

## Comportamiento de los precios

### Disminuyó la oferta de frutas



Fuente: DANE.

El Departamento Administrativo Nacional de Estadística (DANE), por medio del Sistema de Información de Precios y Abastecimiento del Sector Agropecuario (Sipasa) comunicó que durante la semana del 28 enero al 3 de febrero del 2017 subieron las cotizaciones de las hortalizas y las frutas, mientras que se redujeron las de los tubérculos.

En el grupo de las hortalizas se incrementaron los precios de la cebolla cabezona blanca, la espinaca, la acelga, la lechuga Batavia, la arveja verde, la cebolla junca y el rábano rojo. En el caso de la cebolla cabezona blanca, se registró una disminución en la oferta procedente de Santander, Nariño y la Sabana de Bogotá.

También subieron los precios mayoristas de las frutas por las alzas de la papaya Maradol, el maracuyá, la mora de Castilla, la guayaba pera, el mango Tommy, las mandarinas común y oneco, la granadilla, el tomate de árbol, el banano criollo y la naranja común. Están terminando las cosechas de papaya Maradol en Meta,

Santander y el Valle del Cauca, lo que generó el alza de la cotización.

En contraste, descendieron los precios los tubérculos, principalmente de las papas suprema, nevada, parda pastusa y capira y el plátano hartón verde. En el caso de la papa suprema, la reducción estuvo motivada por el aumento en la recolección en Norte de Santander, Boyacá y Nariño.

## Informe de contexto

### ¿Quién pidió pollo?

El pollo es un alimento que cuenta con un buen nivel de consumo y esta tendencia no es una situación que se dio de la noche a la mañana ni que haya pasado desapercibida por los productores, sino, por el contrario, se viene estructurando desde hace varios años por Fenavi por medio de estrategias para incentivar el consumo de este tipo de alimento y generar cambios en los hábitos alimenticios. De hecho, hoy en día el nivel de consumo es más amplio que el de la carne de res y según Fenavi este aumentó en los últimos años.

Una de las razones de este incremento es porque el pollo se considera muy saludable y esto se debe al bajo volumen de grasas que aporta. Dada esta situación, se encuentra que hay una necesidad por parte de los comensales, por una comida más saludable, lo que ha hecho que vean en este alimento una opción bastante saludable y que aporta todos los nutrientes necesarios.

Además, este es un alimento muy versátil pues se presta para la preparación de un sinnúmero de platos y recetas, ya sea a la plancha, en sopas, guisos y hasta ensaladas, razón por la cual tiene una demanda constante. Esto hace que el pollo sea una de las fuentes de proteína más económicas y es por esta razón que hoy en día tiene una demanda mucho más amplia: 15 años atrás el consumo era la mitad, es decir unos 14.8 kilogramos al año por persona<sup>1</sup>.

No obstante, debido a sus bajos precios y a que hoy en día éste se considera casi que esencial dentro de las

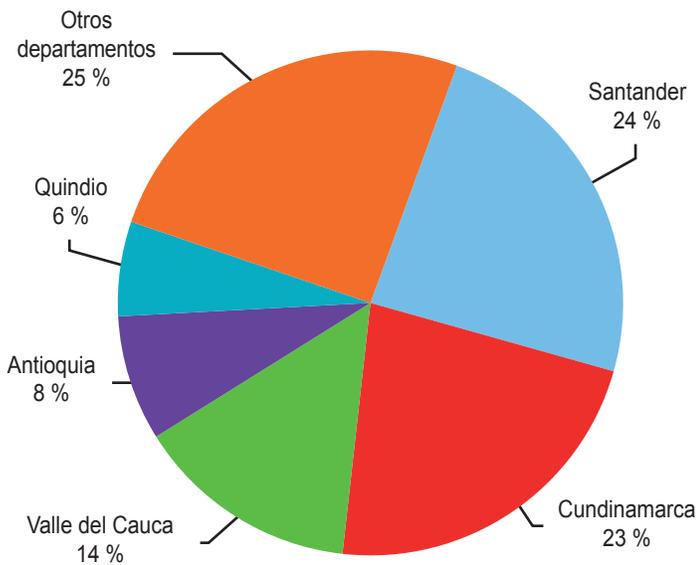
<sup>1</sup> [http://www.fenavi.org/index.php?option=com\\_content&view=article&id=2160&Itemid=556](http://www.fenavi.org/index.php?option=com_content&view=article&id=2160&Itemid=556)

## CONTENIDO

	pág.		pág.
Comportamiento de los precios	1	Verduras y hortalizas	5
Informe de contexto	1	Frutas frescas	13
Indicador de abastecimiento	3	Tubérculos, raíces y plátanos	23
Lo que más sube, lo que más baja	4	Granos, carnes y procesados	27



**Gráfico 1. Departamentos productores de pollo en canal. 2012-2017 (enero-enero)**



Fuente: Fenavi, Cálculos: SIPSA

compras, es de resaltar que un aumento en sus precios afecta el bolsillo de los consumidores, ya que no hay otra carne de menor valor, aunque tiene un producto sustituto de menor precio como es el huevo, y que también se caracteriza por ser una buena fuente de proteína.

Otro factor importante es el menor precio, pues algunos años atrás el pollo era considerado como un bien o alimento de lujo, el cual solo se compraba en ocasiones especiales o para el fin de semana. Sin embargo, debido a la mayor demanda, este sector productivo se ha expandido y en la última década el número de encajetamientos de pollitas ha aumentado más de 50%, situación que trajo consigo un incremento en la oferta<sup>2</sup>.

En Colombia la producción de pollo se concentra en los departamentos de Santander, Cundinamarca, Valle del Cauca, principalmente, seguidos de Antioquia, Quindío, y estos cinco departamentos agrupan más del 70% de la totalidad de la producción en el país.

El departamento de Santander es el mayor productor de pollo en canal y registró más de 300 mil toneladas, en promedio, en los últimos cinco años. No obstante, este es un resultado que viene mostrando un alza, pues para el año 2012 dicho departamento reportó una producción de 273 mil toneladas, sin embargo el año pasado esta cifra superó las 350 mil toneladas.

Esta cantidad hizo que ese solo departamento concentrara un 24% del total de la producción, que para el año pasado estuvo alrededor del 1.478.000 de toneladas. De igual manera, en el año 2016 se destacó la producción de Cundinamarca y Valle del Cauca, la cual fue, respectivamente, 304.000 y 236.000 toneladas, siendo esto un 21% y un 16% de la producción total del país.

Los precios más altos los reporta la pechuga, seguida por las piernas, la pierna pernil sin rabadilla y los muslos sin rabadilla. Para el 2016, por ejemplo, los precios de la pechuga reportaron una tendencia a la baja en los primeros seis meses y esto obedeció a la buena oferta con la que se contó en los diferentes mercados mayoristas. En la gráfica se observa que en el caso de Bogotá y Cali hubo un leve repunte en el precio en los meses de abril y mayo, pero esto se explicó, según los comerciantes, por la celebración de la Semana Santa, periodo en el cual aumenta la demanda por carnes blancas.

Ya después de junio se registró un incremento en las cotizaciones, no solo de la pechuga, sino de muchos alimentos en general, pues el paro de transportadores que se presentó hacia el mes de julio afectó el abastecimiento a los diferentes mercados del país. Asimismo, esta situación tuvo otro efecto adverso para la producción de pollo y el sector en general, pues la paralización de envíos de insumos desde los puertos dificultó el envío de la materia prima para la elaboración de alimentos concentrados.

En Bogotá, el alza se presentó en los meses de julio y agosto, y ya después en septiembre el precio volvió a registrar una tendencia a la baja. Según las fuentes encuestadas, para ese mes hubo un descenso en el nivel de demanda, mientras que el ingreso de producto desde las granjas avícolas ubicadas en Fusagasugá (Cundinamarca) se mantuvo y esto motivó la reducción en el precio. En esta ciudad las cotizaciones siguieron bajando hasta noviembre y en diciembre volvieron a subir por cuenta del incremento en el volumen de demanda que se presenta en esa época.

En cambio, en Bucaramanga la tendencia al alza se mantuvo hasta el mes de diciembre y solo volvió a caer para el primer mes del 2017. Una situación similar se registró en Cali, donde el precio subió desde julio hasta noviembre; ante esta situación los comerciantes indicaron que la razón fue el mayor precio de los insumos de producción. Para diciembre se registró una leve reducción que

<sup>2</sup> Cabe resaltar que los precios han venido mostrando una tendencia ascendente en los últimos años, la cual obedece en parte a la devaluación que ha sufrido la moneda colombiana frente al dólar, lo que ha hecho que insumos para la elaboración de alimentos concentrados, como el maíz, sean más costosos.

**Gráfico 2. Comportamiento de los precios de la pechuga de pollo en Bogotá, Bucaramanga y Cali 2012-2017 (enero-enero)**



Fuente: DANE-SIPSA, Cálculos: SIPSA

estuvo relacionada con la buena oferta que entró desde el municipio de Guacarí (Valle del Cauca), lo que hizo que el precio por kilo pasara de \$8.547 en noviembre, a \$8.300 en diciembre y a \$8.160 en enero de este año.

En conclusión, la producción de pollo está concentrada en los departamentos de Santander, Cundinamarca y Antioquia, los cuales abastecen la gran mayoría de mercados del país, y aunque estos mantienen una oferta a lo largo de todo el año, hay periodos específicos en los que los precios suben o bajan.

Asimismo, es necesario recordar que esta industria depende de los precios de unos insumos específicos, los cuales en su mayoría son importados y están directamente relacionados con el precio del dólar, por lo que la tendencia alcista que ha tenido dicha moneda ha generado unos incrementos en los costos de producción de este sector y estos se han transferido a los precios en los mercados.

## Indicador de abastecimiento de alimentos

### Mayor acopio de alimentos procesados

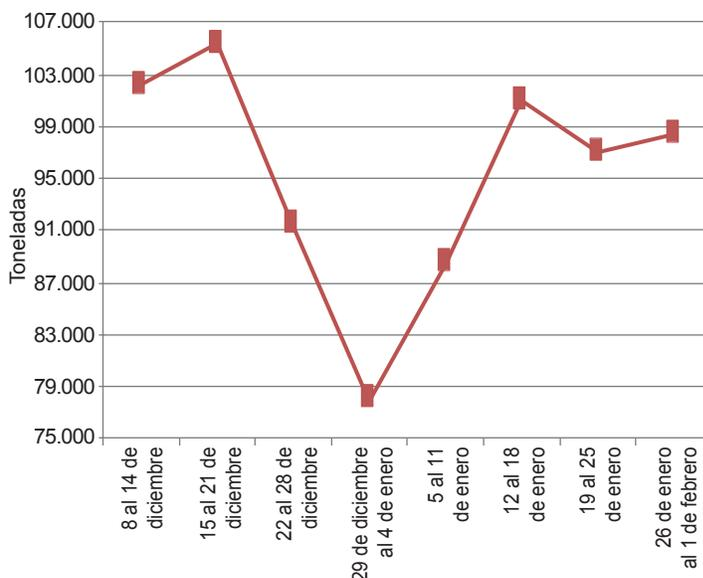
El abastecimiento en los mercados mayoristas de Mercar, Barranquillita, Granabastos, Corabastos, Plaza Las Flores, Centroabastos, Cavasa, Santa Helena, Cenabastos, La Nueva Sexta, Centro de Acopio de Ipiales Somos Todos, Central Mayorista de Antioquia, Plaza Minorista José María Villa, Surabastos, Mercasa, Complejo de Servicios del Sur y la Central de Abastos de Villavicencio, para las semanas del 19 al 25 de enero de 2017 y del 26 de enero al 1 de febrero 2017, registró un incremento del 1,26 %.

Es así como en la categoría de las verduras y hortalizas aumentó su oferta en 3,53 %; seguido de las frutas que reportaron un aumento del 1,88 % y la categoría de otros grupos entre los que se encuentran las carnes, los procesados, los granos, los cereales, los lácteos, los huevos y los pescados, incrementó sus inventarios en un 0,16 %; los tubérculos, raíces y plátanos descendieron un 0,44 %.

Los mercados mayoristas que reportaron los incrementos más importantes en el abastecimiento de alimentos fueron: Surabastos, en Neiva, el cual reportó un aumento del 7,25 %, debido a la mayor oferta de alimentos procesados que crecieron en un 31,60 % por productos como el arroz y el azúcar; en los mercados de Barranquilla, Barranquillita y Granabastos, el acopio aumento

en un 6,80 %, por el grupo de alimentos procesados que mejoró sus inventarios en un 18,49 % ya que aumentó el ingreso de maíz blanco y el arroz; en Mercasa, en la ciudad de Pereira, el acopio subió un 6,32 %, ante la

**Gráfico 3. Volumen de los alimentos que fueron registrados en los mercados Mercar, Barranquillita, Granabastos, Corabastos, Las Flores, Centroabastos, Cavasa, Santa Helena, Cenabastos, La Nueva Sexta, Centro de Acopio, CMA, Plaza Minorista José María Villa, Surabastos, Mercasa, Complejo de Servicios del Sur y la Central de Abastos de Villavicencio. 2016-2017 (8 de diciembre al 1 de febrero)**



Fuente: DANE, Sipsa.



oferta de procesados que se incrementó en un 22,69 % en productos como el arroz y el maíz amarillo. En las centrales de abastos de Corabastos y Las Flores, el abastecimiento creció un 6,12 %, por los procesados que registraron un alza del 10,34 % como resultado de un mayor ingreso de azúcar y carne de pollo; en la ciudad de Cali en Cavasa y Santa Helena, el acopio se incrementó en un 1,94 %, por el grupo de los procesados que registraron un ascenso del 15,00 %, especialmente por alimentos como la lentejas y las pastas alimenticias; en el Complejo de Servicios del Sur, en Tunja, se observó un aumento de 0,11 % por el ingreso tubérculos, raíces y plátanos que se incrementó en 15,87 %, donde el plátano hartón verde fue el alimento que más incidió en este comportamiento.

Por el contrario en la Central de Abastos de Villavicencio, el acopio descendió en un 6,52 % donde el grupo de la frutas fue el principal responsable de este comportamiento, con una caída del 14,97 % por cítricos como la naranja Valencia y el limón común.

Así, la participación para la semana comprendida del 26 de enero y el 1 de febrero de 2017, en el acumulado de los mercados, fue de la siguiente manera: los tubérculos, raíces y plátanos con el 30,13 %, seguidos por las verduras y hortalizas con el 26,17 %, las frutas frescas con un 24,69 % y otros grupos (carnes, procesados, granos, cereales, lácteos, huevos y pescados) con un 19,01 %.

### Lo que más sube, lo que más baja

Ciudades	Lo que más sube	Lo que más baja
Barranquilla	Pepino cohombro, remolacha, pimentón, ají topito dulce, maracuyá valluno y santandereano, limón común Ciénaga, mora de Castilla, patilla, ñame espino, plátano hartón verde, papa única, galletas saladas, fécula de maíz.	Tomates chonto y Riogrande bumangués, brócoli, berenjena, chόcolo mazorca, lechuga Batavia, cebolla junca Aquitania, zanahoria bogotana, papa criolla sucia, frijol Zaragoza.
Bogotá, D. C.	Arveja verde en vaina, acelga, pepino de rellenar, espinaca, ahuyamín, cebolla cabezona blanca, rábano rojo, remolacha, coles, lechuga Batavia, mandarina Arrayana, mango Tommy, limón Tahití, patilla baby, papaya Maradol, gulupa, Tangelo, papas parda pastusa y R-12 negra, frijol nima calima, toyo blanco filete congelado, alas de pollo sin costillar, panela cuadrada morena.	Habichuela, cebolla puerro, ajo, lechuga crespas verde, zanahoria, pepino cohombro, tomates chonto y larga vida, repollo morado, cebolla junca Aquitania, ciruela importada, uvas red globe nacional, verde e importada, pera importada, fresa, papas rubí y única, huevos rojos A, B y extra, frijol bolón, cazuela de mariscos, queso doble crema.
Bucaramanga	Espinaca, arveja verde en vaina, chόcolo mazorca, cebolla cabezona blanca, tomate riñón, limón común, papayas redonda y Maradol, ciruela roja, mandarina común, mora de Castilla, granadilla, naranjas Valencia y Tangelo, maracuyá, pechuga y rabadillas de pollo.	Habichuela, pepino cohombro, cebolla junca, pimentón, tomate Riogrande, remolacha, frijol verde en vaina, pitahaya, melón Cantalup, durazno importado, fresa, uvas Isabela e importada, breva, arracacha amarilla, plátano hartón verde, papas única, parda pastusa y criolla limpia.
Cali	Arveja verde en vaina pastusa, remolacha bogotana, zanahoria bogotana, cebolla junca Aquitania, lechuga Batavia, tomate chonto regional, chόcolo mazorca, apio, mandarina Oneco, guayaba pera, maracuyá, uva red globe nacional, lulo, mora de Castilla, costilla de res y de cerdo, arveja verde seca importada.	Habichuela, cebolla cabezona blanca, pepino cohombro, ajo importado, zanahoria, repollo blanco, limón común valluno, piñas gold y manzana, mangos Tommy y común, mandarina Arrayana, granadilla, papas criolla limpia, única y capira, plátano hartón verde, huevos rojos A y AA, pierna pernil con rabadilla, frijol calima.
Cartagena	Ají topito dulce, rábano rojo, maracuyá valluno, guayaba pera, papaya Maradol, frijol cabeza negra importado, salsa de tomate, mostaza y mayonesa doy pack, galletas saladas, maíz blanco trillado, aceite girasol.	Habichuela, cebolla cabezona roja ocañera, cebolla junca Aquitania y Berlín, tomate Riogrande ocañero y bumangués, remolacha, repollo blanco, guayaba común, mango Tommy, uva red globe nacional, limón común, carne de res falda y sobrebarriga.
Cúcuta	Frijoles verdes en vaina y bolo, zanahoria, remolacha regional, cebollas cabezonas blanca y roja, ajo, naranja común, papaya Maradol, mango Tommy, uchuva, fresa, uva verde, maracuyá, mandarina común, aguacate papellillo, plátano hartón verde y maduro, carne de cerdo espinazo, pechuga de pollo, bagre rayado entero fresco.	Habichuela, tomate chonto, pepino cohombro, cebolla puerro, brócoli, coliflor, apio, arveja verde en vaina, pimentón, chόcolo mazorca, lechuga Batavia, tomate de árbol, melón Cantalup, limones común y Tahití, ciruela roja, pera importada, papas parda pastusa y suprema, carne de res murillo, carne de cerdo lomo con hueso, aceite vegetal mezcla.
Medellín	Brócoli, coliflor, rábano rojo, cebolla junca, arveja verde en vaina, repollo morado, cebolla cabezona blanca nacional e importada, cebolla puerro, ají topito dulce, zanahoria larga vida, granadilla, guayaba pera, mango Tommy, maracuyá valluno y antioqueño, aguacate papellillo, guanábana, papaya Maradol, arracacha blanca, carne de res sobrebarriga, carne de cerdo brazo sin hueso.	Pimentón, chόcolo mazorca, pepino cohombro, habichuela, repollo blanco, lechuga crespas verde, tomate chonto regional, larga vida y riñón, frijol verde cargamanto, uva red globe nacional, fresa, melón Cantalup, limón Tahití, uva verde, lulo, ciruela importada, mora de Castilla, plátanos comino y hartón verde, papa nevada, huevos blancos y rojos, maíz blanco trillado, carne de cerdo costilla.
Pereira	Arveja verde en vaina, lechuga Batavia, cebolla cabezona blanca, frijol verde en vaina, repollo blanco, mandarina Oneco, naranjas Valencia y Sweet, papaya Maradol, mango Tommy, guayaba pera, guanábana, kiwi, papa R-12 roja y rubí.	Habichuela, apio, tomate riñón valluno, pepino cohombro, zanahoria bogotana, pimentón, guayaba agria, granadilla, uvas red globe nacional y roja, lulo, curuba, mango común, pera importada, papa nevada, arracacha blanca, maíz amarillo trillado, queso costeño.

## Verduras y hortalizas

### Subieron los precios de la cebolla cabezona



Fuente: DANE.

A lo largo de la presente semana se registró un incremento en los precios mayoristas de la cebolla cabezona blanca en veintiséis de los treinta y dos mercados mayoristas donde se comercializó. De acuerdo con los comerciantes, el alza obedeció al menor volumen de carga procedente de Sogamoso, Cucaita, Jericó, Sutamarchán, Pesca, Duitama y Tunja (Boyacá), donde se reportaron recesos entre cortes de cosecha. En Cúcuta y Bogotá D.C., por ejemplo, el kilo se vendió a \$1.276 y a \$1.621, un 13,98 % más que la semana pasada.

De igual manera, subieron las cotizaciones de la espinaca, la acelga, la lechuga Batavia, la arveja verde en vaina, la cebolla junca y el rábano rojo. En el caso de la espinaca, sus precios aumentaron en quince de los veintidós mercados donde se cotizó. Esta situación se dio como resultado de un descenso en el volumen de oferta de producto de primera calidad desde la Sabana de Bogotá. En Tunja y Bucaramanga, por ejemplo, el alza fue superior al 25,00 % y el kilo se negoció a \$2.411 y a \$5.194, respectivamente.

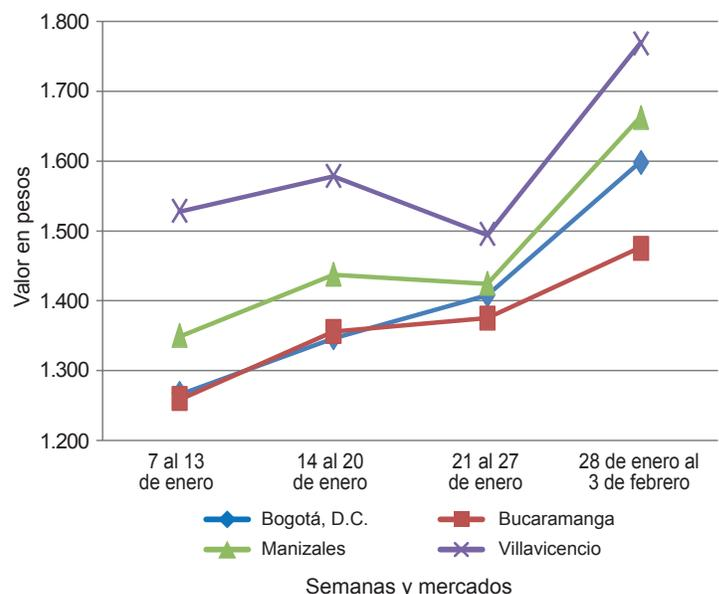
Igualmente, el precio de la lechuga Batavia subió como resultado del menor ingreso desde los municipios de Soacha, Mosquera, Sopó, Madrid, Facatativá (Cundinamarca), así como de Mutiscua (Norte de Santander) e Ipiales (Nariño). Lo anterior conllevó a un incremento de sus precios mayoristas en veinticinco de los treinta y nueve mercados donde se transó. Una situación similar se presentó para la arveja verde en vaina, ya que se redujo el ingreso desde Subachoque, El Rosal, Pasca, Facatati-

vá, Mosquera (Cundinamarca), Ipiales (Nariño), Sonsón, Marinilla y El Santuario (Antioquia); situación que motivó el incremento de sus cotizaciones en veintitrés de los treinta y nueve mercados donde se comercializó.

Por otro lado, para esta semana disminuyeron las cotizaciones de la habichuela, el ajo nacional e importado, el pepino cohombro, el tomate chonto, el apio y el repollo blanco. En el caso del ajo importado, el descenso se registró en diecisiete de los veintiséis mercados donde se comercializó, situación que se debió al buen volumen de oferta recibido desde China, a lo que se sumó un ajuste en el precio por menor tasa de cambio. En Cali, por ejemplo, el kilo se negoció a \$8.567, lo que indicó una reducción del 8,37 % respecto a la semana anterior.

Asimismo, los precios de la habichuela descendieron en treinta y seis de los cuarenta y cuatro mercados donde se cotizó. De acuerdo con los comerciantes, esta situación se debió a las mayores recolecciones en Calima, Pradera, Restrepo, El Cerrito, Palmira, Bolívar, El Dovio (Valle del Cauca), sumado al buen nivel de carga que llegó desde Girón, Lebrija, Páramo, Curití (Santander), Ábrego, Ocaña (Norte de Santander), El Carmen de Viboral, El Santuario, Marinilla (Antioquia), Fusagasugá (Cundinamarca) y Algeciras (Huila). En Pasto y Medellín, por ejemplo, el precio se redujo un 9,93 %, vendiéndose el kilo a \$3.533 y a \$2.250, respectivamente.

**Gráfico 4. Comportamiento de los precios de la cebolla cabezona blanca 2017 (7 de enero al 3 de febrero)**



Fuente: DANE, Sipsa.



**Cuadro 1. Mercados mayoristas. Precios de venta de verduras y hortalizas  
2017 (28 de enero al 3 de febrero)**

Productos y mercados	Pesos por kilogramo				Tendencia	Productos y mercados	Pesos por kilogramo				Tendencia
	Mínimo	Máximo	Medio				Mínimo	Máximo	Medio		
<b>Acelga</b>						<b>Ajo (continuación)</b>					
Armenia, Mercar	1.267	1.533	1.367	=	Medellín, Central						
Barranquilla, Barranquillita	2.400	2.500	2.442	-	Mayorista de Antioquia	5.000	7.000	6.100	-		
Bogotá, D.C., Corabastos	1.000	1.200	1.133	+++	Pamplona (Norte de Santander)	2.500	3.125	2.938	+		
Bucaramanga, Centroabastos	1.500	1.500	1.500	=	Pasto, El Potrerillo	7.500	9.000	8.000	--		
Chiquinquirá (Boyacá)	1.333	1.667	1.472	++	Pereira, La 41	5.333	6.111	5.667	--		
Duitama (Boyacá)	1.000	1.000	1.000	=	Pereira, Mercasa	5.333	5.556	5.537	-		
Florencia (Caquetá)	1.200	1.500	1.375	+	San Gil (Santander)	3.400	3.600	3.467	+		
Ibagué, Plaza La 21	1.280	1.920	1.520	++	Sogamoso (Boyacá)	3.000	3.200	3.111	-		
Ipiales (Nariño), Ipiales somos todos	1.000	1.500	1.056	+	Tunja, Complejo de Servicios del Sur	4.600	5.000	4.820	-		
Medellín, Central					Villavicencio, CAV	4.500	6.000	5.313	-		
Mayorista de Antioquia	1.000	1.200	1.050	=							
Neiva, Surabastos	1.500	2.000	1.855	+	<b>Ajo importado</b>						
Pamplona (Norte de Santander)	2.000	2.000	2.000	=	Arauca (Arauca)	10.200	10.200	10.200	=		
Pasto, El Potrerillo	2.000	2.500	2.208	++	Armenia, Mercar	9.000	9.200	9.111	-		
Sogamoso (Boyacá)	1.000	1.000	1.000	+	Barranquilla, Barranquillita	8.500	9.000	8.708	-		
Tunja, Complejo de Servicios del Sur					Barranquilla, Granabastos	8.400	8.500	8.450	=		
Ubaté (Cundinamarca)	1.200	1.400	1.267	+	Bogotá, D.C., Corabastos	9.500	10.000	9.639	+		
Villavicencio, CAV	1.000	1.000	1.000	=	Bucaramanga, Centroabastos	8.500	9.500	8.885	-		
Yopal (Casanare)	2.000	2.000	2.000	=	Buenaventura (Valle del Cauca)	9.000	9.200	9.033	-		
					Cali, Cavasa	8.500	8.700	8.583	-		
<b>Ahuyama</b>					Cali, Santa Helena	8.500	8.700	8.567	-		
Arauca (Arauca)	1.000	1.000	1.000	=	Cartagena, Bazurto	8.800	9.000	8.950	=		
Armenia, Mercar	600	700	675	+	Cartago (Valle del Cauca)	9.000	10.000	9.567	-		
Barranquilla, Barranquillita	686	743	717	+	Cúcuta, Cenabastos	9.500	9.500	9.500	=		
Barranquilla, Granabastos	786	857	804	=	Ibagué, Plaza La 21	9.500	11.000	10.104	+		
Bogotá, D.C., Corabastos	850	900	882	-	Ipiales (Nariño), Ipiales somos todos	9.000	9.000	9.000	-		
Bucaramanga, Centroabastos	500	550	523	-	Manizales (Caldas)	10.000	11.000	10.375	-		
Buenaventura (Valle del Cauca)	600	700	633	-	Medellín, Central						
Cali, Cavasa	600	650	608	+	Mayorista de Antioquia	8.500	9.000	8.750	=		
Cali, Santa Helena	600	600	600	=	Montería (Córdoba)	8.200	8.800	8.467	+		
Cartagena, Bazurto	786	786	786	=	Neiva, Surabastos	9.000	10.000	9.469	-		
Cartago (Valle del Cauca)	700	800	713	+	Palmira (Valle del Cauca)	9.000	9.000	9.000	-		
Cúcuta, Cenabastos	600	700	663	+	Pasto, El Potrerillo	9.200	9.500	9.450	-		
Duitama (Boyacá)	448	480	464	-	Pereira, La 41	9.500	10.000	9.917	-		
Ibagué, Plaza La 21	600	800	700	-	Pereira, Mercasa	9.000	9.500	9.275	-		
Manizales (Caldas)	800	1.000	875	-	Popayán (Cauca)	9.200	9.400	9.300	-		
Medellín, Central					Sincelejo (Sucre)	8.200	8.400	8.242	-		
Mayorista de Antioquia	500	600	550	=	Tuluá (Valle del Cauca)	9.000	9.500	9.233	-		
Montería (Córdoba)	400	540	472	+	Valledupar, Mercabastos	8.800	9.000	8.867	+		
Palmira (Valle del Cauca)	550	600	575	+							
Pamplona (Norte de Santander)	800	1.000	867	++	<b>Apio</b>						
Pereira, La 41	700	800	733	-	Arauca (Arauca)	1.667	1.833	1.750	+		
Pereira, Mercasa	700	700	700	=	Armenia, Mercar	650	750	683	=		
Popayán (Cauca)	600	640	607	+	Barranquilla, Barranquillita	1.300	1.400	1.350	-		
Rionegro (Antioquia)	800	900	822	+	Barranquilla, Granabastos	1.300	1.500	1.375	-		
San Gil (Santander)	600	700	667	+	Bogotá, D.C., Corabastos	300	500	344	--		
Sincelejo (Sucre)	560	600	591	-	Bucaramanga, Centroabastos	1.000	1.000	1.000	=		
Socorro (Santander)	600	700	633	=	Cali, Cavasa	647	706	684	+		
Sogamoso (Boyacá)	500	600	589	+	Cali, Santa Helena	706	706	706	+		
Tuluá (Valle del Cauca)	600	600	600	=	Cartagena, Bazurto	1.000	1.000	1.000	=		
Tunja, Complejo de Servicios del Sur	406	469	459	-	Cartago (Valle del Cauca)	960	1.040	1.027	-		
Valledupar, Mercabastos	400	500	473	-	Chiquinquirá (Boyacá)	1.000	1.200	1.142	+		
Valledupar, Mercado Nuevo	500	600	583	-	Cúcuta, Cenabastos	800	1.000	888	-		
Yopal (Casanare)	900	1.000	950	+++	Duitama (Boyacá)	500	600	550	-		
					Ibagué, Plaza La 21	800	1.200	973	+		
<b>Ahuyamin (Sakata)</b>					Ipiales (Nariño), Ipiales somos todos	1.500	2.000	1.792	++		
Bogotá, D.C., Corabastos	800	1.100	972	+++	Manizales (Caldas)	960	1.280	1.120	+		
Duitama (Boyacá)	600	660	630	-	Marinilla (Antioquia)	400	500	443	---		
Florencia (Caquetá)	880	1.040	960	-	Medellín, Central						
Neiva, Surabastos	960	1.200	1.020	+	Mayorista de Antioquia	500	800	598	=		
Pamplona (Norte de Santander)	1.000	1.200	1.067	+	Medellín, Plaza						
San Gil (Santander)	700	800	733	+	Minorista "José María Villa"	500	800	635	--		
Sogamoso (Boyacá)	462	508	485	=	Montería (Córdoba)	800	1.000	917	+		
Tunja, Complejo de Servicios del Sur	720	800	784	-	Neiva, Surabastos	1.200	1.500	1.272	+		
Villavicencio, CAV	900	1.300	1.092	++	Palmira (Valle del Cauca)	1.167	1.250	1.222	-		
Yopal (Casanare)	1.000	1.000	1.000	-	Pamplona (Norte de Santander)	1.250	1.333	1.292	+		
					Pereira, La 41	1.000	1.500	1.222	-		
<b>AjÍ topito dulce</b>					Pereira, Mercasa	1.000	1.333	1.153	--		
Barranquilla, Barranquillita	2.000	2.375	2.233	+	Rionegro (Antioquia)	700	900	810	-		
Cartagena, Bazurto	2.500	5.667	3.861	+++	Santa Marta (Magdalena)	800	1.000	940	-		
Medellín, Central					Sincelejo (Sucre)	800	900	825	---		
Mayorista de Antioquia	4.000	5.000	4.542	+	Sogamoso (Boyacá)	500	600	544	-		
Montería (Córdoba)	3.500	3.750	3.667	+++	Tuluá (Valle del Cauca)	1.000	1.083	1.042	=		
Sincelejo (Sucre)	2.500	4.000	3.125	+++	Tunja, Complejo de Servicios del Sur	500	600	520	-		
					Valledupar, Mercabastos	1.000	1.333	1.189	-		
<b>Ajo</b>					Villavicencio, CAV	1.000	1.200	1.028	-		
Bogotá, D.C., Corabastos	7.000	10.000	8.067	--							
Chiquinquirá (Boyacá)	6.800	7.000	6.867	-	<b>Arveja verde en vaina</b>						
Cúcuta, Cenabastos	2.000	2.800	2.396	+	Arauca (Arauca)	5.022	5.111	5.067	-		
Duitama (Boyacá)	3.200	3.400	3.300	-	Armenia, Mercar	2.400	3.200	2.753	++		
Ibagué, Plaza La 21	3.889	4.111	4.000	-	Barranquilla, Barranquillita	6.000	6.500	6.125	-		
Ipiales (Nariño), Ipiales somos todos	6.500	7.000	6.611	+++	Barranquilla, Granabastos	5.000	5.500	5.125	=		
Manizales (Caldas)	6.250	7.500	6.797	-	Bogotá, D.C., Corabastos	4.200	4.600	4.322	+++		
					Bucaramanga, Centroabastos	3.600	4.400	4.056	++		

**Cuadro 1. Mercados mayoristas. Precios de venta de verduras y hortalizas (continuación)**  
**2017 (28 de enero al 3 de febrero)**

Productos y mercados	Pesos por kilogramo				Tendencia	Productos y mercados	Pesos por kilogramo				Tendencia
	Mínimo	Máximo	Medio	Precios			Mínimo	Máximo	Medio	Precios	
<b>Arveja verde en vaina (continuación)</b>						<b>Calabacín (continuación)</b>					
Cartago (Valle del Cauca)	3.600	4.400	4.000		++	Medellín, Central					
Chiquinquirá (Boyacá)	2.600	3.000	2.833		+	Mayorista de Antioquia	2.500	3.500	2.900		+++
Cúcuta, Cenabastos	4.000	4.500	4.054		-	Tunja, Complejo de Servicios del Sur	1.000	1.100	1.025		+++
Duitama (Boyacá)	3.200	3.200	3.200		+++	Ubaté (Cundinamarca)	3.000	3.000	3.000		=
El Carmen de Viboral (Antioquia)	3.200	3.600	3.425		++	<b>Calabaza</b>					
El Santuario (Antioquia)	2.900	4.400	3.617		-	Bogotá, D.C., Corabastos	560	600	580		-
Ibagué, Plaza La 21	2.200	3.200	2.617		+++	Cúcuta, Cenabastos	333	444	387		-
Ipiales (Nariño), Ipiales somos todos	3.000	4.000	3.667		+++	Medellín, Central					
La Ceja (Antioquia)	3.000	3.800	3.358		+	Mayorista de Antioquia	500	600	550		=
Manizales (Caldas)	2.500	4.500	3.396		+	Montería (Córdoba)	280	300	288		-
Maninilla (Antioquia)	3.300	3.800	3.508		--	<b>Cebolla cabeza blanca</b>					
Medellín, Central						Arauca (Arauca)	1.240	1.260	1.253		+
Mayorista de Antioquia	3.400	4.800	3.966		++	Armenia, Mercar	1.100	1.200	1.143		+
Medellín, Plaza						Barranquilla, Barranquillita	1.340	1.560	1.430		+
Minorista "José María Villa"	3.200	5.500	4.110		++	Barranquilla, Granabastos	1.300	1.700	1.473		-
Neiva, Surabastos	3.040	4.400	3.813		+++	Bogotá, D.C., Corabastos	1.400	1.800	1.621		++
Palmira (Valle del Cauca)	2.840	3.400	3.107		-	Bucaramanga, Centroabastos	1.300	1.600	1.496		+
Pamplona (Norte de Santander)	3.000	4.167	3.692		+	Cartagena, Bazurto	1.360	1.600	1.443		+
Pereira, La 41	2.800	3.600	3.133		+	Cartago (Valle del Cauca)	1.360	1.400	1.380		++
Pereira, Mercasa	3.200	4.400	3.773		+++	Chiquinquirá (Boyacá)	1.200	1.600	1.400		+
Rionegro (Antioquia)	3.600	3.900	3.720		-	Cúcuta, Cenabastos	1.000	1.500	1.276		++
San Gil (Santander)	2.400	3.600	3.084		-	Duitama (Boyacá)	1.300	1.400	1.350		+
San Vicente (Antioquia)	3.400	3.600	3.500		-	Florencia (Caquetá)	1.400	1.500	1.435		+++
Socorro (Santander)	2.240	3.360	2.853		-	Ibagué, Plaza La 21	1.100	1.600	1.324		++
Sogamoso (Boyacá)	3.300	4.000	3.567		+++	La Ceja (Antioquia)	1.800	2.000	1.900		+
Sonson (Antioquia)	3.000	3.350	3.171		-	Manizales (Caldas)	1.400	2.000	1.663		++
Tuluá (Valle del Cauca)	3.200	3.600	3.467		++	Medellín, Central					
Tunja, Complejo de Servicios del Sur	3.200	4.000	3.680		+++	Mayorista de Antioquia	1.300	1.600	1.447		+
Ubaté (Cundinamarca)	3.000	3.200	3.100		+++	Medellín, Plaza					
Villavicencio, CAV	3.600	4.400	4.192		++	Minorista "José María Villa"	1.200	1.800	1.525		+
Yopal (Casanare)	3.750	3.958	3.854		+	Montería (Córdoba)	1.500	1.700	1.638		+
<b>Arveja verde en vaina pastusa</b>						Pamplona (Norte de Santander)	1.000	1.300	1.154		-
Bogotá, D.C., Corabastos	4.000	4.400	4.233		+++	Pereira, La 41	1.000	1.500	1.243		+
Buenaventura (Valle del Cauca)	3.200	4.000	3.600		+	Pereira, Mercasa	1.000	1.300	1.202		+
Cali, Cavasa	3.000	4.600	3.767		+++	Rionegro (Antioquia)	1.250	1.563	1.399		--
Cali, Santa Helena	2.800	3.800	3.233		+++	San Gil (Santander)	1.200	1.300	1.231		-
Manizales (Caldas)	2.500	3.000	2.667		--	Santa Marta (Magdalena)	1.200	1.900	1.540		+
Medellín, Central						Sincelejo (Sucre)	1.400	1.600	1.496		-
Mayorista de Antioquia	3.000	4.400	3.567		+++	Socorro (Santander)	1.200	1.240	1.213		=
Pasto, El Potrerillo	2.300	3.600	2.960		+++	Sogamoso (Boyacá)	1.300	1.500	1.400		++
Popayán (Cauca)	3.000	3.200	3.088		-	Tunja, Complejo de Servicios del Sur	1.400	1.600	1.500		+++
<b>Berenjena</b>						Ubaté (Cundinamarca)	1.600	1.600	1.600		++
Armenia, Mercar	1.800	2.000	1.900		+	Valledupar, Mercabastos	1.200	1.800	1.542		++
Barranquilla, Barranquillita	550	600	569		-	Villavicencio, CAV	1.500	2.000	1.846		+++
Bogotá, D.C., Corabastos	1.300	1.500	1.456		+	Yopal (Casanare)	1.458	1.563	1.510		+
Cartagena, Bazurto	1.250	1.375	1.292		+	<b>Cebolla cabeza blanca bogotana</b>					
Manizales (Caldas)	2.000	2.000	2.000		=	Buenaventura (Valle del Cauca)	1.250	1.417	1.323		+
Medellín, Central						Cali, Cavasa	1.146	1.458	1.278		++
Mayorista de Antioquia	1.000	1.200	1.138		-	Cali, Santa Helena	1.083	1.250	1.146		-
Montería (Córdoba)	825	900	863		-	Neiva, Surabastos	1.100	1.600	1.343		++
Sincelejo (Sucre)	750	750	750		=	Palmira (Valle del Cauca)	1.000	1.146	1.090		--
<b>Brócoli</b>						Tuluá (Valle del Cauca)	1.250	1.292	1.264		-
Armenia, Mercar	1.600	2.800	2.067		-	<b>Cebolla cabeza blanca importada</b>					
Barranquilla, Barranquillita	5.400	5.800	5.558		--	Cali, Cavasa	1.304	1.739	1.530		+
Barranquilla, Granabastos	4.500	5.000	4.625		=	Ipiales (Nariño), Ipiales somos todos	1.261	1.522	1.408		+
Bogotá, D.C., Corabastos	3.500	5.000	4.000		+	Medellín, Central					
Bucaramanga, Centroabastos	4.000	5.000	4.854		-	Mayorista de Antioquia	1.522	1.848	1.685		+
Cali, Cavasa	1.300	1.400	1.367		+	<b>Cebolla cabeza blanca pastusa</b>					
Cali, Santa Helena	1.300	1.400	1.383		=	Buenaventura (Valle del Cauca)	1.042	1.417	1.208		++
Cartagena, Bazurto	4.200	4.500	4.400		=	Cali, Cavasa	938	938	938		--
Chiquinquirá (Boyacá)	1.500	2.000	1.871		+	Cali, Santa Helena	833	1.042	920		--
Cúcuta, Cenabastos	4.000	5.000	4.281		--	Pasto, El Potrerillo	521	833	668		-
Duitama (Boyacá)	1.500	1.500	1.500		+	Popayán (Cauca)	938	1.000	969		--
Ibagué, Plaza La 21	2.500	3.000	2.750		+	<b>Cebolla cabeza roja</b>					
Ipiales (Nariño), Ipiales somos todos	1.000	1.250	1.146		+++	Bogotá, D.C., Corabastos	1.600	2.000	1.817		+
Manizales (Caldas)	4.000	4.667	4.444		=	Cúcuta, Cenabastos	1.354	2.083	1.675		+
Maninilla (Antioquia)	2.400	2.500	2.467		n.d.	Florencia (Caquetá)	1.760	1.880	1.820		+
Medellín, Central						Neiva, Surabastos	1.889	2.222	1.975		-
Mayorista de Antioquia	3.000	4.000	3.688		+++	San Gil (Santander)	2.000	2.100	2.033		+
Neiva, Surabastos	4.000	7.200	5.663		++	<b>Cebolla cabeza roja importada</b>					
Palmira (Valle del Cauca)	1.000	1.083	1.056		+	Arauca (Arauca)	1.700	1.770	1.730		+
Pamplona (Norte de Santander)	3.000	3.500	3.250		++	Bogotá, D.C., Corabastos	1.875	2.292	2.078		+
Pasto, El Potrerillo	1.500	2.000	1.833		=	Bucaramanga, Centroabastos	1.667	1.875	1.771		+
Sogamoso (Boyacá)	1.400	1.600	1.511		-	Cali, Cavasa	1.778	1.889	1.797		-
Tunja, Complejo de Servicios del Sur	1.600	1.800	1.720		-	<b>Calabacín</b>					
Villavicencio, CAV	2.667	4.000	3.148		--	Bogotá, D.C., Corabastos	600	700	680		-
<b>Calabacín</b>						Duitama (Boyacá)	350	400	375		=


**Cuadro 1. Mercados mayoristas. Precios de venta de verduras y hortalizas (continuación)**  
**2017 (28 de enero al 3 de febrero)**

Productos y mercados	Pesos por kilogramo				Tendencia	Productos y mercados	Pesos por kilogramo				Tendencia			
	Mínimo	Máximo	Medio				Mínimo	Máximo	Medio					
<b>Cebolla cabezona roja importada (continuación)</b>														
Ipiales (Nariño), Ipiales somos todos Medellín, Central	1.630	1.739	1.688		+	<b>Cebolla puerro</b>								
Mayorista de Antioquia	1.600	1.800	1.709		-	Bogotá, D.C., Corabastos	1.000	1.250	1.021		--			
Montería (Córdoba)	1.600	1.700	1.653		-	Cúcuta, Cenabastos Medellín, Central	2.500	3.250	2.844		--			
<b>Cebolla cabezona roja ocañera</b>						Mayorista de Antioquia	1.800	2.000	1.885		+			
Barranquilla, Barranquillita	1.354	1.458	1.411		-	Pamplona (Norte de Santander)	3.000	3.500	3.250		+			
Cartagena, Bazurto	1.333	1.333	1.333		--	<b>Cebollín chino</b>								
Santa Marta (Magdalena)	1.383	2.000	1.667		-	Barranquilla, Barranquillita	2.000	2.200	2.050		-			
Sincelejo (Sucre)	1.286	1.333	1.310		=	Cartagena, Bazurto	6.000	6.000	6.000		=			
Valledupar, Mercabastos	1.000	1.400	1.217		-	<b>Chócolo mazorca</b>								
Valledupar, Mercado Nuevo	1.000	1.400	1.217		-	Arauca (Arauca)	700	736	722		--			
<b>Cebolla cabezona roja peruana</b>						Armenia, Mercar	500	571	527		-			
Barranquilla, Barranquillita	1.956	2.000	1.987		-	Armenia, Retiro	457	543	507		-			
Barranquilla, Granabastos	1.889	2.000	1.917		-	Barranquilla, Barranquillita	757	973	863		-			
Cartagena, Bazurto	1.739	1.739	1.739		=	Bogotá, D.C., Corabastos	600	700	680		+			
Sincelejo (Sucre)	1.804	1.870	1.838		-	Bucaramanga, Centroabastos	800	938	885		++			
Valledupar, Mercabastos	1.700	1.800	1.750		-	Buenaventura (Valle del Cauca)	714	1.000	893		++			
<b>Cebolla junca</b>						Cali, Cavasa	643	1.000	821		++			
Arauca (Arauca)	1.444	1.537	1.500		--	Cali, Santa Helena	714	857	798		+			
Armenia, Mercar	1.429	1.571	1.512		++	Cartagena, Bazurto	875	950	894		=			
Bucaramanga, Centroabastos	1.250	1.719	1.393		--	Cartago (Valle del Cauca)	1.000	1.050	1.025		=			
Cartago (Valle del Cauca)	1.760	1.920	1.810		++	Chiquinquirá (Boyacá)	600	700	650		+			
Chiquinquirá (Boyacá)	1.250	1.250	1.250		--	Cúcuta, Cenabastos	727	909	791		-			
Florencia (Caquetá)	1.360	1.520	1.430		--	Duitama (Boyacá)	600	700	650		+			
Ipiales (Nariño), Ipiales somos todos	1.750	2.500	2.229		++	Ibagué, Plaza La 21	320	480	390		+++			
La Ceja (Antioquia)	1.200	1.760	1.500		---	Ipiales (Nariño), Ipiales somos todos	400	714	552		-			
Manizales (Caldas)	1.920	2.080	1.960		+	Manizales (Caldas)	600	700	650		+++			
Medellín, Central						Marinilla (Antioquia)	542	667	588		+			
Mayorista de Antioquia	1.000	3.000	2.043		++	Medellín, Central								
Medellín, Plaza						Mayorista de Antioquia	588	765	692		-			
Minorista "José María Villa"	1.800	3.000	2.492		+	Medellín, Plaza								
Montería (Córdoba)	1.667	2.167	1.986		++	Minorista "José María Villa"	533	667	617		++			
Neiva, Surabastos	1.120	1.200	1.187		++	Montería (Córdoba)	900	1.000	923		-			
Pereira, La 41	1.067	1.467	1.289		+	Neiva, Surabastos	480	640	503		++			
Pereira, Mercasa	1.200	1.200	1.200		+	Pamplona (Norte de Santander)	455	727	588		+++			
Rionegro (Antioquia)	1.300	1.550	1.394		-	Pasto, El Potrerillo	286	400	335		-			
Santa Marta (Magdalena)	1.333	1.500	1.460		+	Peñol (Antioquia)	583	633	609		--			
Sincelejo (Sucre)	600	800	667		+	Popayán (Cauca)	686	714	690		-			
Sonsón (Antioquia)	1.071	1.214	1.179		+	Rionegro (Antioquia)	500	571	538		---			
Ubaté (Cundinamarca)	1.400	1.400	1.400		=	San Gil (Santander)	1.000	1.125	1.056		+			
Valledupar, Mercabastos	1.333	1.833	1.611		-	San Vicente (Antioquia)	625	667	644		+			
Villavicencio, CAV	1.739	2.609	2.183		++	Santa Marta (Magdalena)	900	1.081	994		+			
Yopal (Casanare)	2.174	2.391	2.283		=	Sincelejo (Sucre)	760	780	770		+			
<b>Cebolla junca Aquitania</b>						Socorro (Santander)	875	1.125	1.021		+			
Barranquilla, Barranquillita	1.667	1.833	1.714		-	Sogamoso (Boyacá)	600	700	644		-			
Barranquilla, Granabastos	1.333	1.500	1.417		--	Sonsón (Antioquia)	500	600	525		-			
Bogotá, D.C., Corabastos	1.333	2.000	1.611		+	Tuluá (Valle del Cauca)	643	643	643		-			
Bucaramanga, Centroabastos	1.250	1.406	1.337		+	Tunja, Complejo								
Buenaventura (Valle del Cauca)	2.150	2.200	2.158		+	de Servicios del Sur	600	700	666		+++			
Cali, Cavasa	1.111	1.689	1.485		++	Ubaté (Cundinamarca)	500	500	500		--			
Cali, Santa Helena	1.422	1.556	1.511		++	Valledupar, Mercabastos	1.067	1.200	1.089		+			
Cartagena, Bazurto	1.667	1.667	1.667		+	Villavicencio, CAV	800	900	838		+			
Duitama (Boyacá)	1.000	1.167	1.083		+	Yopal (Casanare)	1.500	1.500	1.500		=			
Ibagué, Plaza La 21	1.200	1.400	1.313		+++	<b>Cidra</b>								
Neiva, Surabastos	1.000	1.333	1.178		-	Bogotá, D.C., Corabastos	600	600	600		=			
San Gil (Santander)	1.760	2.080	1.884		-	Marinilla (Antioquia)	350	400	374		-			
Sogamoso (Boyacá)	1.000	1.167	1.056		=	Medellín, Central								
Tuluá (Valle del Cauca)	2.044	2.044	2.044		=	Mayorista de Antioquia	300	500	388		+			
Tunja, Complejo de Servicios del Sur	1.000	1.167	1.067		-	Peñol (Antioquia)	350	400	383		+			
<b>Cebolla junca Berlín</b>						San Vicente (Antioquia)	300	350	333		+			
Barranquilla, Barranquillita	1.600	1.733	1.661		-	Villavicencio, CAV	640	960	807		+			
Barranquilla, Granabastos	1.533	1.767	1.606		-	<b>Cilantro</b>								
Cartagena, Bazurto	1.667	1.667	1.667		--	Arauca (Arauca)	6.000	6.000	6.000		=			
Cúcuta, Cenabastos	1.406	1.875	1.652		+	Armenia, Mercar	1.600	1.600	1.600		=			
Pamplona (Norte de Santander)	1.094	1.563	1.380		+	Barranquilla, Barranquillita	3.000	3.300	3.092		+			
Valledupar, Mercabastos	1.500	1.833	1.745		+	Bogotá, D.C., Corabastos	1.500	3.500	2.363		+++			
<b>Cebolla junca pastusa</b>						Bucaramanga, Centroabastos	5.000	6.000	5.437		-			
Cali, Santa Helena	1.333	1.422	1.393		+	Buenaventura (Valle del Cauca)	2.000	2.000	2.000		=			
Palmira (Valle del Cauca)	1.417	1.500	1.451		+++	Cali, Cavasa	1.000	1.250	1.042		+			
Pasto, El Potrerillo	889	1.244	1.048		+	Cali, Santa Helena	1.000	1.000	1.000		=			
Popayán (Cauca)	1.111	1.156	1.128		=	Cartagena, Bazurto	2.500	3.200	2.908		+++			
<b>Cebolla junca Tenerife</b>						Cartago (Valle del Cauca)	1.750	2.250	1.969		+			
Cali, Cavasa	1.250	1.900	1.616		+++	Chiquinquirá (Boyacá)	2.500	2.500	2.500		+++			
Cali, Santa Helena	1.500	1.750	1.625		+	Cúcuta, Cenabastos	5.000	6.000	5.400		+			
Palmira (Valle del Cauca)	1.467	1.556	1.528		+++	Duitama (Boyacá)	5.667	6.000	5.833		+++			
						Florencia (Caquetá)	4.800	5.000	4.900		n.d.			
						Ibagué, Plaza La 21	800	3.600	2.025		++			
						Ipiales (Nariño), Ipiales somos todos	1.600	2.400	1.917		+++			
						La Ceja (Antioquia)	2.000	2.000	2.000		-			
						Manizales (Caldas)	3.600	4.000	3.867		=			
						Marinilla (Antioquia)	1.000	1.500	1.275		+++			

**Cuadro 1. Mercados mayoristas. Precios de venta de verduras y hortalizas (continuación)**  
**2017 (28 de enero al 3 de febrero)**

Productos y mercados	Pesos por kilogramo				Tendencia	Productos y mercados	Pesos por kilogramo				Tendencia
	Mínimo	Máximo	Medio	Precios			Mínimo	Máximo	Medio	Precios	
<b>Cilantro (continuación)</b>						<b>Espinaca (continuación)</b>					
Medellín, Central						Villavicencio, CAV	2.000	2.400	2.133		++
Mayorista de Antioquia	1.300	2.500	1.879	-		Yopal (Casanare)	5.000	5.500	5.250		+
Medellín, Plaza						<b>Frijol verde bolo</b>					
Minorista "José María Villa"	1.000	3.500	1.850	--		Cúcuta, Cenabastos	2.000	2.600	2.342		+
Montería (Córdoba)	3.000	4.000	3.250	++		Pamplona (Norte de Santander)	1.800	2.083	1.995		+
Neiva, Surabastos	4.000	6.667	5.708	+++		<b>Frijol verde cargamanto</b>					
Palmira (Valle del Cauca)	1.000	1.000	1.000	=		Bogotá, D.C., Corabastos	2.000	2.300	2.194		-
Pamplona (Norte de Santander)	1.333	1.667	1.431	---		Cali, Cavasa	1.400	1.800	1.600		+++
Pasto, El Potrerillo	4.500	6.500	5.500	++		Cali, Santa Helena	1.700	1.800	1.783		-
Pereira, La 41	1.500	2.000	1.833	++		Chiquinquirá (Boyacá)	1.400	1.600	1.517		+
Pereira, Mercasa	1.000	1.500	1.083	+		Duitama (Boyacá)	1.800	1.800	1.800		+
Popayán (Cauca)	2.000	2.000	2.000	-		El Carmen de Viboral (Antioquia)	1.500	1.550	1.525		+
Rionegro (Antioquia)	1.300	2.000	1.658	+		El Santuario (Antioquia)	1.500	1.800	1.688		++
Santa Marta (Magdalena)	1.667	2.000	1.917	+++		La Ceja (Antioquia)	1.700	2.000	1.858		+
Sincelejo (Sucre)	2.000	3.000	2.333	+++		Marrinilla (Antioquia)	1.400	1.700	1.529		--
Sogamoso (Boyacá)	5.000	6.667	5.630	++		Medellín, Central					
Tuluá (Valle del Cauca)	1.850	1.850	1.850	=		Mayorista de Antioquia	1.300	1.700	1.546		-
Tunja, Complejo de Servicios del Sur	3.000	5.000	3.725	+++		Medellín, Plaza					
Ubaté (Cundinamarca)	5.000	5.000	5.000	+++		Minorista "José María Villa"	1.600	2.000	1.858		+
Valledupar, Mercabastos	2.000	2.000	2.000	+		Pasto, El Potrerillo	1.600	1.900	1.733		-
Valledupar, Mercado Nuevo	2.000	2.000	2.000	+		Peñol (Antioquia)	1.400	2.000	1.738		-
Villavicencio, CAV	2.000	3.000	2.667	+		Popayán (Cauca)	1.800	1.900	1.830		++
Yopal (Casanare)	5.000	5.000	5.000	=		Rionegro (Antioquia)	1.400	1.700	1.552		--
<b>Coles</b>						San Vicente (Antioquia)	1.400	1.500	1.438		-
Barranquilla, Barranquillita	2.000	2.200	2.075	=		Sogamoso (Boyacá)	1.900	2.100	2.011		-
Bogotá, D.C., Corabastos	1.000	1.600	1.387	+		Sonsón (Antioquia)	1.200	1.300	1.238		---
Medellín, Central						Tuluá (Valle del Cauca)	1.760	2.000	1.867		+
Mayorista de Antioquia	1.000	1.200	1.075	=		Tunja, Complejo de Servicios del Sur	2.000	2.200	2.040		-
Medellín, Plaza						Villavicencio, CAV	2.200	2.400	2.342		+
Minorista "José María Villa"	1.000	2.000	1.364	+		Yopal (Casanare)	2.500	2.563	2.531		=
<b>Coliflor</b>						<b>Frijol verde en vaina</b>					
Armenia, Mercar	2.083	2.250	2.139	+++		Arauca (Arauca)	2.489	2.544	2.522		-
Barranquilla, Barranquillita	5.000	5.500	5.292	-		Armenia, Mercar	1.600	1.840	1.740		-
Barranquilla, Granabastos	4.500	5.000	4.750	=		Barranquilla, Barranquillita	4.800	5.500	5.158		-
Bucaramanga, Centroabastos	4.000	5.000	4.854	-		Barranquilla, Granabastos	4.000	4.500	4.125		=
Cali, Cavasa	1.300	1.400	1.367	+		Bucaramanga, Centroabastos	1.800	2.200	1.989		-
Cali, Santa Helena	1.400	1.400	1.400	=		Buenaventura (Valle del Cauca)	2.000	2.400	2.200		+++
Cartagena, Bazurto	4.500	4.500	4.500	=		Cartago (Valle del Cauca)	2.500	2.600	2.550		+
Cartago (Valle del Cauca)	2.080	2.240	2.187	-		Chiquinquirá (Boyacá)	1.100	1.200	1.150		-
Chiquinquirá (Boyacá)	1.500	2.000	1.738	-		Cúcuta, Cenabastos	1.500	2.000	1.779		++
Cúcuta, Cenabastos	4.000	5.000	4.281	--		Ibaqué, Plaza La 21	1.440	1.600	1.547		++
Duitama (Boyacá)	1.200	1.300	1.250	+		Ipiales (Nariño), Ipiales somos todos	1.455	1.667	1.560		+++
Ipiales (Nariño), Ipiales somos todos	1.250	1.500	1.375	+++		Manizales (Caldas)	2.300	3.000	2.592		+
Manizales (Caldas)	2.400	3.000	2.833	+		Montería (Córdoba)	2.200	2.400	2.325		-
Marrinilla (Antioquia)	1.800	2.000	1.900	n.d.		Neiva, Surabastos	1.600	2.560	2.053		-
Medellín, Central						Pamplona (Norte de Santander)	1.200	1.667	1.464		-
Mayorista de Antioquia	2.500	3.000	2.778	+		Pereira, La 41	2.000	2.300	2.175		-
Neiva, Surabastos	2.000	3.000	2.566	+		Pereira, Mercasa	2.000	2.400	2.100		+
Palmira (Valle del Cauca)	1.200	1.300	1.267	+		San Gil (Santander)	1.360	2.400	1.982		-
Pamplona (Norte de Santander)	2.000	3.000	2.500	++		Sincelejo (Sucre)	2.400	2.500	2.483		-
Pasto, El Potrerillo	2.000	3.000	2.333	+		Socorro (Santander)	1.600	2.000	1.773		-
Pereira, La 41	2.000	2.917	2.292	=		Tunja, Complejo de Servicios del Sur	900	1.400	1.110		++
Pereira, Mercasa	2.000	2.500	2.250	+		Ubaté (Cundinamarca)	1.800	2.000	1.900		-
Popayán (Cauca)	1.083	1.417	1.264	+		<b>Haba verde</b>					
Sogamoso (Boyacá)	1.400	1.600	1.511	-		Bogotá, D.C., Corabastos	1.000	1.200	1.144		+
Tunja, Complejo de Servicios del Sur	1.600	1.800	1.690	+		Chiquinquirá (Boyacá)	800	840	810		+
Ubaté (Cundinamarca)	2.000	2.000	2.000	+++		Cúcuta, Cenabastos	1.200	1.500	1.367		++
Villavicencio, CAV	1.800	2.400	2.078	++		Duitama (Boyacá)	460	500	480		-
<b>Espinaca</b>						Ipiales (Nariño), Ipiales somos todos	1.250	1.400	1.306		+++
Armenia, Mercar	3.111	3.333	3.185	++		Pamplona (Norte de Santander)	800	1.000	957		++
Barranquilla, Barranquillita	5.500	6.000	5.692	-		Sogamoso (Boyacá)	500	600	560		--
Barranquilla, Granabastos	4.500	5.000	4.750	=		Tunja, Complejo de Servicios del Sur	700	800	730		+
Bogotá, D.C., Corabastos	2.000	2.500	2.094	+++		Ubaté (Cundinamarca)	625	750	688		---
Bucaramanga, Centroabastos	4.500	6.000	5.194	+++		<b>Habichuela</b>					
Cartagena, Bazurto	4.500	4.500	4.500	=		Arauca (Arauca)	3.018	3.045	3.033		+
Chiquinquirá (Boyacá)	1.750	1.875	1.818	+++		Armenia, Mercar	2.240	2.560	2.427		-
Duitama (Boyacá)	4.000	4.500	4.250	+		Barranquilla, Barranquillita	2.250	3.000	2.717		-
Ibaqué, Plaza La 21	2.222	3.333	2.889	++		Barranquilla, Granabastos	2.250	2.500	2.350		--
Ipiales (Nariño), Ipiales somos todos	1.000	1.500	1.056	+		Bogotá, D.C., Corabastos	2.333	2.667	2.506		---
Manizales (Caldas)	2.500	3.000	2.750	=		Bucaramanga, Centroabastos	1.750	2.250	2.016		--
Marrinilla (Antioquia)	750	800	773	-		Buenaventura (Valle del Cauca)	2.000	2.400	2.200		---
Medellín, Central						Cali, Cavasa	1.600	2.000	1.775		---
Mayorista de Antioquia	1.800	2.000	1.900	=		Cali, Santa Helena	2.000	3.200	2.667		---
Medellín, Plaza						Cartagena, Bazurto	2.500	3.000	2.788		--
Minorista "José María Villa"	2.000	3.000	2.375	+		Cartago (Valle del Cauca)	2.800	3.360	3.050		--
Neiva, Surabastos	2.588	3.529	3.287	+++		Chiquinquirá (Boyacá)	2.222	2.963	2.546		---
Pamplona (Norte de Santander)	2.000	2.000	2.000	=		Cúcuta, Cenabastos	1.500	3.000	2.083		---
Pasto, El Potrerillo	1.500	2.500	2.167	+++		Duitama (Boyacá)	3.250	3.500	3.375		-
Sogamoso (Boyacá)	3.000	3.333	3.222	+		El Santuario (Antioquia)	1.900	2.500	2.267		-
Tunja, Complejo de Servicios del Sur	2.000	2.500	2.411	+++							
Ubaté (Cundinamarca)	2.353	2.353	2.353	+++							


**Cuadro 1. Mercados mayoristas. Precios de venta de verduras y hortalizas (continuación)  
2017 (28 de enero al 3 de febrero)**

Productos y mercados	Pesos por kilogramo				Tenden- cia	Productos y mercados	Pesos por kilogramo				Tenden- cia
	Mínimo	Máximo	Medio	Precios			Mínimo	Máximo	Medio	Precios	
<b>Habichuela (continuación)</b>						<b>Lechuga crespa verde</b>					
Florencia (Caquetá)	2.000	2.560	2.300		---	Arauca (Arauca)	2.300	2.400	2.350		++
Ibagué, Plaza La 21	2.000	2.560	2.253		---	Bogotá, D.C., Corabastos	2.000	2.333	2.028		--
Ipiales (Nariño), Ipiales somos todos	2.500	3.500	3.056		++	Cali, Cavasa	2.600	2.800	2.700		=
La Ceja (Antioquia)	2.300	2.500	2.450		--	Medellín, Central					
Manizales (Caldas)	3.200	3.520	3.307		++	Mayorista de Antioquia	1.000	1.000	1.000		--
Marinilla (Antioquia)	2.000	2.500	2.283		-	Neiva, Surabastos	1.200	1.500	1.297		-
Medellín, Central						Villavicencio, CAV	4.800	6.400	5.756		+
Mayorista de Antioquia	1.800	3.000	2.250		-	<b>Pepino cohombro</b>					
Medellín, Plaza						Arauca (Arauca)	3.955	4.000	3.977		+
Minorista "José María Villa"	2.300	3.500	2.792		---	Armenia, Mercar	1.400	1.500	1.442		+
Montería (Córdoba)	3.300	3.600	3.438		+++	Barranquilla, Barranquillita	1.850	2.375	2.169		+
Neiva, Surabastos	2.000	3.040	2.618		---	Barranquilla, Granabastos	1.750	2.250	2.056		-
Palmira (Valle del Cauca)	2.000	3.400	2.700		---	Bogotá, D.C., Corabastos	2.000	2.500	2.244		--
Pamplona (Norte de Santander)	2.000	2.500	2.229		+	Bucaramanga, Centroabastos	1.120	1.600	1.292		--
Pasto, El Potrerillo	3.000	4.000	3.533		--	Buenaventura (Valle del Cauca)	1.300	1.500	1.467		=
Pereira, La 41	2.400	3.200	2.667		--	Cali, Cavasa	1.000	1.233	1.165		-
Pereira, Mercasa	2.400	3.200	2.705		--	Cali, Santa Helena	1.167	1.500	1.342		--
Popayán (Cauca)	2.200	2.400	2.300		--	Cartagena, Bazaruto	1.440	1.600	1.562		--
Rionegro (Antioquia)	2.200	2.600	2.435		--	Cartago (Valle del Cauca)	1.800	2.000	1.875		-
San Gil (Santander)	1.364	2.045	1.793		---	Cúcuta, Cenabastos	1.200	2.000	1.517		---
Santa Marta (Magdalena)	2.250	3.100	2.753		-	Duitama (Boyacá)	1.400	1.400	1.400		-
Sincelejo (Sucre)	3.500	3.500	3.500		++	Florencia (Caquetá)	1.440	1.760	1.580		-
Socorro (Santander)	1.818	2.045	1.932		---	Ibagué, Plaza La 21	1.200	1.600	1.463		--
Sogamoso (Boyacá)	3.250	3.750	3.583		--	Ipiales (Nariño), Ipiales somos todos	2.000	2.333	2.074		+
Sonsón (Antioquia)	1.200	1.300	1.250		=	La Ceja (Antioquia)	1.400	1.800	1.683		--
Tuluá (Valle del Cauca)	2.400	2.960	2.640		--	Manizales (Caldas)	1.200	2.000	1.713		--
Tunja, Complejo de Servicios del Sur	2.400	2.800	2.645		--	Marinilla (Antioquia)	800	1.000	925		---
Ubaté (Cundinamarca)	2.880	2.960	2.920		--	Medellín, Central					
Valledupar, Mercabastos	2.250	2.500	2.389		--	Mayorista de Antioquia	1.500	2.200	1.830		--
Villavicencio, CAV	2.000	2.667	2.403		---	Medellín, Plaza					
Yopal (Casanare)	4.444	4.722	4.583		+	Minorista "José María Villa"	1.200	2.000	1.528		--
<b>Habichuela larga</b>						Montería (Córdoba)	1.640	2.500	1.945		+
Barranquilla, Barranquillita	2.800	3.000	2.933		-	Neiva, Surabastos	1.200	2.000	1.813		+
Montería (Córdoba)	1.500	2.000	1.875		+++	Palmira (Valle del Cauca)	1.167	1.267	1.217		-
<b>Lechuga Batavia</b>						Pamplona (Norte de Santander)	1.400	1.600	1.525		+
Armenia, Mercar	1.133	1.267	1.178		+	Pasto, El Potrerillo	1.800	2.000	1.850		-
Barranquilla, Barranquillita	1.200	1.300	1.258		-	Pereira, La 41	1.300	2.000	1.654		-
Barranquilla, Granabastos	1.200	1.400	1.267		-	Pereira, Mercasa	1.300	1.700	1.488		-
Bogotá, D.C., Corabastos	1.000	1.500	1.287		+	Popayán (Cauca)	1.154	1.231	1.173		-
Bucaramanga, Centroabastos	1.000	1.333	1.148		+	Rionegro (Antioquia)	1.300	1.500	1.431		++
Buenaventura (Valle del Cauca)	1.200	1.600	1.417		++	San Gil (Santander)	1.000	1.400	1.231		+
Cali, Cavasa	538	1.000	745		++	Santa Marta (Magdalena)	1.320	2.500	2.009		+
Cali, Santa Helena	923	1.077	949		++	Sincelejo (Sucre)	1.200	1.700	1.433		--
Cartagena, Bazaruto	1.200	1.333	1.233		---	Socorro (Santander)	880	1.200	1.020		-
Cartago (Valle del Cauca)	1.600	1.760	1.700		---	Sogamoso (Boyacá)	1.400	1.500	1.444		=
Chiquinquirá (Boyacá)	1.000	1.200	1.150		+	Sonsón (Antioquia)	700	700	700		---
Cúcuta, Cenabastos	1.000	1.250	1.078		-	Tuluá (Valle del Cauca)	1.400	1.500	1.475		-
Duitama (Boyacá)	1.200	1.300	1.250		+	Tunja, Complejo de Servicios del Sur	1.600	1.800	1.687		+
Ibagué, Plaza La 21	1.280	1.920	1.493		++	Valledupar, Mercabastos	1.400	1.600	1.550		-
Ipiales (Nariño), Ipiales somos todos	769	1.077	923		+++	Villavicencio, CAV	1.400	1.800	1.575		--
Manizales (Caldas)	1.600	2.000	1.800		-	<b>Pepino de rellenar</b>					
Marinilla (Antioquia)	550	800	648		++	Bogotá, D.C., Corabastos	1.083	1.400	1.295		+++
Medellín, Central						Chiquinquirá (Boyacá)	933	1.000	983		-
Mayorista de Antioquia	571	813	685		+	Duitama (Boyacá)	867	933	900		-
Medellín, Plaza						Ibagué, Plaza La 21	960	1.200	1.020		++
Minorista "José María Villa"	500	714	580		-	Medellín, Central					
Montería (Córdoba)	833	1.000	931		-	Mayorista de Antioquia	1.800	2.000	1.892		+
Neiva, Surabastos	1.120	1.600	1.353		++	Neiva, Surabastos	960	1.440	1.101		-
Palmira (Valle del Cauca)	769	923	808		+	San Gil (Santander)	1.200	1.440	1.280		--
Pamplona (Norte de Santander)	1.000	1.083	1.042		+	Sogamoso (Boyacá)	667	867	800		--
Pasto, El Potrerillo	615	923	821		+	Tunja, Complejo de Servicios del Sur	750	833	828		+
Pereira, La 41	1.000	1.500	1.264		-	Ubaté (Cundinamarca)	1.000	1.000	1.000		+++
Pereira, Mercasa	1.417	1.667	1.514		++	Villavicencio, CAV	1.200	1.500	1.425		-
Popayán (Cauca)	833	1.167	969		+	Yopal (Casanare)	1.500	1.600	1.550		--
Rionegro (Antioquia)	700	900	790		+	<b>Perejil</b>					
San Gil (Santander)	1.500	1.667	1.593		+	Arauca (Arauca)	12.000	12.500	12.233		+
Santa Marta (Magdalena)	1.667	1.750	1.708		+	Armenia, Mercar	6.750	8.000	7.292		-
Sincelejo (Sucre)	800	1.000	933		---	Barranquilla, Barranquillita	11.000	11.500	11.142		-
Sogamoso (Boyacá)	1.300	1.500	1.456		+++	Bogotá, D.C., Corabastos	5.000	6.667	5.333		--
Sonsón (Antioquia)	444	500	472		--	Bucaramanga, Centroabastos	4.000	5.000	4.750		-
Tuluá (Valle del Cauca)	923	1.231	1.064		++	Chiquinquirá (Boyacá)	2.333	3.333	2.875		++
Tunja, Complejo de Servicios del Sur	1.300	1.600	1.433		+	Duitama (Boyacá)	2.250	2.500	2.375		+
Ubaté (Cundinamarca)	1.000	1.000	1.000		+	Ibagué, Plaza La 21	6.250	7.500	6.969		+
Valledupar, Mercabastos	1.417	1.667	1.563		+	Ipiales (Nariño), Ipiales somos todos	3.000	4.000	3.583		++
Villavicencio, CAV	1.200	1.600	1.494		+	Manizales (Caldas)	4.000	4.800	4.400		=
Yopal (Casanare)	2.000	2.000	2.000		=	Medellín, Central					
<b>Lechuga crespa morada</b>						Mayorista de Antioquia	5.000	7.000	5.917		+
Medellín, Central						Neiva, Surabastos	7.667	10.000	9.278		--
Mayorista de Antioquia	2.000	2.000	2.000		=	Pamplona (Norte de Santander)	3.000	3.000	3.000		=
						Pasto, El Potrerillo	4.500	6.000	5.458		++
						Sogamoso (Boyacá)	2.667	3.667	3.333		-

**Cuadro 1. Mercados mayoristas. Precios de venta de verduras y hortalizas (continuación)**  
**2017 (28 de enero al 3 de febrero)**

Productos y mercados	Pesos por kilogramo				Tendencia	Productos y mercados	Pesos por kilogramo				Tendencia
	Mínimo	Máximo	Medio	Precios			Mínimo	Máximo	Medio	Precios	
<b>Perejil (continuación)</b>						<b>Remolacha (continuación)</b>					
Tunjá, Complejo de Servicios del Sur	3.000	3.333	3.267	-		Medellín, Plaza					
<b>Pimentón</b>						Minorista "José María Villa"	800	1.000	967	-	
Arauca (Arauca)	3.333	3.417	3.389	+		Montería (Córdoba)	1.000	1.000	1.000	=	
Armenia, Mercar	2.200	2.500	2.333	+		Neiva, Surabastos	480	672	579	+	
Barranquilla, Barranquillita	1.500	1.833	1.701	+		Rionegro (Antioquia)	500	600	579	-	
Barranquilla, Granabastos	1.833	2.083	1.986	++		San Gil (Santander)	640	800	716	-	
Bogotá, D.C., Corabastos	4.300	4.600	4.478	+		Santa Marta (Magdalena)	600	833	692	+	
Bucaramanga, Centroabastos	3.333	4.000	3.542	--		Sincelejo (Sucre)	900	1.000	975	=	
Buenaventura (Valle del Cauca)	2.143	2.857	2.405	--		Sogamoso (Boyacá)	500	600	567	++	
Cali, Cavasa	3.200	3.500	3.344	-		Tunjá, Complejo de Servicios del Sur	460	600	510	++	
Cali, Santa Helena	2.800	3.000	2.967	-		Valledupar, Mercabastos	667	833	743	-	
Cartagena, Bazurto	2.083	2.083	2.083	=		Villavicencio, CAV	667	833	747	-	
Cartago (Valle del Cauca)	3.200	3.500	3.313	+		Yopal (Casanare)	933	1.000	967	++	
Chiquinquirá (Boyacá)	1.500	2.000	1.750	++		<b>Remolacha bogotana</b>					
Cúcuta, Cenabastos	2.917	3.333	3.065	-		Buenaventura (Valle del Cauca)	800	960	880	-	
Duitama (Boyacá)	2.800	2.800	2.800	-		Cali, Cavasa	500	667	600	++	
Florencia (Cauquetá)	1.929	2.143	2.018	+		Cali, Santa Helena	500	600	558	+++	
Ibagué, Plaza La 21	2.240	3.000	2.660	+		Cartago (Valle del Cauca)	800	1.000	950	=	
Ipiales (Nariño), Ipiales somos todos	2.500	3.000	2.944	-		Palmira (Valle del Cauca)	500	600	569	+	
La Ceja (Antioquia)	3.500	4.000	3.867	=		Tuluá (Valle del Cauca)	583	617	600	+	
Manizales (Caldas)	3.000	3.500	3.250	=		<b>Remolacha regional</b>					
Marinilla (Antioquia)	3.000	3.500	3.200	-		Cúcuta, Cenabastos	600	800	742	+	
Medellín, Central						Marinilla (Antioquia)	370	450	406	-	
Mayorista de Antioquia	3.500	4.300	3.842	-		Pamplona (Norte de Santander)	500	800	650	+++	
Medellín, Plaza						<b>Repollo blanco</b>					
Minorista "José María Villa"	3.500	4.000	3.650	-		Arauca (Arauca)	1.000	1.033	1.019	+	
Montería (Córdoba)	4.000	5.000	4.750	++		Armenia, Mercar	433	467	453	-	
Neiva, Surabastos	2.000	2.857	2.377	+		Barranquilla, Barranquillita	543	629	579	+	
Palmira (Valle del Cauca)	3.000	3.400	3.150	+		Barranquilla, Granabastos	514	600	554	+	
Pamplona (Norte de Santander)	2.917	3.333	3.160	+		Bucaramanga, Centroabastos	480	480	480	-	
Pasto, El Potrerillo	1.600	2.000	1.800	+		Buenaventura (Valle del Cauca)	333	400	378	-	
Peñol (Antioquia)	3.000	3.700	3.325	+		Cali, Cavasa	200	267	238	++	
Pereira, La 41	2.800	3.500	3.204	+		Cali, Santa Helena	233	333	294	-	
Pereira, Mercasa	2.700	3.000	2.875	-		Cartagena, Bazurto	429	429	429	-	
Popayán (Cauca)	2.000	2.286	2.143	+		Cartago (Valle del Cauca)	540	600	577	-	
Rionegro (Antioquia)	3.600	4.000	3.801	+		Chiquinquirá (Boyacá)	600	600	600	-	
San Gil (Santander)	2.143	2.857	2.571	++		El Carmen de Viboral (Antioquia)	154	167	160	+	
Santa Marta (Magdalena)	1.833	2.083	1.926	+		El Santuario (Antioquia)	142	167	161	-	
Sincelejo (Sucre)	3.800	4.000	3.950	-		Florencia (Cauquetá)	1.143	1.286	1.210	+	
Socorro (Santander)	1.786	2.500	2.143	+		La Ceja (Antioquia)	240	300	267	-	
Sogamoso (Boyacá)	1.167	1.667	1.352	+		Marinilla (Antioquia)	125	175	149	-	
Sonsón (Antioquia)	2.000	2.200	2.150	+		Medellín, Central					
Tuluá (Valle del Cauca)	2.700	3.000	2.813	+		Mayorista de Antioquia	154	200	175	-	
Tunjá, Complejo de Servicios del Sur	2.857	2.857	2.857	+		Medellín, Plaza					
Valledupar, Mercabastos	2.917	3.333	3.252	-		Minorista "José María Villa"	200	277	227	+	
Valledupar, Mercado Nuevo	2.917	3.333	3.194	-		Montería (Córdoba)	333	433	363	-	
Villavicencio, CAV	3.333	3.750	3.438	-		Palmira (Valle del Cauca)	233	267	250	+	
Yopal (Casanare)	2.917	3.167	3.042	--		Pasto, El Potrerillo	100	133	115	-	
<b>Pimentón verde</b>						Pereira, La 41	600	680	627	-	
Bucaramanga, Centroabastos	1.154	1.154	1.154	-		Pereira, Mercasa	560	720	627	+	
<b>Rábano rojo</b>						Popayán (Cauca)	280	400	340	--	
Armenia, Mercar	1.400	1.600	1.467	++		Rionegro (Antioquia)	183	250	210	+	
Barranquilla, Barranquillita	4.000	4.500	4.275	=		Santa Marta (Magdalena)	429	714	586	+	
Bogotá, D.C., Corabastos	1.667	1.933	1.880	++		Sincelejo (Sucre)	300	333	325	-	
Bucaramanga, Centroabastos	3.000	3.000	3.000	=		Sonsón (Antioquia)	214	243	236	+	
Cartagena, Bazurto	5.200	5.800	5.600	+		Tuluá (Valle del Cauca)	400	467	408	-	
Ibagué, Plaza La 21	1.750	2.000	1.875	n.d.		Valledupar, Mercabastos	571	714	601	-	
Manizales (Caldas)	3.000	3.000	3.000	=		Villavicencio, CAV	667	833	688	-	
Medellín, Central						Yopal (Casanare)	917	933	925	+	
Mayorista de Antioquia	2.000	2.500	2.042	+++		<b>Repollo blanco bogotano</b>					
Neiva, Surabastos	4.000	5.000	4.500	++		Cartago (Valle del Cauca)	483	500	492	+	
Pasto, El Potrerillo	3.000	5.000	4.000	++		Neiva, Surabastos	400	448	417	+	
<b>Remolacha</b>						Pereira, La 41	357	500	440	--	
Arauca (Arauca)	909	945	930	-		Pereira, Mercasa	357	500	402	+	
Armenia, Mercar	512	576	539	+		<b>Repollo morado</b>					
Barranquilla, Barranquillita	667	750	696	+		Bogotá, D.C., Corabastos	429	571	508	-	
Barranquilla, Granabastos	617	683	650	+		Bucaramanga, Centroabastos	1.000	1.000	1.000	=	
Bogotá, D.C., Corabastos	417	583	524	++		Buenaventura (Valle del Cauca)	667	750	694	-	
Bucaramanga, Centroabastos	600	600	600	-		Cali, Cavasa	583	1.000	750	+	
Cartagena, Bazurto	583	667	611	-		Cúcuta, Cenabastos	833	1.111	861	+	
Chiquinquirá (Boyacá)	500	600	513	-		Medellín, Central					
Duitama (Boyacá)	500	500	500	+		Mayorista de Antioquia	308	385	378	+	
El Santuario (Antioquia)	350	400	392	-		Pamplona (Norte de Santander)	833	889	856	-	
Florencia (Cauquetá)	1.143	1.286	1.193	+		Pasto, El Potrerillo	625	750	675	+	
Ibagué, Plaza La 21	640	800	750	+		<b>Repollo verde</b>					
Ipiales (Nariño), Ipiales somos todos	333	333	333	n.d.		Bogotá, D.C., Corabastos	357	429	405	-	
La Ceja (Antioquia)	700	1.000	917	-		Cúcuta, Cenabastos	300	400	350	=	
Manizales (Caldas)	909	909	909	=		Duitama (Boyacá)	417	417	417	++	
Medellín, Central											
Mayorista de Antioquia	400	600	485	-							


**Cuadro 1. Mercados mayoristas. Precios de venta de verduras y hortalizas (conclusión)  
2017 (28 de enero al 3 de febrero)**

Productos y mercados	Pesos por kilogramo				Tendencia	Productos y mercados	Pesos por kilogramo				Tendencia
	Mínimo	Máximo	Medio	Precios			Mínimo	Máximo	Medio	Precios	
<b>Repollo verde (continuación)</b>						<b>Tomate riñón valluno (continuación)</b>					
Ipiales (Nariño), Ipiales somos todos	200	240	210		=	Pereira, Mercasa	2.300	3.000	2.600		--
Manizales (Caldas)	800	1.000	880		-	<b>Tomate Riogrande</b>					
Pamplona (Norte de Santander)	200	300	237		--	Bucaramanga, Centroabastos	2.500	2.955	2.808		=
San Gil (Santander)	560	640	587		-	Bucaramanga, Mercados del centro	2.600	2.600	2.600		=
Sogamoso (Boyacá)	583	667	637		++	Duitama (Boyacá)	2.600	2.800	2.700		+
Tunja, Complejo de Servicios del Sur	368	432	400		+	San Gil (Santander)	2.200	2.800	2.511		-
<b>Tomate chonto</b>						Socorro (Santander)	2.000	2.480	2.247		=
Armenia, Mercar	2.000	2.200	2.083		+	Sogamoso (Boyacá)	2.727	3.409	3.106		-
Barranquilla, Barranquillita	2.400	2.480	2.420		--	Yopal (Casanare)	3.650	3.750	3.700		+
Barranquilla, Granabastos	2.600	2.800	2.667		-	<b>Tomate Riogrande bumangués</b>					
Bogotá, D.C., Corabastos	2.727	2.955	2.846		-	Barranquilla, Barranquillita	2.560	2.800	2.637		-
Cartago (Valle del Cauca)	2.800	3.000	2.925		-	Cartagena, Bazurto	3.409	3.409	3.409		-
Chiquinquirá (Boyacá)	2.200	2.400	2.233		-	<b>Tomate Riogrande ocañero</b>					
Cúcuta, Cenabastos	2.083	2.708	2.396		--	Cartagena, Bazurto	2.600	2.800	2.733		-
Florencia (Caquetá)	2.200	2.400	2.307		+	<b>Zanahoria</b>					
Ibagué, Plaza La 21	1.600	2.600	2.195		--	Arauca (Arauca)	1.000	1.008	1.003		-
Manizales (Caldas)	2.273	2.636	2.494		-	Armenia, Mercar	583	667	621		-
Neiva, Surabastos	2.000	2.400	2.188		--	Bogotá, D.C., Corabastos	667	917	745		--
Pamplona (Norte de Santander)	2.292	2.917	2.590		-	Bucaramanga, Centroabastos	583	667	656		+
Peñol (Antioquia)	2.150	2.300	2.217		--	Buenaventura (Valle del Cauca)	545	618	558		+
Pereira, La 41	2.800	3.000	2.933		+	Cali, Cavasa	418	455	444		-
Pereira, Mercasa	2.600	2.800	2.742		+	Cali, Santa Helena	455	545	515		-
Santa Bárbara (Antioquia)	1.600	2.200	1.900		=	Cartago (Valle del Cauca)	733	833	767		-
Santa Marta (Magdalena)	2.600	2.800	2.700		--	Chiquinquirá (Boyacá)	583	667	639		+
Sincelejo (Sucre)	2.200	3.000	2.588		-	Cúcuta, Cenabastos	583	667	625		++
Tunja, Complejo de Servicios del Sur	2.273	2.727	2.409		--	Duitama (Boyacá)	583	583	583		-
Ubaté (Cundinamarca)	2.500	2.750	2.625		-	Florencia (Caquetá)	714	857	790		++
Valledupar, Mercabastos	1.600	2.400	1.961		--	Ibagué, Plaza La 21	640	960	810		--
Valledupar, Mercado Nuevo	1.600	2.400	1.967		--	Ipiales (Nariño), Ipiales somos todos	360	400	387		+
<b>Tomate chonto regional</b>						Manizales (Caldas)	645	968	806		+
Buenaventura (Valle del Cauca)	2.600	3.000	2.867		++	Neiva, Surabastos	467	600	522		+
Cali, Cavasa	2.600	2.800	2.719		+	Palmira (Valle del Cauca)	455	509	485		=
Cali, Santa Helena	2.600	2.700	2.667		+	Pamplona (Norte de Santander)	417	583	519		-
El Carmen de Viboral (Antioquia)	2.000	2.200	2.100		=	Pasto, El Potrerillo	218	364	292		--
La Ceja (Antioquia)	2.700	3.000	2.892		+	Popayán (Cauca)	400	417	413		--
Marinilla (Antioquia)	2.200	2.500	2.330		-	San Gil (Santander)	800	1.000	922		-
Medellín, Central					-	Santa Marta (Magdalena)	800	1.000	872		++
Mayorista de Antioquia	2.800	3.400	3.065		-	Sincelejo (Sucre)	1.000	1.250	1.096		++
Medellín, Plaza					-	Sogamoso (Boyacá)	583	667	657		+
Minorista "José María Villa"	2.600	2.800	2.764		-	Sonsón (Antioquia)	640	720	700		+
Montería (Córdoba)	2.800	3.300	3.042		-	Tuluá (Valle del Cauca)	583	667	625		-
Palmira (Valle del Cauca)	2.600	2.800	2.725		-	Tunja, Complejo de Servicios del Sur	450	583	502		-
Peñol (Antioquia)	2.050	2.300	2.158		--	Ubaté (Cundinamarca)	440	460	450		--
Rionegro (Antioquia)	2.700	3.200	2.928		-	Valledupar, Mercabastos	667	833	792		+
Sonsón (Antioquia)	2.800	3.000	2.925		-	Villavicencio, CAV	667	1.000	816		-
Tuluá (Valle del Cauca)	2.800	3.000	2.838		+	Yopal (Casanare)	833	917	875		+
<b>Tomate larga vida</b>						<b>Zanahoria bogotana</b>					
Bogotá, D.C., Corabastos	2.750	3.000	2.928		-	Barranquilla, Barranquillita	750	833	806		-
Cali, Cavasa	2.400	3.000	2.717		++	Barranquilla, Granabastos	750	800	765		-
Cali, Santa Helena	2.500	2.600	2.517		+	Buenaventura (Valle del Cauca)	583	750	681		=
Medellín, Central					-	Cali, Cavasa	667	833	745		+
Mayorista de Antioquia	3.800	3.800	3.800		-	Cali, Santa Helena	750	833	786		+
Neiva, Surabastos	2.000	2.480	2.303		-	Cartagena, Bazurto	750	833	786		-
Pasto, El Potrerillo	1.800	2.300	2.138		+	Cúcuta, Cenabastos	833	917	868		+
Popayán (Cauca)	2.267	2.400	2.342		-	Pereira, La 41	667	967	800		+
Sogamoso (Boyacá)	3.000	3.500	3.233		-	Pereira, Mercasa	667	883	788		-
Tunja, Complejo de Servicios del Sur	2.500	3.000	2.650		--	Tuluá (Valle del Cauca)	733	783	756		--
Villavicencio, CAV	3.000	3.250	3.071		+	<b>Zanahoria larga vida</b>					
<b>Tomate riñón</b>						El Carmen de Viboral (Antioquia)	833	889	861		+++
Arauca (Arauca)	2.522	2.696	2.623		+	El Santuario (Antioquia)	611	889	736		-
Armenia, Mercar	2.400	2.500	2.433		+	La Ceja (Antioquia)	800	1.100	958		-
Bucaramanga, Centroabastos	2.727	3.182	2.955		+	Marinilla (Antioquia)	867	1.067	972		++
Cartago (Valle del Cauca)	3.600	3.800	3.683		+	Medellín, Central					-
Ipiales (Nariño), Ipiales somos todos	1.500	1.591	1.561		++	Mayorista de Antioquia	578	1.000	764		+
Manizales (Caldas)	2.500	3.000	2.833		-	Medellín, Plaza					-
Medellín, Central					-	Minorista "José María Villa"	778	1.111	948		+
Mayorista de Antioquia	3.300	3.300	3.300		-	Montería (Córdoba)	1.000	1.111	1.098		++
Sincelejo (Sucre)	3.500	4.000	3.700		+	Rionegro (Antioquia)	765	941	874		+
<b>Tomate riñón valluno</b>											
Pereira, La 41	2.500	2.500	2.500		--						

**Tendencias:**

(-->) Variación mayor al -20 %  
 (--) Variación entre -10 % y -20 %  
 (-) Variación entre 0 % y -10 %

(=) Variación igual a 0 %

(+ ) Variación entre 0 % y 10 %

(+ +) Variación entre 10 % y 20 %

(+++ ) Variación mayor al 20 %

(n.d.) No determinado

## Frutas frescas

### Cayó abastecimiento de maracuyá



Fuente: [http://3.bp.blogspot.com/SMTRQue3K8o/s1600/maracuya\\_0.jpg](http://3.bp.blogspot.com/SMTRQue3K8o/s1600/maracuya_0.jpg)

A lo largo de la presente semana se incrementaron los precios mayoristas del maracuyá en treinta y cuatro mercados donde se negoció esta semana. Esta situación obedeció a la finalización de las cosechas en Alcalá, Caicedonia, Ulloa (Valle del Cauca), Viterbo (Risaralda), San Juan de Urabá y Dabeiba (Antioquia). En las ciudades de Armenia y Cali, por ejemplo, el precio aumentó más de un 20,00 %, y el kilo se vendió a \$2.844 y a \$1.950, respectivamente.

De la misma forma, subieron las cotizaciones de la mora de Castilla, la papaya Maradol, la manzana verde importada, la guayaba pera, el mango Tommy, la granadilla y la mandarina común. En el caso de la mora de Castilla, se incrementó la cotización debido a la poca oferta de la fruta desde Girón, Málaga, Piedecuesta (Santander), Villamaría y Neira (Caldas), situación que se presentó en veintiocho de los cuarenta y dos mercados donde se negoció a lo largo de la semana. En Pasto e Ibagué, por ejemplo, el kilo se vendió a \$3.292 y a \$3.117, 16,61 %, en promedio, más.

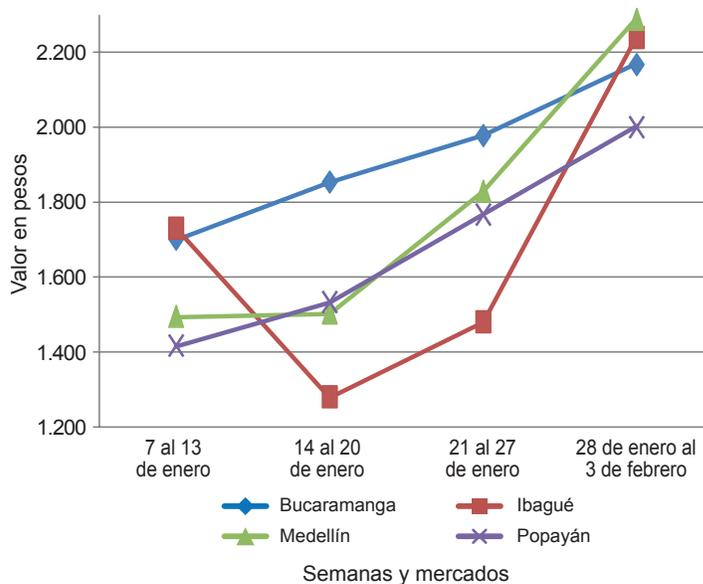
Igualmente, se presentó un alza en el precio de la papaya Maradol ante la reducción en la producción en Lejanías, Puerto Lleras, El Castillo, Cumaral (Meta), Alcalá, El Cerrito, La Unión (Valle del Cauca), Viterbo (Caldas) y La Jagua de Ibirico (Cesar) debido a la reducción en la producción en las zonas de cultivo. El incremento se presentó en veintinueve de los treinta

y seis mercados donde se negoció. De la misma forma subió la cotización de la manzana verde importada en veintidós de los treinta y cinco mercados donde se comercializó, pues llegó menos cantidad de Francia y Estados Unidos. En Tunja y Montería, por ejemplo, el kilo se transó a \$6.158 y a \$5.553, lo que indicó un incremento de 4,98 % respecto a la semana anterior.

En contraste, bajaron los precios mayoristas de la pera importada, el limón Tahití, la manzana roja importada, la uva red globe nacional y el melón Cantalup. En el caso del limón Tahití, la reducción de la cotización se debió a que están saliendo las cosechas en Tolima, Rionegro, Lebrija (Santander), Tuluá, La Unión, Alcalá (Valle del Cauca) y Taminango (Nariño); esta situación se presentó en veinte de los treinta mercados donde se vendió esta semana. En Medellín y Neiva, por ejemplo, la reducción superó el 10,00 %, ofreciéndose el kilo a \$783 y a \$752, respectivamente.

Por último, se redujo la cotización de la pera importada ya que ingresó una mayor cantidad desde Chile, situación que se registró en diecinueve de los treinta y dos mercados donde se negoció a lo largo de la semana. En Bogotá D.C. y Bucaramanga, por ejemplo, la caída fue del 8,42 %, en promedio, ofreciéndose el kilo a \$4.154 y a \$4.169, respectivamente.

**Gráfico 5. Comportamiento de los precios del maracuyá 2017 (7 de enero al 3 de febrero)**



Fuente: DANE, Sipsa.


**Cuadro 2. Mercados mayoristas. Precios de venta de frutas frescas  
2017 (28 de enero al 3 de febrero)**

Productos y mercados	Pesos por kilogramo				Tendencia	Productos y mercados	Pesos por kilogramo				Tendencia
	Mínimo	Máximo	Medio	Precios			Mínimo	Máximo	Medio	Precios	
<b>Aguacate común</b>						<b>Banano criollo (continuación)</b>					
Arauca (Arauca)	4.000	4.000	4.000	=		Cartago (Valle del Cauca)	1.200	1.320	1.250	-	
Bucaramanga, Centroabastos	3.500	3.500	3.500	=		Chiquinquirá (Boyacá)	1.167	1.333	1.236	+	
Buenaventura (Valle del Cauca)	2.800	3.000	2.933	+		Cúcuta, Cenabastos	1.800	2.200	1.944	-	
Ibagué, Plaza La 21	1.800	1.800	1.800	n.d.		Cúcuta, La Nueva Sexta	1.500	1.833	1.583	-	
Medellín, Plaza						Florencia (Cauquetá)	1.360	1.520	1.427	-	
Minorista "José María Villa"	2.200	2.500	2.300	n.d.		Ibagué, Plaza La 21	800	1.400	1.181	+	
Neiva, Surabastos	2.286	2.857	2.800	+		Ipiales (Nariño), Ipiales somos todos	630	741	687	+	
Palmira (Valle del Cauca)	2.300	2.400	2.367	=		La Ceja (Antioquia)	1.000	1.000	1.000	=	
Santa Bárbara (Antioquia)	2.200	2.500	2.331	+		Manizales (Caldas)	1.200	1.300	1.233	=	
Tuluá (Valle del Cauca)	2.500	2.600	2.533	n.d.		Medellín, Central					
Villavicencio, CAV	3.000	4.000	3.597	-		Mayorista de Antioquia	1.300	1.400	1.343	+	
						Medellín, Plaza					
<b>Aguacate Hass</b>						Minorista "José María Villa"	1.000	1.300	1.233	+	
Bogotá, D.C., Corabastos	3.800	4.000	3.972	+		Neiva, Surabastos	1.200	1.600	1.440	+	
Chiquinquirá (Boyacá)	1.800	2.000	1.917	-		Palmira (Valle del Cauca)	1.000	1.200	1.075	-	
La Ceja (Antioquia)	1.400	1.500	1.458	-		Pamplona (Norte de Santander)	1.800	2.000	1.950	+	
Medellín, Central						Pereira, La 41	1.100	1.300	1.200	-	
Mayorista de Antioquia	2.000	2.200	2.038	-		Pereira, Mercasa	1.000	1.200	1.100	=	
Rionegro (Antioquia)	1.500	1.600	1.559	--		Popayán (Cauca)	1.400	1.500	1.467	=	
San Gil (Santander)	3.500	4.000	3.744	-		Rionegro (Antioquia)	1.100	1.200	1.161	+	
San Vicente (Antioquia)	1.400	1.500	1.438	+		San Gil (Santander)	720	880	800	-	
Socorro (Santander)	3.700	4.000	3.800	+		Santa Bárbara (Antioquia)	400	600	500	=	
Sonsón (Antioquia)	2.000	2.200	2.150	+		Santa Marta (Magdalena)	471	471	471	+	
Tunja, Complejo de Servicios del Sur	2.500	3.000	2.820	+		Socorro (Santander)	880	1.000	940	+	
						Sogamoso (Boyacá)	1.250	1.500	1.367	+	
<b>Aguacate papellillo</b>						Sonsón (Antioquia)	750	900	813	--	
Armenia, Mercar	3.300	3.700	3.508	+		Tuluá (Valle del Cauca)	1.000	1.100	1.050	-	
Armenia, Retiro	3.000	3.300	3.167	+		Tunja, Complejo de Servicios del Sur	1.700	1.800	1.760	+	
Barranquilla, Barranquillita	4.200	4.500	4.325	=							
Bogotá, D.C., Corabastos	4.000	4.500	4.250	+		<b>Banano Urabá</b>					
Bucaramanga, Centroabastos	4.000	4.500	4.229	+		Barranquilla, Barranquillita	540	600	583	+	
Buenaventura (Valle del Cauca)	3.000	4.000	3.767	-		Bogotá, D.C., Corabastos	1.100	1.200	1.176	-	
Cali, Cavasa	3.600	3.800	3.683	+		Bucaramanga, Centroabastos	1.000	1.250	1.057	+	
Cali, Santa Helena	3.500	4.000	3.733	-		Chiquinquirá (Boyacá)	1.200	1.250	1.233	-	
Cartagena, Bazurto	4.000	4.000	4.000	=		Duitama (Boyacá)	1.000	1.100	1.050	-	
Cartago (Valle del Cauca)	3.000	3.300	3.133	--		Medellín, Central					
Chiquinquirá (Boyacá)	3.000	3.000	3.000	+		Mayorista de Antioquia	950	950	950	=	
Cúcuta, Cenabastos	4.000	4.000	4.000	+		Medellín, Plaza					
Duitama (Boyacá)	4.500	4.500	4.500	+		Minorista "José María Villa"	900	960	930	-	
Florencia (Cauquetá)	3.600	4.000	3.850	-		Montería (Córdoba)	750	800	788	=	
Ibagué, Plaza La 21	3.400	3.800	3.521	+		Pamplona (Norte de Santander)	1.250	1.350	1.294	+	
Manizales (Caldas)	2.500	3.000	2.879	+		Sincedejo (Sucre)	762	762	762	=	
Medellín, Central						Sogamoso (Boyacá)	1.000	1.100	1.067	=	
Mayorista de Antioquia	3.000	3.400	3.294	++		Tunja, Complejo de Servicios del Sur	1.250	1.250	1.250	=	
Medellín, Plaza						Valledupar, Mercabastos	475	575	531	+++	
Minorista "José María Villa"	3.000	3.400	3.157	+		Villavicencio, CAV	680	720	712	+	
Montería (Córdoba)	4.000	4.500	4.333	-							
Neiva, Surabastos	3.500	4.000	3.819	-		<b>Borojó</b>					
Palmira (Valle del Cauca)	3.600	3.800	3.667	+		Bogotá, D.C., Corabastos	4.500	5.000	4.922	+	
Pereira, La 41	2.500	3.000	2.833	-		Bucaramanga, Centroabastos	5.500	6.000	5.750	=	
Pereira, Mercasa	2.800	3.000	2.900	-		Cúcuta, Cenabastos	4.000	5.000	4.594	-	
Popayán (Cauca)	3.700	3.900	3.800	+		Medellín, Central					
Rionegro (Antioquia)	2.700	3.000	2.852	-		Mayorista de Antioquia	3.500	3.800	3.571	-	
Sincedejo (Sucre)	3.800	4.000	3.889	-		Montería (Córdoba)	4.000	5.000	4.583	+	
Sogamoso (Boyacá)	4.300	4.500	4.478	+		Pamplona (Norte de Santander)	8.000	10.000	9.000	=	
Tuluá (Valle del Cauca)	3.000	3.500	3.167	=		Villavicencio, CAV	6.000	6.000	6.000	+	
Tunja, Complejo de Servicios del Sur	4.000	4.000	4.000	+							
Valledupar, Mercado Nuevo	4.000	5.000	4.433	+		<b>Breva</b>					
Villavicencio, CAV	4.000	4.500	4.121	-		Armenia, Mercar	5.040	5.200	5.160	+	
						Bucaramanga, Centroabastos	1.500	2.000	1.900	---	
<b>Badea</b>						Ibagué, Plaza La 21	2.000	2.400	2.200	-	
Bucaramanga, Centroabastos	1.000	1.250	1.150	--		Medellín, Central					
Neiva, Surabastos	1.600	1.800	1.750	-		Mayorista de Antioquia	3.000	5.000	3.750	---	
<b>Banano bocadillo</b>						<b>Ciruela importada</b>					
Bogotá, D.C., Corabastos	1.250	1.313	1.260	-		Bogotá, D.C., Corabastos	5.556	6.667	5.898	---	
Duitama (Boyacá)	1.250	1.375	1.313	-		Bucaramanga, Centroabastos	5.909	6.364	6.097	-	
Medellín, Central						Cúcuta, Cenabastos	8.000	10.000	9.167	-	
Mayorista de Antioquia	1.000	1.200	1.100	+		Medellín, Central					
Santa Bárbara (Antioquia)	667	750	708	+		Mayorista de Antioquia	6.250	6.875	6.549	-	
Sogamoso (Boyacá)	1.100	1.250	1.156	-		Neiva, Surabastos	7.000	8.000	7.361	--	
Tunja, Complejo de Servicios del Sur	1.400	1.500	1.450	+		Valledupar, Mercado Nuevo	7.500	7.500	7.500	=	
<b>Banano criollo</b>						<b>Ciruela roja</b>					
Arauca (Arauca)	1.667	1.722	1.685	+		Bogotá, D.C., Corabastos	1.000	1.280	1.171	+	
Armenia, Mercar	900	1.000	942	+		Bucaramanga, Centroabastos	1.200	1.600	1.428	++	
Armenia, Retiro	800	900	842	+		Cúcuta, Cenabastos	1.500	2.000	1.750	-	
Bogotá, D.C., Corabastos	1.700	2.000	1.761	+		Medellín, Central					
Bucaramanga, Centroabastos	1.600	1.700	1.654	=		Mayorista de Antioquia	1.500	2.000	1.783	+	
Buenaventura (Valle del Cauca)	1.000	1.000	1.000	+		Neiva, Surabastos	1.200	1.320	1.248	-	
Cali, Cavasa	1.111	1.222	1.148	=		Pamplona (Norte de Santander)	1.800	2.000	1.967	+	
Cali, Santa Helena	833	944	889	+		San Gil (Santander)	1.400	1.600	1.493	+	




**Cuadro 2. Mercados mayoristas. Precios de venta de frutas frescas (continuación)  
2017 (28 de enero al 3 de febrero)**

Productos y mercados	Pesos por kilogramo				Tendencia	Productos y mercados	Pesos por kilogramo				Tendencia
	Mínimo	Máximo	Medio				Mínimo	Máximo	Medio		
<b>Guanábana (continuación)</b>						<b>Gulupa (continuación)</b>					
Valledupar, Mercabastos	3.500	3.500	3.500	-		Sonsón (Antioquia)	1.200	1.300	1.250	=	
Villavicencio, CAV	3.000	3.500	3.225	+							
<b>Guayaba agria</b>					<b>Higo</b>						
Armenia, Mercar	1.600	1.700	1.658	+	Bogotá, D.C., Corabastos	4.500	5.000	4.911	-		
Cartago (Valle del Cauca)	1.800	2.000	1.888	-	Medellín, Central						
Manizales (Caldas)	2.000	2.500	2.225	=	Mayorista de Antioquia	3.500	3.500	3.500	++		
Montería (Córdoba)	1.000	1.480	1.230	+++	Sonsón (Antioquia)	2.500	2.800	2.625	+++		
Pereira, La 41	1.500	1.700	1.583	-							
Pereira, Mercasa	1.000	1.600	1.192	---	<b>Kiwi</b>						
Sincelejo (Sucre)	1.600	2.000	1.733	+++	Cali, Cavasa	10.000	10.000	10.000	+		
<b>Guayaba Atlántico</b>					Cali, Santa Helena	10.000	10.000	10.000	+		
Barranquilla, Barranquillita	1.520	1.600	1.564	+	Chiquinquirá (Boyacá)	12.000	12.000	12.000	-		
<b>Guayaba común</b>					Cúcuta, Cenabastos	13.000	15.000	13.667	+		
Barranquilla, Barranquillita	1.583	1.667	1.653	=	Manizales (Caldas)	13.333	13.333	13.333	=		
Cartagena, Bazurto	1.200	1.520	1.290	--	Medellín, Central						
Chiquinquirá (Boyacá)	720	880	800	+	Mayorista de Antioquia	9.500	11.000	10.250	++		
Santa Marta (Magdalena)	1.250	1.800	1.483	--	Neiva, Surabastos	11.000	14.000	11.986	+		
Sincelejo (Sucre)	1.300	1.600	1.529	+	Pasto, El Potrerillo	10.000	11.667	10.648	=		
Valledupar, Mercabastos	1.600	1.800	1.639	=	Pereira, La 41	10.600	11.200	10.900	+		
<b>Guayaba manzana</b>					Pereira, Mercasa	11.000	12.000	11.667	+		
Cartago (Valle del Cauca)	1.600	1.800	1.717	-	Popayán (Cauca)	9.500	9.600	9.546	-		
Manizales (Caldas)	2.500	2.800	2.550	-	San Gil (Santander)	13.000	14.000	13.333	+		
Medellín, Central					Socorro (Santander)	12.000	13.000	12.667	+		
Mayorista de Antioquia	2.200	2.400	2.270	+	Tuluá (Valle del Cauca)	9.600	9.800	9.700	-		
Rionegro (Antioquia)	2.400	2.600	2.475	+	Tunja, Complejo de Servicios del Sur	12.222	12.222	12.222	-		
Tuluá (Valle del Cauca)	1.300	1.400	1.367	+	Villavicencio, CAV	11.000	12.000	11.521	-		
<b>Guayaba pera</b>					<b>Limón común</b>						
Armenia, Mercar	1.100	1.300	1.192	+	Arauca (Arauca)	760	800	777	-		
Barranquilla, Barranquillita	1.700	1.800	1.767	+	Armenia, Mercar	1.000	1.000	1.000	-		
Barranquilla, Granabastos	1.700	2.000	1.900	+	Bogotá, D.C., Corabastos	571	714	667	+		
Bogotá, D.C., Corabastos	1.286	1.786	1.499	+	Bucaramanga, Centroabastos	600	800	725	+++		
Bucaramanga, Centroabastos	1.200	1.400	1.338	-	Bucaramanga, Mercados del centro	600	640	620	=		
Buenaventura (Valle del Cauca)	1.600	2.000	1.800	+	Cartagena, Bazurto	733	733	733	-		
Cali, Cavasa	1.200	1.400	1.300	+	Cartago (Valle del Cauca)	1.000	1.200	1.163	-		
Cali, Santa Helena	1.400	1.800	1.592	+++	Chiquinquirá (Boyacá)	857	857	857	=		
Cartagena, Bazurto	2.000	2.000	2.000	+	Cúcuta, Cenabastos	500	700	583	--		
Cartago (Valle del Cauca)	1.400	1.600	1.463	++	Cúcuta, La Nueva Sexta	583	833	729	-		
Chiquinquirá (Boyacá)	1.200	1.300	1.217	+	Florencia (Caquetá)	880	1.120	1.000	-		
Cúcuta, Cenabastos	1.818	2.045	1.928	-	Ibagué, Plaza La 21	429	571	482	+		
Duitama (Boyacá)	1.200	1.300	1.250	++	Ipiales (Nariño), Ipiales somos todos	750	875	792	-		
Ibagué, Plaza La 21	1.500	1.800	1.667	++	Medellín, Central						
Ipiales (Nariño), Ipiales somos todos	1.800	2.000	1.883	++	Mayorista de Antioquia	543	800	677	-		
La Ceja (Antioquia)	1.000	1.100	1.017	+	Medellín, Plaza						
Manizales (Caldas)	1.000	1.200	1.133	=	Minorista "José María Villa"	1.000	1.200	1.150	+		
Medellín, Central					Montería (Córdoba)	786	1.000	880	+		
Mayorista de Antioquia	1.100	1.400	1.296	++	Neiva, Surabastos	560	960	711	-		
Medellín, Plaza					Pamplona (Norte de Santander)	1.500	2.000	1.750	+		
Minorista "José María Villa"	800	1.300	1.128	++	Pereira, Mercasa	1.000	1.200	1.067	+		
Neiva, Surabastos	1.600	2.300	1.943	+	San Gil (Santander)	800	1.000	876	=		
Palmira (Valle del Cauca)	1.500	1.700	1.575	+	Sincelejo (Sucre)	786	857	810	=		
Pamplona (Norte de Santander)	1.818	2.045	1.932	+	Socorro (Santander)	800	960	867	--		
Pasto, El Potrerillo	1.200	1.500	1.378	+	Tunja, Complejo de Servicios del Sur	720	800	760	-		
Pereira, La 41	1.200	1.300	1.233	+	Valledupar, Mercabastos	881	1.101	1.028	++		
Pereira, Mercasa	1.000	1.200	1.108	+	Valledupar, Mercado Nuevo	800	1.000	927	-		
Popayán (Cauca)	1.400	1.500	1.413	=	Villavicencio, CAV	1.000	1.200	1.108	+		
Rionegro (Antioquia)	1.500	1.600	1.569	+	<b>Limón común Ciénaga</b>						
San Gil (Santander)	1.600	1.800	1.680	-	Barranquilla, Barranquillita	1.250	1.313	1.266	+		
Socorro (Santander)	1.800	2.000	1.867	-	Santa Marta (Magdalena)	1.000	1.200	1.120	+++		
Sogamoso (Boyacá)	1.000	1.400	1.144	+	Valledupar, Mercado Nuevo	1.000	1.000	1.000	=		
Tuluá (Valle del Cauca)	1.300	1.600	1.467	+++	<b>Limón común valluno</b>						
Tunja, Complejo de Servicios del Sur	1.000	1.100	1.007	--	Buenaventura (Valle del Cauca)	1.200	1.500	1.417	--		
Ubaté (Cundinamarca)	1.800	1.900	1.850	+	Cali, Cavasa	583	700	643	--		
Villavicencio, CAV	900	1.200	1.021	--	Cali, Santa Helena	583	667	639	--		
Yopal (Casanare)	2.100	2.300	2.200	++	Palmira (Valle del Cauca)	667	833	771	--		
					Tuluá (Valle del Cauca)	500	583	573	-		
<b>Guayaba pera valluna</b>					<b>Limón mandarino</b>						
Medellín, Central					Armenia, Mercar	1.000	1.200	1.100	+		
Mayorista de Antioquia	1.800	2.200	2.114	+++	Ibagué, Plaza La 21	850	900	875	=		
Medellín, Plaza					La Ceja (Antioquia)	700	1.000	892	++		
Minorista "José María Villa"	1.300	1.800	1.517	+++	Medellín, Central						
<b>Gulupa</b>					Mayorista de Antioquia	1.200	1.500	1.365	+		
Bogotá, D.C., Corabastos	1.333	1.533	1.474	+	Medellín, Plaza						
Medellín, Central					Minorista "José María Villa"	1.000	1.200	1.178	+		
Mayorista de Antioquia	1.500	1.700	1.633	-	Peñol (Antioquia)	700	800	741	-		
Neiva, Surabastos	1.280	1.760	1.517	+	Pereira, Mercasa	1.000	1.500	1.125	+		
Peñol (Antioquia)	1.100	1.200	1.150	++	Santa Bárbara (Antioquia)	500	800	675	++		
					Villavicencio, CAV	800	1.000	880	-		
					Yopal (Casanare)	900	1.000	950	+++		





**Cuadro 2. Mercados mayoristas. Precios de venta de frutas frescas (continuación)**  
**2017 (28 de enero al 3 de febrero)**

Productos y mercados	Pesos por kilogramo				Tendencia	Productos y mercados	Pesos por kilogramo				Tendencia
	Mínimo	Máximo	Medio				Mínimo	Máximo	Medio		
<b>Mango Tommy</b>						<b>Manzana roja importada (continuación)</b>					
Armenia, Mercar	1.100	1.200	1.133	=		Sogamoso (Boyacá)	5.000	5.250	5.083	=	
Barranquilla, Barranquillita	1.760	1.840	1.789	+		Tuluá (Valle del Cauca)	4.842	4.947	4.895	=	
Bogotá, D.C., Corabastos	1.364	2.273	1.787	+++		Tunja, Complejo de Servicios del Sur	4.737	5.000	4.895	=	
Bucaramanga, Centroabastos	1.200	1.600	1.333	++		Valledupar, Mercado Nuevo	4.474	4.474	4.474	-	
Bucaramanga, Mercados del centro	1.600	1.680	1.640	+++		Villavicencio, CAV	5.000	5.000	5.000	-	
Buenaventura (Valle del Cauca)	1.800	1.800	1.800	-		Yopal (Casanare)	5.263	5.474	5.368	=	
Cali, Cavasa	1.400	1.800	1.600	+		<b>Manzana royal gala importada</b>					
Cali, Santa Helena	857	1.600	1.210	-		Armenia, Mercar	4.737	4.737	4.737	=	
Cartagena, Bazurto	1.200	1.200	1.200	-		Bogotá, D.C., Corabastos	5.053	5.263	5.184	+	
Cartago (Valle del Cauca)	1.333	1.667	1.521	++		Bucaramanga, Centroabastos	4.500	4.610	4.550	-	
Chiquinquirá (Boyacá)	1.250	1.364	1.299	=		Cali, Cavasa	4.737	5.000	4.798	-	
Cúcuta, Cenabastos	1.000	1.600	1.333	++		Cali, Santa Helena	4.737	4.737	4.737	=	
Duitama (Boyacá)	1.136	1.273	1.205	++		Cartago (Valle del Cauca)	4.737	5.000	4.895	+	
Ibagué, Plaza La 21	1.000	1.600	1.300	+		Chiquinquirá (Boyacá)	5.789	5.789	5.789	=	
Ipiales (Nariño), Ipiales somos todos	1.280	1.440	1.389	-		Cúcuta, Cenabastos	4.500	5.000	4.708	-	
La Ceja (Antioquia)	1.200	1.500	1.333	++		Duitama (Boyacá)	4.750	4.750	4.750	-	
Manizales (Caldas)	1.500	2.000	1.808	+		Florencia (Cauquetá)	5.263	5.368	5.316	=	
Medellín, Central						Ibagué, Plaza La 21	5.000	5.263	5.219	+	
Mayorista de Antioquia	1.200	1.600	1.386	++		Ipiales (Nariño), Ipiales somos todos	5.000	5.158	5.123	-	
Medellín, Plaza						La Ceja (Antioquia)	4.737	5.000	4.912	-	
Minorista "José María Villa"	900	1.200	979	+		Manizales (Caldas)	4.737	5.000	4.934	=	
Montería (Córdoba)	1.067	1.167	1.125	n.d.		Medellín, Central					
Neiva, Surabastos	1.200	1.400	1.241	++		Mayorista de Antioquia	4.474	5.000	4.649	+	
Palmira (Valle del Cauca)	1.600	1.800	1.700	=		Montería (Córdoba)	5.000	5.263	5.136	+	
Pasto, El Potrerillo	1.343	1.520	1.415	-		Neiva, Surabastos	4.842	5.789	5.238	-	
Pereira, La 41	1.500	2.000	1.625	-		Palmira (Valle del Cauca)	5.000	5.000	5.000	-	
Pereira, Mercasa	1.600	2.000	1.833	++		Pamplona (Norte de Santander)	4.750	5.000	4.875	=	
Popayán (Cauca)	1.143	1.600	1.380	+		Pasto, El Potrerillo	4.737	5.263	5.018	-	
Rionegro (Antioquia)	1.500	1.700	1.595	-		Pereira, La 41	4.737	5.158	5.018	-	
San Gil (Santander)	1.200	1.280	1.253	+		Pereira, Mercasa	4.737	5.000	4.825	+	
Socorro (Santander)	1.200	1.280	1.240	+		Popayán (Cauca)	4.737	4.947	4.849	+	
Sogamoso (Boyacá)	1.000	1.400	1.111	++		Rionegro (Antioquia)	5.000	5.263	5.116	-	
Tuluá (Valle del Cauca)	1.143	1.400	1.255	+		San Gil (Santander)	5.250	5.500	5.417	+	
Tunja, Complejo de Servicios del Sur	909	1.136	1.009	-		Socorro (Santander)	5.500	5.750	5.583	+	
Ubaté (Cundinamarca)	1.667	1.833	1.750	n.d.		Sogamoso (Boyacá)	5.000	5.250	5.083	=	
Villavicencio, CAV	1.200	1.600	1.318	+		Tuluá (Valle del Cauca)	5.000	5.053	5.026	=	
Yopal (Casanare)	1.800	1.800	1.800	-		Tunja, Complejo de Servicios del Sur	5.000	5.526	5.342	-	
						Ubaté (Cundinamarca)	5.250	5.250	5.250	+	
<b>Mango Yulima</b>						Valledupar, Mercado Nuevo	4.250	4.250	4.250	+	
Armenia, Mercar	1.400	1.500	1.433	+		Villavicencio, CAV	5.000	5.263	5.099	+	
Florencia (Cauquetá)	1.920	2.000	1.960	+		<b>Manzana verde importada</b>					
Pereira, Mercasa	1.600	2.000	1.767	+		Armenia, Mercar	4.737	5.000	4.825	-	
						Barranquilla, Barranquillita	5.053	5.158	5.092	-	
<b>Manzana nacional</b>						Bogotá, D.C., Corabastos	5.684	6.316	5.955	+	
Bogotá, D.C., Corabastos	2.750	3.250	2.993	-		Bucaramanga, Centroabastos	5.750	6.000	5.875	+	
Medellín, Central						Buenaventura (Valle del Cauca)	4.737	5.263	4.956	-	
Mayorista de Antioquia	3.500	3.500	3.500	=		Cali, Cavasa	5.158	5.263	5.211	+	
Tunja, Complejo de Servicios del Sur	2.000	2.200	2.113	+		Cali, Santa Helena	4.737	5.000	4.825	+	
						Cartagena, Bazurto	5.158	5.158	5.158	=	
<b>Manzana roja importada</b>						Cartago (Valle del Cauca)	5.263	5.368	5.289	+	
Arauca (Arauca)	4.800	4.800	4.800	=		Chiquinquirá (Boyacá)	6.316	6.316	6.316	=	
Armenia, Mercar	4.211	4.474	4.327	-		Cúcuta, Cenabastos	5.250	5.500	5.292	+	
Barranquilla, Barranquillita	4.737	4.842	4.763	=		Duitama (Boyacá)	5.500	5.500	5.500	=	
Bogotá, D.C., Corabastos	4.526	5.053	4.912	-		Florencia (Cauquetá)	5.895	6.053	5.974	+	
Bucaramanga, Centroabastos	4.250	4.600	4.413	-		Ibagué, Plaza La 21	5.000	5.789	5.307	+	
Buenaventura (Valle del Cauca)	4.737	5.263	4.956	-		Ipiales (Nariño), Ipiales somos todos	5.000	5.263	5.164	-	
Cali, Cavasa	4.474	4.737	4.561	-		La Ceja (Antioquia)	5.526	5.789	5.680	-	
Cali, Santa Helena	4.474	4.632	4.526	+		Manizales (Caldas)	5.000	5.263	5.099	-	
Cartagena, Bazurto	4.737	4.737	4.737	+		Medellín, Central					
Cartago (Valle del Cauca)	4.947	5.053	5.000	-		Mayorista de Antioquia	5.789	6.053	5.921	+	
Chiquinquirá (Boyacá)	5.789	5.789	5.789	=		Montería (Córdoba)	5.263	5.789	5.553	+	
Cúcuta, Cenabastos	4.250	5.000	4.630	-		Neiva, Surabastos	5.526	6.316	6.100	+	
Duitama (Boyacá)	4.750	4.750	4.750	-		Palmira (Valle del Cauca)	5.263	5.526	5.329	+	
Florencia (Cauquetá)	5.158	5.368	5.263	+		Pamplona (Norte de Santander)	6.000	6.250	6.125	+	
Ibagué, Plaza La 21	4.211	5.263	4.868	-		Pasto, El Potrerillo	5.526	6.053	5.830	+	
Ipiales (Nariño), Ipiales somos todos	4.368	4.474	4.421	-		Pereira, La 41	5.000	5.789	5.421	+	
La Ceja (Antioquia)	4.737	4.737	4.737	-		Pereira, Mercasa	4.737	5.789	5.228	+	
Manizales (Caldas)	4.737	5.000	4.868	-		Popayán (Cauca)	5.158	5.263	5.250	+	
Medellín, Central						Rionegro (Antioquia)	5.526	6.053	5.801	+	
Mayorista de Antioquia	3.947	4.737	4.430	+		San Gil (Santander)	5.750	6.000	5.833	+	
Montería (Córdoba)	4.211	4.474	4.303	-		Sincelejo (Sucre)	5.500	6.000	5.833	+	
Neiva, Surabastos	4.632	5.053	4.945	-		Socorro (Santander)	5.750	6.000	5.833	+	
Palmira (Valle del Cauca)	4.737	5.000	4.908	-		Sogamoso (Boyacá)	5.000	5.500	5.333	=	
Pamplona (Norte de Santander)	4.750	5.000	4.875	=		Tuluá (Valle del Cauca)	5.263	5.421	5.342	=	
Pasto, El Potrerillo	3.947	4.474	4.254	-		Tunja, Complejo de Servicios del Sur	6.053	6.316	6.158	+	
Pereira, La 41	4.474	4.737	4.561	-		Ubaté (Cundinamarca)	5.750	5.750	5.750	+	
Pereira, Mercasa	4.474	4.842	4.592	-		Valledupar, Mercado Nuevo	4.474	4.474	4.474	=	
Popayán (Cauca)	4.211	4.474	4.303	+		Villavicencio, CAV	5.789	6.316	5.965	+	
Rionegro (Antioquia)	5.000	5.263	5.097	+		Yopal (Casanare)	5.263	5.474	5.368	=	
San Gil (Santander)	5.250	5.500	5.417	+							
Sincelejo (Sucre)	5.000	5.000	5.000	=							
Socorro (Santander)	5.500	5.750	5.583	+							

**Cuadro 2. Mercados mayoristas. Precios de venta de frutas frescas (continuación)**  
**2017 (28 de enero al 3 de febrero)**

Productos y mercados	Pesos por kilogramo				Tendencia	Productos y mercados	Pesos por kilogramo				Tendencia
	Mínimo	Máximo	Medio	Precios			Mínimo	Máximo	Medio	Precios	
<b>Maracuyá</b>						<b>Melón Cantalup (continuación)</b>					
Arauca (Arauca)	1.667	1.667	1.667		=	Pereira, La 41	2.000	2.000	2.000		=
Armenia, Mercar	2.600	3.000	2.844		+++	Pereira, Mercasa	2.400	2.700	2.502		-
Bogotá, D.C., Corabastos	1.800	2.200	1.964		+	San Gil (Santander)	1.200	1.600	1.404		--
Bucaramanga, Centroabastos	2.000	2.333	2.153		+	Santa Marta (Magdalena)	1.700	2.100	1.933		++
Buenaventura (Valle del Cauca)	2.400	2.600	2.450		++	Socorro (Santander)	1.400	2.000	1.700		-
Cali, Cavasa	2.100	2.500	2.288		+++	Sogamoso (Boyacá)	2.200	2.400	2.289		-
Cali, Santa Helena	1.800	2.000	1.950		+++	Tunja, Complejo de Servicios del Sur	2.200	2.600	2.483		+
Cartago (Valle del Cauca)	2.400	2.700	2.575		+	Valledupar, Mercado Nuevo	1.500	1.600	1.567		+
Chiquinquirá (Boyacá)	1.800	2.000	1.917		-	Villavicencio, CAV	2.000	3.000	2.496		-
Cúcuta, Cenabastos	2.000	2.500	2.188		+						
Duitama (Boyacá)	1.800	1.800	1.800		+	<b>Mora de Castilla</b>					
Ibagué, Plaza La 21	2.000	2.400	2.230		+++	Arauca (Arauca)	1.700	1.750	1.727		+
La Ceja (Antioquia)	2.300	3.000	2.533		+++	Armenia, Mercar	3.000	3.200	3.167		+
Manizales (Caldas)	2.000	2.500	2.300		+++	Barranquilla, Barranquillita	2.640	3.800	3.210		+
Medellín, Plaza						Barranquilla, Granabastos	2.400	3.600	3.013		++
Minorista "José María Villa"	2.000	2.700	2.298		+++	Bogotá, D.C., Corabastos	3.385	3.846	3.549		+
Montería (Córdoba)	1.800	2.000	1.970		+	Bucaramanga, Centroabastos	2.400	3.200	2.740		++
Palmira (Valle del Cauca)	2.200	2.600	2.388		++	Buenaventura (Valle del Cauca)	3.000	4.000	3.767		+
Pamplona (Norte de Santander)	2.500	3.000	2.792		+	Cali, Cavasa	3.200	3.200	3.200		-
Pasto, El Potrerillo	1.433	2.333	1.774		++	Cali, Santa Helena	2.800	3.200	3.067		+
Pereira, La 41	2.200	2.700	2.446		++	Cartagena, Bazurto	2.400	2.400	2.400		=
Pereira, Mercasa	2.500	2.800	2.575		+	Cartago (Valle del Cauca)	2.600	3.000	2.750		+
Popayán (Cauca)	1.900	2.000	1.983		++	Chiquinquirá (Boyacá)	2.500	3.000	2.875		-
Rionegro (Antioquia)	2.500	2.700	2.580		+	Cúcuta, Cenabastos	2.167	2.500	2.417		+
San Gil (Santander)	1.840	2.000	1.929		+	Duitama (Boyacá)	2.000	2.000	2.000		=
Santa Bárbara (Antioquia)	1.200	1.300	1.275		++	El Santuario (Antioquia)	1.600	1.800	1.700		+
Sincelejo (Sucre)	2.500	2.500	2.500		n.d.	Ibagué, Plaza La 21	2.800	3.400	3.117		++
Socorro (Santander)	1.760	1.840	1.813		+	Ipiales (Nariño), Ipiales somos todos	2.375	2.500	2.469		++
Sogamoso (Boyacá)	1.700	1.800	1.767		-	Manizales (Caldas)	2.500	3.300	2.950		+
Sonsón (Antioquia)	1.000	1.300	1.175		+	Marinilla (Antioquia)	1.600	2.000	1.838		+
Tuluá (Valle del Cauca)	2.800	3.000	2.850		+++	Medellín, Central					
Tunja, Complejo de Servicios del Sur	1.800	2.000	1.893		+	Mayorista de Antioquia	1.600	2.200	1.919		-
Ubaté (Cundinamarca)	1.900	1.900	1.900		+	Medellín, Plaza					
Villavicencio, CAV	1.600	2.000	1.838		+	Minorista "José María Villa"	1.600	2.000	1.756		-
Yopal (Casanare)	2.000	2.000	2.000		-	Montería (Córdoba)	2.167	3.000	2.486		+
						Neiva, Surabastos	2.400	3.200	2.737		-
						Palmira (Valle del Cauca)	2.560	2.720	2.590		+
						Pamplona (Norte de Santander)	1.760	2.240	1.940		-
						Pasto, El Potrerillo	3.125	3.500	3.292		++
						Pereira, La 41	2.000	2.500	2.250		-
						Pereira, Mercasa	2.000	3.000	2.488		+
						Popayán (Cauca)	2.400	3.360	2.873		--
						Rionegro (Antioquia)	2.600	2.800	2.663		-
						San Gil (Santander)	1.440	1.600	1.511		+
						San Vicente (Antioquia)	1.600	1.700	1.638		-
						Santa Marta (Magdalena)	2.560	2.960	2.768		+
						Sincelejo (Sucre)	3.000	3.400	3.222		+
						Socorro (Santander)	1.800	2.000	1.867		+
						Sogamoso (Boyacá)	1.800	2.000	1.944		+
						Tuluá (Valle del Cauca)	2.400	2.880	2.480		+
						Tunja, Complejo de Servicios del Sur	2.200	2.500	2.330		+
						Ubaté (Cundinamarca)	2.500	2.500	2.500		--
						Valledupar, Mercabastos	2.400	3.200	2.720		++
						Villavicencio, CAV	3.333	4.000	3.722		+
						Yopal (Casanare)	3.125	3.125	3.125		-
						<b>Naranja común</b>					
						Arauca (Arauca)	890	900	895		+
						Barranquilla, Barranquillita	560	600	586		+
						Cartagena, Bazurto	650	660	651		+
						Chiquinquirá (Boyacá)	500	500	500		=
						Cúcuta, Cenabastos	333	500	422		++
						Cúcuta, La Nueva Sexta	400	500	448		=
						Ibagué, Plaza La 21	320	384	347		-
						Montería (Córdoba)	520	560	545		+
						Neiva, Surabastos	288	400	329		+
						Pamplona (Norte de Santander)	200	300	260		--
						San Gil (Santander)	200	240	227		++
						Santa Bárbara (Antioquia)	300	400	350		+
						Socorro (Santander)	160	200	187		=
						Sonsón (Antioquia)	280	300	295		=
						Tunja, Complejo de Servicios del Sur	450	500	483		++
						Ubaté (Cundinamarca)	700	700	700		--
						Valledupar, Mercado Nuevo	520	560	540		=
						<b>Naranja Sweet</b>					
						Armenia, Mercar	640	660	652		+
						Armenia, Retiro	560	640	600		+
						Bogotá, D.C., Corabastos	1.100	1.150	1.104		-
						Cali, Cavasa	800	900	874		-
						Cali, Santa Helena	800	840	807		+
						Cartago (Valle del Cauca)	800	840	813		=

**Cuadro 2. Mercados mayoristas. Precios de venta de frutas frescas (continuación)  
2017 (28 de enero al 3 de febrero)**

Productos y mercados	Pesos por kilogramo				Tenden- cia	Productos y mercados	Pesos por kilogramo				Tenden- cia
	Mínimo	Máximo	Medio				Mínimo	Máximo	Medio		
<b>Naranja Sweet (continuación)</b>						<b>Papaya Maradol (continuación)</b>					
Ibagué, Plaza La 21	900	1.000	967	+		Tunja, Complejo de Servicios del Sur	1.222	1.389	1.304	+++	
Neiva, Surabastos	700	875	775	-		Ubaté (Cundinamarca)	1.222	1.278	1.250	-	
Pasto, El Potrerillo	900	1.000	950	=		Valledupar, Mercado Nuevo	900	1.200	1.067	++	
Pereira, Mercasa	600	900	800	+++		Villavicencio, CAV	1.000	1.400	1.185	+++	
Popayán (Cauca)	800	840	827	++		<b>Papaya melona</b>					
Tuluá (Valle del Cauca)	800	900	867	=		Bucaramanga, Centroabastos	960	1.200	1.040	++	
<b>Naranja Valencia</b>						Medellín, Central					
Armenia, Mercar	480	500	498	-		Mayorista de Antioquia	1.300	1.300	1.300	+	
Armenia, Retiro	460	480	464	-		<b>Papaya redonda</b>					
Barranquilla, Barranquillita	880	920	910	=		Bucaramanga, Centroabastos	1.000	1.250	1.083	+++	
Bogotá, D.C., Corabastos	1.100	1.150	1.104	+		Medellín, Central					
Bucaramanga, Centroabastos	480	600	560	+		Mayorista de Antioquia	1.300	1.300	1.300	+	
Bucaramanga, Mercados del centro	600	600	600	++		<b>Papaya tainung</b>					
Buenaventura (Valle del Cauca)	1.000	1.100	1.057	+		Barranquilla, Barranquillita	1.000	1.100	1.067	+	
Cali, Santa Helena	760	800	767	+		Bogotá, D.C., Corabastos	2.200	2.500	2.299	+	
Cartagena, Bazaruto	1.000	1.090	1.011	-		Cartagena, Bazaruto	1.300	1.300	1.300	=	
Cartago (Valle del Cauca)	600	700	657	-		Florencia (Caquetá)	1.000	1.200	1.100	=	
Cúcuta, Cenabastos	500	600	564	-		Medellín, Central					
Duitama (Boyacá)	909	909	909	-		Mayorista de Antioquia	1.300	1.300	1.300	+	
Ipiales (Nariño), Ipiales somos todos	875	950	925	-		Montería (Córdoba)	800	1.080	910	-	
La Ceja (Antioquia)	1.000	1.100	1.058	+		Santa Marta (Magdalena)	1.000	1.000	1.000	-	
Manizales (Caldas)	500	700	617	-		Sincelejo (Sucre)	667	733	687	-	
Medellín, Central						Villavicencio, CAV	1.100	1.500	1.277	+++	
Mayorista de Antioquia	800	1.000	898	-		<b>Patilla</b>					
Medellín, Plaza						Armenia, Mercar	700	800	733	=	
Minorista "José María Villa"	700	1.200	908	+		Barranquilla, Barranquillita	830	850	845	+	
Montería (Córdoba)	740	900	803	+		Bogotá, D.C., Corabastos	700	800	782	-	
Palmira (Valle del Cauca)	800	800	800	=		Bucaramanga, Centroabastos	900	1.000	938	-	
Pasto, El Potrerillo	900	1.000	950	=		Cali, Cavasa	900	1.000	942	-	
Pereira, Mercasa	500	800	717	+++		Cali, Santa Helena	850	900	858	-	
Rionegro (Antioquia)	1.200	1.300	1.286	-		Cartagena, Bazaruto	700	700	700	=	
Santa Marta (Magdalena)	800	800	800	-		Cartago (Valle del Cauca)	800	1.000	933	=	
Sincelejo (Sucre)	800	800	800	+		Cúcuta, Cenabastos	800	900	826	-	
Sogamoso (Boyacá)	1.200	1.300	1.233	+		Cúcuta, La Nueva Sexta	1.200	1.300	1.233	-	
Tunja, Complejo de Servicios del Sur	700	800	772	+		Ibagué, Plaza La 21	800	800	800	=	
Valledupar, Mercado Nuevo	680	680	680	=		Medellín, Central					
Villavicencio, CAV	600	700	652	+		Mayorista de Antioquia	800	800	800	=	
Yopal (Casanare)	700	760	730	+++		Medellín, Plaza					
<b>Papaya hawaiana</b>						Minorista "José María Villa"	700	800	775	+	
La Ceja (Antioquia)	1.200	1.500	1.392	++		Montería (Córdoba)	800	850	817	-	
Medellín, Central						Palmira (Valle del Cauca)	1.000	1.200	1.100	-	
Mayorista de Antioquia	1.786	1.786	1.786	+		Pasto, El Potrerillo	1.000	1.300	1.133	-	
Medellín, Plaza						Popayán (Cauca)	950	1.000	992	=	
Minorista "José María Villa"	1.000	1.200	1.133	n.d.		Rionegro (Antioquia)	900	1.000	950	+	
<b>Papaya Maradol</b>						San Gil (Santander)	900	1.000	967	+	
Arauca (Arauca)	1.700	1.750	1.733	+		Sincelejo (Sucre)	775	800	792	-	
Armenia, Mercar	1.100	1.200	1.167	++		Socorro (Santander)	900	1.000	967	+	
Barranquilla, Barranquillita	1.700	1.800	1.747	-		Tuluá (Valle del Cauca)	1.000	1.100	1.050	=	
Bogotá, D.C., Corabastos	1.444	1.778	1.608	+		Tunja, Complejo de Servicios del Sur	700	800	740	--	
Bucaramanga, Centroabastos	1.400	1.700	1.575	++		Valledupar, Mercado Nuevo	750	800	792	-	
Buenaventura (Valle del Cauca)	1.300	1.500	1.400	-		<b>Patilla baby</b>					
Cali, Cavasa	1.200	1.400	1.288	++		Bogotá, D.C., Corabastos	1.600	2.000	1.839	++	
Cali, Santa Helena	1.300	1.400	1.383	-		Medellín, Central					
Cartagena, Bazaruto	1.625	1.625	1.625	-		Mayorista de Antioquia	1.600	1.800	1.733	+	
Cartago (Valle del Cauca)	1.400	1.600	1.500	++		<b>Pera importada</b>					
Chiquinquirá (Boyacá)	720	800	787	-		Armenia, Mercar	4.500	4.750	4.639	-	
Cúcuta, Cenabastos	1.200	1.800	1.440	++		Bogotá, D.C., Corabastos	4.000	4.500	4.154	--	
Cúcuta, La Nueva Sexta	1.400	1.700	1.525	++		Bucaramanga, Centroabastos	3.900	4.500	4.169	-	
Duitama (Boyacá)	900	1.000	950	++		Buenaventura (Valle del Cauca)	4.474	5.263	4.868	-	
Ibagué, Plaza La 21	1.200	1.800	1.563	+		Cali, Cavasa	4.632	4.737	4.702	+	
Ipiales (Nariño), Ipiales somos todos	1.800	2.000	1.950	+		Cali, Santa Helena	4.474	4.632	4.518	-	
La Ceja (Antioquia)	1.800	2.000	1.833	++		Cartagena, Bazaruto	5.000	5.000	5.000	=	
Manizales (Caldas)	1.500	1.800	1.613	+		Cartago (Valle del Cauca)	4.737	4.842	4.789	=	
Medellín, Central						Chiquinquirá (Boyacá)	5.263	5.263	5.263	=	
Mayorista de Antioquia	1.800	1.900	1.867	+		Cúcuta, Cenabastos	4.000	4.750	4.557	-	
Medellín, Plaza						Duitama (Boyacá)	4.750	4.750	4.750	-	
Minorista "José María Villa"	800	1.100	900	+++		Florencia (Caquetá)	5.263	5.368	5.316	+	
Neiva, Surabastos	1.400	1.700	1.589	-		Ibagué, Plaza La 21	4.474	4.737	4.561	-	
Palmira (Valle del Cauca)	1.200	1.400	1.275	++		Ipiales (Nariño), Ipiales somos todos	4.895	5.105	5.000	+	
Pamplona (Norte de Santander)	1.500	2.000	1.713	+		Manizales (Caldas)	4.500	4.750	4.594	+	
Pasto, El Potrerillo	1.500	2.000	1.817	+		Medellín, Central					
Pereira, La 41	1.500	1.700	1.538	++		Mayorista de Antioquia	4.211	5.000	4.605	-	
Pereira, Mercasa	1.000	1.500	1.308	++		Neiva, Surabastos	4.722	5.778	5.308	-	
Popayán (Cauca)	1.100	1.100	1.100	+		Palmira (Valle del Cauca)	5.000	5.000	5.000	=	
Rionegro (Antioquia)	2.000	2.100	2.019	-		Pamplona (Norte de Santander)	4.000	4.500	4.250	--	
San Gil (Santander)	1.100	1.500	1.322	+++							
Socorro (Santander)	800	880	853	++							
Sogamoso (Boyacá)	850	1.000	922	+							
Tuluá (Valle del Cauca)	1.000	1.200	1.125	++							

**Cuadro 2. Mercados mayoristas. Precios de venta de frutas frescas (continuación)**  
**2017 (28 de enero al 3 de febrero)**

Productos y mercados	Pesos por kilogramo				Tendencia	Productos y mercados	Pesos por kilogramo				Tendencia
	Mínimo	Máximo	Medio	Precios			Mínimo	Máximo	Medio	Precios	
<b>Pera importada (continuación)</b>						<b>Piña perolera (continuación)</b>					
Pasto, El Potrerillo	3.947	4.737	4.462	-		Sogamoso (Boyacá)	667	833	715	-	
Pereira, La 41	4.100	4.500	4.308	-		Tunja, Complejo de Servicios del Sur	733	800	763	-	
Pereira, Mercasa	4.500	4.800	4.613	-		Vallédupar, Mercabastos	1.000	1.200	1.030	+	
Popayán (Cauca)	4.579	4.737	4.625	-		Villavicencio, CAV	727	909	807	+	
Rionegro (Antioquia)	5.000	5.263	5.077	-		<b>Pitahaya</b>					
San Gil (Santander)	4.750	5.000	4.917	=		Arauca (Arauca)	10.000	10.800	10.467	+	
Sincelejo (Sucre)	5.000	5.000	5.000	=		Bogotá, D.C., Corabastos	8.000	8.000	8.000	n.d.	
Socorro (Santander)	4.750	5.000	4.917	=		Bucaramanga, Centroabastos	5.000	6.000	5.300	--	
Sogamoso (Boyacá)	4.750	5.000	4.917	+		Cúcuta, Cenabastos	3.000	5.000	4.167	n.d.	
Tuluá (Valle del Cauca)	4.737	4.842	4.789	-		Medellín, Central					
Tunja, Complejo de Servicios del Sur	4.632	5.263	4.937	=		Mayorista de Antioquia	7.000	8.000	7.510	-	
Vallédupar, Mercado Nuevo	4.250	4.250	4.250	=		Neiva, Surabastos	6.000	10.000	7.732	++	
Villavicencio, CAV	4.250	4.500	4.458	-		Villavicencio, CAV	7.000	9.000	8.375	-	
Yopal (Casanare)	5.500	5.600	5.550	-		<b>Tangelo</b>					
<b>Pera nacional</b>						Bogotá, D.C., Corabastos	2.000	2.600	2.331	+	
Arauca (Arauca)	1.900	1.920	1.911	+		Bucaramanga, Centroabastos	1.400	1.920	1.681	++	
<b>Piña gold</b>						Cartago (Valle del Cauca)	1.600	1.800	1.700	--	
Armenia, Mercar	800	900	867	-		Manizales (Caldas)	1.700	2.000	1.833	+	
Bogotá, D.C., Corabastos	1.273	1.455	1.355	-		Pereira, Mercasa	2.000	2.200	2.067	+	
Bucaramanga, Centroabastos	1.000	1.200	1.100	-		Rionegro (Antioquia)	2.400	2.700	2.582	+	
Cali, Cavasa	900	1.000	967	+		Tunja, Complejo de Servicios del Sur	1.600	1.600	1.600	+	
Cali, Santa Helena	600	700	633	--		Ubaté (Cundinamarca)	2.250	2.250	2.250	=	
Cartago (Valle del Cauca)	1.200	1.300	1.267	-		Villavicencio, CAV	1.600	1.800	1.693	+	
Cúcuta, Cenabastos	1.200	1.600	1.425	-		<b>Tomate de árbol</b>					
Duitama (Boyacá)	1.364	1.364	1.364	+		Arauca (Arauca)	1.875	1.958	1.924	-	
Ibagué, Plaza La 21	1.200	1.400	1.283	-		Armenia, Mercar	1.280	1.320	1.303	=	
Manizales (Caldas)	1.200	1.300	1.250	=		Barranquilla, Barranquillita	1.200	1.300	1.267	-	
Medellín, Central						Barranquilla, Granabastos	1.300	1.400	1.350	=	
Mayorista de Antioquia	1.000	1.200	1.131	+		Bogotá, D.C., Corabastos	1.120	1.400	1.239	+	
Medellín, Plaza						Bucaramanga, Centroabastos	1.200	1.200	1.200	+	
Minorista "José María Villa"	800	1.250	1.008	-		Buenaventura (Valle del Cauca)	1.500	1.600	1.567	-	
Neiva, Surabastos	1.000	1.500	1.240	+		Cali, Cavasa	1.100	1.200	1.175	+	
Palmira (Valle del Cauca)	900	1.000	950	-		Cali, Santa Helena	1.100	1.200	1.150	=	
Pasto, El Potrerillo	1.300	1.700	1.400	-		Cartagena, Bazurto	1.300	1.300	1.300	=	
Pereira, La 41	1.200	1.500	1.400	+		Cartago (Valle del Cauca)	1.400	1.600	1.525	+	
Pereira, Mercasa	1.000	1.300	1.217	-		Chiquinquirá (Boyacá)	1.500	1.750	1.667	=	
Rionegro (Antioquia)	1.300	1.400	1.367	-		Cúcuta, Cenabastos	1.400	1.600	1.507	--	
Santa Marta (Magdalena)	1.600	1.800	1.700	+		Duitama (Boyacá)	1.400	1.400	1.400	+	
Sogamoso (Boyacá)	1.200	1.300	1.267	+		El Carmen de Viboral (Antioquia)	700	800	750	--	
Tuluá (Valle del Cauca)	900	1.000	983	-		El Santuario (Antioquia)	900	1.000	950	-	
Tunja, Complejo de Servicios del Sur	1.545	1.818	1.624	+		Ibagué, Plaza La 21	1.200	1.440	1.310	-	
Villavicencio, CAV	1.000	1.000	1.000	=		Ipiales (Nariño), Ipiales somos todos	1.545	1.727	1.644	+	
<b>Piña manzana</b>						La Ceja (Antioquia)	800	1.000	967	-	
Cali, Cavasa	800	900	869	+		Manizales (Caldas)	1.000	1.120	1.045	+	
Cali, Santa Helena	500	600	550	-		Marinilla (Antioquia)	900	1.200	1.008	+	
La Ceja (Antioquia)	1.000	1.250	1.125	-		Medellín, Central					
Manizales (Caldas)	1.000	1.100	1.050	=		Mayorista de Antioquia	1.000	1.100	1.051	+	
Medellín, Central						Medellín, Plaza					
Mayorista de Antioquia	1.000	1.000	1.000	=		Minorista "José María Villa"	1.000	1.200	1.133	-	
Medellín, Plaza						Montería (Córdoba)	1.200	1.400	1.327	++	
Minorista "José María Villa"	750	900	836	--		Neiva, Surabastos	1.200	1.400	1.323	+	
Pasto, El Potrerillo	1.300	1.400	1.350	+		Palmira (Valle del Cauca)	1.200	1.300	1.275	+	
Pereira, La 41	1.300	1.300	1.300	-		Pamplona (Norte de Santander)	1.250	1.667	1.441	+	
Pereira, Mercasa	1.000	1.200	1.100	=		Pasto, El Potrerillo	1.500	1.600	1.564	-	
Popayán (Cauca)	850	900	858	+		Peñol (Antioquia)	900	1.100	987	+	
Rionegro (Antioquia)	1.000	1.050	1.010	+		Pereira, La 41	1.200	1.400	1.325	+	
Tuluá (Valle del Cauca)	850	900	867	-		Pereira, Mercasa	1.300	1.400	1.333	+	
<b>Piña perolera</b>						Popayán (Cauca)	1.200	1.280	1.239	-	
Arauca (Arauca)	2.520	2.560	2.547	-		Rionegro (Antioquia)	1.000	1.200	1.073	+	
Barranquilla, Barranquillita	960	1.040	1.003	=		San Gil (Santander)	1.520	1.680	1.618	+	
Barranquilla, Granabastos	960	1.040	990	-		San Vicente (Antioquia)	950	1.000	983	+	
Bogotá, D.C., Corabastos	563	625	603	-		Santa Marta (Magdalena)	1.400	1.600	1.524	-	
Bucaramanga, Centroabastos	500	567	520	+		Sincelejo (Sucre)	1.143	1.286	1.214	+	
Cartagena, Bazurto	1.200	1.200	1.200	=		Socorro (Santander)	1.280	1.400	1.320	+	
Chiquinquirá (Boyacá)	720	800	773	-		Sogamoso (Boyacá)	1.200	1.400	1.311	=	
Cúcuta, Cenabastos	600	733	667	-		Sonsón (Antioquia)	700	800	750	-	
Cúcuta, La Nueva Sexta	750	800	775	-		Tuluá (Valle del Cauca)	1.300	1.400	1.375	-	
Duitama (Boyacá)	733	767	750	+		Tunja, Complejo de Servicios del Sur	1.120	1.280	1.205	-	
Florencia (Caquetá)	1.000	1.143	1.071	-		Vallédupar, Mercabastos	1.200	1.400	1.367	-	
Medellín, Central						Villavicencio, CAV	1.400	1.600	1.483	--	
Mayorista de Antioquia	900	900	900	=		Yopal (Casanare)	1.800	2.000	1.900	+++	
Montería (Córdoba)	800	1.080	920	--		<b>Uchuva con cáscara</b>					
Neiva, Surabastos	821	929	871	--		Bogotá, D.C., Corabastos	2.000	2.500	2.075	+	
Pamplona (Norte de Santander)	667	833	775	+		Bucaramanga, Centroabastos	3.000	3.000	3.000	-	
San Gil (Santander)	600	667	622	+		Cúcuta, Cenabastos	2.000	2.500	2.211	++	
Santa Marta (Magdalena)	1.000	1.200	1.111	+		Ibagué, Plaza La 21	1.600	1.760	1.627	+	
Sincelejo (Sucre)	880	920	884	-		Medellín, Central					
Socorro (Santander)	533	600	578	+		Mayorista de Antioquia	3.500	3.500	3.500	=	



**Cuadro 2. Mercados mayoristas. Precios de venta de frutas frescas (conclusión)  
2017 (28 de enero al 3 de febrero)**

Productos y mercados	Pesos por kilogramo				Tenden- cia	Productos y mercados	Pesos por kilogramo				Tenden- cia
	Mínimo	Máximo	Medio				Mínimo	Máximo	Medio		
<b>Uchuva con cáscara (continuación)</b>						<b>Uva red globe nacional (continuación)</b>					
Neiva, Surabastos	2.000	3.000	2.500	--		Barranquilla, Barranquillita	4.000	4.160	4.053	=	
San Gil (Santander)	2.000	2.200	2.089	-		Barranquilla, Granabastos	5.000	5.000	5.000	=	
Socorro (Santander)	2.200	2.500	2.400	=		Bogotá, D.C., Corabastos	3.182	4.889	3.852	--	
<b>Uva importada</b>						Bucaramanga, Centroabastos	3.909	4.545	4.193	-	
Barranquilla, Barranquillita	6.111	6.667	6.361	+		Cali, Cavasa	3.556	4.000	3.778	---	
Bogotá, D.C., Corabastos	7.500	9.000	8.292	-		Cali, Santa Helena	3.200	3.733	3.511	+	
Bucaramanga, Centroabastos	7.250	8.750	7.911	-		Cartagena, Bazurto	5.556	6.111	5.741	-	
Buenaventura (Valle del Cauca)	8.750	10.000	9.292	-		Cartago (Valle del Cauca)	5.000	5.000	5.000	+	
Cartagena, Bazurto	8.333	8.333	8.333	=		Ibagué, Plaza La 21	3.200	3.600	3.500	---	
Cúcuta, Cenabastos	8.125	9.375	8.961	-		Manizales (Caldas)	3.040	3.600	3.300	--	
Medellín, Central						Medellín, Central					
Mayorista de Antioquia	7.500	8.750	8.229	-		Mayorista de Antioquia	3.778	5.000	4.142	--	
San Gil (Santander)	8.750	9.000	8.917	-		Montería (Córdoba)	5.333	6.111	5.778	+	
Socorro (Santander)	8.750	9.000	8.917	-		Pasto, El Potrerillo	2.800	3.600	3.227	--	
Sogamoso (Boyacá)	8.222	8.889	8.568	-		Pereira, La 41	3.200	3.500	3.350	--	
Valledupar, Mercado Nuevo	8.125	8.125	8.125	=		Pereira, Mercasa	3.500	4.200	3.892	--	
Villavicencio, CAV	7.500	8.750	8.047	-		Popayán (Cauca)	3.263	3.421	3.342	--	
<b>Uva Isabela</b>						Rionegro (Antioquia)	5.556	6.111	5.727	+	
Armenia, Mercar	2.467	2.555	2.540	+		San Gil (Santander)	4.545	5.455	5.081	-	
Bogotá, D.C., Corabastos	2.080	2.400	2.298	-		Socorro (Santander)	4.091	5.000	4.621	--	
Bucaramanga, Centroabastos	2.000	2.240	2.115	-		Tuluá (Valle del Cauca)	3.000	3.500	3.350	--	
Cali, Cavasa	1.840	2.000	1.920	-		Villavicencio, CAV	3.636	4.778	4.221	--	
Cali, Santa Helena	1.760	1.920	1.827	-		<b>Uva roja</b>					
Chiquinquirá (Boyacá)	2.240	3.000	2.540	-		Cali, Santa Helena	6.250	8.125	7.292	-	
Cúcuta, Cenabastos	2.600	3.000	2.957	-		Duitama (Boyacá)	3.750	4.000	3.875	-	
Duitama (Boyacá)	2.500	2.500	2.500	=		Florencia (Caquetá)	6.200	6.500	6.350	-	
Ibagué, Plaza La 21	1.600	2.400	2.107	+		Ipiales (Nariño), Ipiales somos todos	3.111	3.778	3.235	---	
Ipiales (Nariño), Ipiales somos todos	2.000	2.160	2.047	-		Neiva, Surabastos	4.000	6.000	4.965	--	
Medellín, Central						Pereira, La 41	6.667	6.667	6.667	n.d.	
Mayorista de Antioquia	2.000	2.800	2.488	+		Pereira, Mercasa	6.667	7.778	6.963	--	
Neiva, Surabastos	1.400	2.000	1.676	-		Sincedejo (Sucre)	4.444	5.000	4.815	--	
Palmira (Valle del Cauca)	1.600	1.920	1.787	+		Sogamoso (Boyacá)	3.750	4.167	3.963	-	
Pamplona (Norte de Santander)	2.800	3.400	3.100	--		<b>Uva verde</b>					
Pasto, El Potrerillo	1.840	2.080	1.964	-		Bogotá, D.C., Corabastos	3.455	5.000	4.150	--	
Popayán (Cauca)	1.920	2.000	1.990	=		Bucaramanga, Centroabastos	4.091	4.364	4.241	+	
Rionegro (Antioquia)	2.800	3.000	2.938	-		Cartago (Valle del Cauca)	4.400	4.800	4.600	-	
San Gil (Santander)	2.400	2.800	2.649	-		Cúcuta, Cenabastos	4.444	6.111	5.356	+	
Socorro (Santander)	2.560	2.800	2.720	-		Duitama (Boyacá)	3.750	4.000	3.875	-	
Sogamoso (Boyacá)	2.083	2.500	2.222	-		Medellín, Central					
Tuluá (Valle del Cauca)	1.760	1.920	1.840	+		Mayorista de Antioquia	4.444	5.556	4.852	--	
Tunja, Complejo de Servicios del Sur	2.160	2.400	2.224	-		Neiva, Surabastos	4.500	6.000	4.954	--	
Ubaté (Cundinamarca)	2.400	2.400	2.400	=		San Gil (Santander)	5.000	5.455	5.303	-	
Villavicencio, CAV	2.400	2.800	2.560	=		Socorro (Santander)	5.000	5.455	5.303	-	
Yopal (Casanare)	3.200	3.200	3.200	+		Sogamoso (Boyacá)	3.750	4.167	3.963	-	
<b>Uva negra</b>						Tunja, Complejo de Servicios del Sur	3.636	4.545	3.918	---	
Sogamoso (Boyacá)	3.750	4.167	3.963	-		Villavicencio, CAV	3.750	4.167	3.845	--	
<b>Uva red globe nacional</b>						<b>Zapote</b>					
Armenia, Mercar	3.200	3.840	3.513	---		Barranquilla, Barranquillita	2.500	2.625	2.569	=	
						Valledupar, Mercado Nuevo	3.000	3.500	3.250	=	

## Tendencias:

(---) Variación mayor al -20 %  
 (--) Variación entre -10 % y -20 %  
 (-) Variación entre 0 % y -10 %

(=) Variación igual a 0 %

(+) Variación entre 0 % y 10 %

(+ +) Variación entre 10 % y 20 %

(+++) Variación mayor al 20 %

(n.d.) No determinado

## Tubérculos, raíces y plátanos

### A la baja cotizaciones de la papa suprema



Fuente: DANE.

El aumento de cosechas en las zonas de cultivo ubicadas en Ipiales (Nariño) y el mayor volumen de carga procedente desde Chitagá (Norte de Santander), Cerrito (Santander) y Tunja (Boyacá) fueron las razones para que los precios mayoristas de esta variedad de papa descendieran. Dicha tendencia a la baja se registró en trece de los veinticuatro mercados donde se comercializó. En Pasto y Bogotá D.C., por ejemplo, el kilo se vendió a \$390 y a \$527, un 4,58 % menos que la semana pasada.

Un comportamiento similar se presentó para otras variedades de papa negra, como la capira, la parda pastusa y la nevada. En el caso de la papa capira, el precio disminuyó en catorce de los veintiocho mercados donde se transó. Este comportamiento obedeció al mayor nivel de oferta procedente de los municipios de San Vicente, El Carmen de Viboral, Abejorral y La Unión (Antioquia), así como de los departamentos de Cundinamarca, Caldas y Nariño. Dado lo anterior, en las ciudades de Cali y Manizales, por ejemplo, se registró una reducción del 4,56 %, por lo que el kilo se transó a \$540 y a \$643, respectivamente.

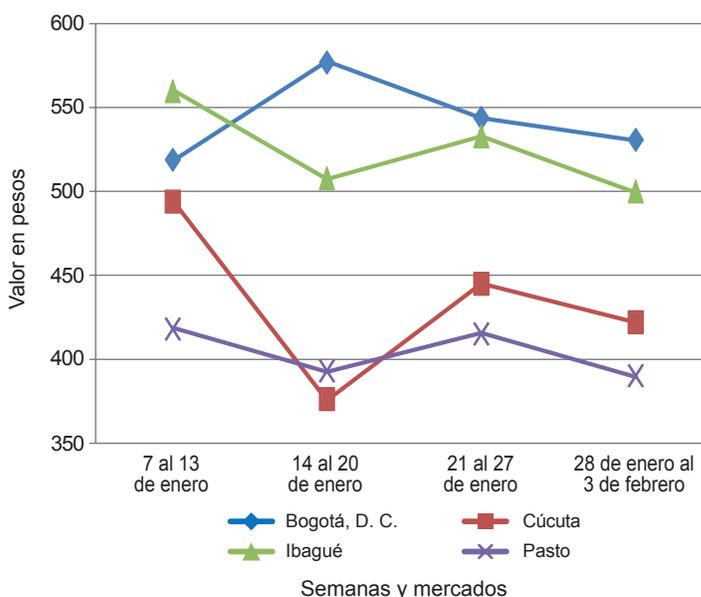
Para la papa parda pastusa, la disminución de sus cotizaciones se debió a un incremento en los volúmenes de producción, especialmente en los cultivos de los municipios de Catambuco, Túquerres y Guachucal (Nariño), y de los departamentos de Boyacá y Santan-

der. Esta situación se presentó en once de los veinticuatro mercados donde se transó el producto a lo largo de esta semana. En la ciudad de Cúcuta, por ejemplo, el kilo se negoció a \$511, lo que indicó una reducción del 4,84 %, respecto a la semana pasada.

De igual manera, se registró un descenso en los precios del plátano hartón verde durante esta semana, y esta vez en veintitrés de los treinta y nueve mercados donde se transó el producto. De acuerdo con los comerciantes, esta situación se debió a un mayor volumen de carga que ingresó a los mercados, el cual llegó desde los municipios de Abejorral, Andes, San Juan de Urabá, Betania (Antioquia), y Canalete y Moñitos (Montería), sumado a las mayores cosechas en los departamentos de Casanare y Arauca, Valle del Cauca, Meta y Quindío. En Tunja y Villavicencio, el kilo se vendió a \$1.080 y a \$1.090, es decir, un 8,25 % menos que la semana pasada.

Por el contrario, subió la cotización de la papa única en dieciséis los veintinueve mercados donde se comercializó y esto ocurrió por la baja disponibilidad desde el altiplano cundiboyacense y la menor oferta procedente de los departamentos de Nariño y Santander. En Cartagena y Bucaramanga, por ejemplo, se registró un alza del 7,54 %, vendiéndose el kilo a \$533 y a \$448, respectivamente.

**Gráfico 6. Comportamiento de los precios de la papa suprema 2017 (7 de enero al 3 de febrero)**



Fuente: DANE, Sipsa.


**Cuadro 3. Mercados mayoristas. Precios de venta de tubérculos, raíces y plátanos  
2017 (28 de enero al 3 de febrero)**

Productos y mercados	Pesos por kilogramo				Tenden- cia	Productos y mercados	Pesos por kilogramo				Tenden- cia
	Mínimo	Máximo	Medio	Precios			Mínimo	Máximo	Medio	Precios	
<b>Arracacha amarilla</b>						<b>Papa capira (continuación)</b>					
Arauca (Arauca)	2.127	2.182	2.152		+	Pereira, La 41	640	680	660		+
Bogotá, D.C., Corabastos	917	1.167	1.028		-	Pereira, Mercasa	680	700	685		+
Bucaramanga, Centroabastos	1.280	1.280	1.280		-	Popayán (Cauca)	600	640	625		=
Buenaventura (Valle del Cauca)	1.600	2.000	1.733		-	Rionegro (Antioquia)	950	1.100	1.013		+
Cali, Cavasa	1.000	1.167	1.063		+	San Vicente (Antioquia)	800	850	823		-
Cali, Santa Helena	1.000	1.000	1.000		-	Santa Bárbara (Antioquia)	1.000	1.000	1.000		-
Chiquinquirá (Boyacá)	1.800	1.900	1.833		+	Sincelejo (Sucre)	880	940	900		+
Cúcuta, Cenabastos	1.000	1.600	1.388		+	Sonsón (Antioquia)	1.000	1.000	1.000		=
Duitama (Boyacá)	1.333	1.333	1.333		=	Tuluá (Valle del Cauca)	640	700	672		-
Florencia (Caquetá)	1.088	1.200	1.136		++	<b>Papa criolla limpia</b>					
Ibagué, Plaza La 21	800	960	867		-	Arauca (Arauca)	1.333	1.375	1.358		+
Neiva, Surabastos	1.280	1.520	1.373		-	Armenia, Mercar	940	1.000	970		-
Palmira (Valle del Cauca)	1.167	1.333	1.257		-	Barranquilla, Granabastos	900	920	910		+
Pamplona (Norte de Santander)	1.100	1.400	1.292		++	Bogotá, D.C., Corabastos	1.222	1.333	1.315		+
Popayán (Cauca)	1.600	1.720	1.680		+	Bucaramanga, Centroabastos	700	1.200	897		+
San Gil (Santander)	1.520	1.760	1.627		-	Buenaventura (Valle del Cauca)	640	960	800		-
Sogamoso (Boyacá)	1.333	1.500	1.380		-	Cali, Cavasa	700	800	730		-
Tunja, Complejo de Servicios del Sur	750	1.333	1.036		+	Cali, Santa Helena	760	800	775		-
Valledupar, Mercabastos	2.000	2.400	2.217		+	Cartagena, Bazurto	1.000	1.000	1.000		=
Villavicencio, CAV	1.600	2.000	1.800		+	Cartago (Valle del Cauca)	840	900	875		+
Yopal (Casanare)	2.333	2.417	2.375		++	Cúcuta, Cenabastos	600	800	757		+
<b>Arracacha blanca</b>						Duitama (Boyacá)	600	600	600		+
Cartago (Valle del Cauca)	1.167	1.250	1.217		--	El Carmen de Viboral (Antioquia)	700	800	750		--
Ipiales (Nariño), Ipiales somos todos	700	800	750		-	El Santuario (Antioquia)	800	1.000	958		-
Manizales (Caldas)	1.290	1.935	1.653		--	Florencia (Caquetá)	720	840	780		-
Medellín, Central						Ibagué, Plaza La 21	700	1.200	912		++
Mayorista de Antioquia	1.750	2.500	2.275		++	Ipiales (Nariño), Ipiales somos todos	360	640	533		+++
Medellín, Plaza						La Ceja (Antioquia)	1.000	1.300	1.142		+
Minorista "José María Villa"	3.000	4.000	3.250		+	La Unión (Antioquia)	550	600	588		--
Pasto, El Potrerillo	1.455	1.727	1.630		--	Manizales (Caldas)	833	1.042	911		--
Pereira, La 41	1.000	1.333	1.139		-	Marinilla (Antioquia)	750	950	844		-
Pereira, Mercasa	1.167	1.733	1.513		-	Medellín, Central					
San Vicente (Antioquia)	1.444	1.556	1.506		-	Mayorista de Antioquia	700	1.000	824		+
Tuluá (Valle del Cauca)	1.000	1.333	1.167		-	Medellín, Plaza					
<b>Ñame criollo</b>						Minorista "José María Villa"	1.000	1.300	1.175		-
Montería (Córdoba)	800	1.000	915		+	Montería (Córdoba)	1.500	1.700	1.550		-
Sincelejo (Sucre)	1.100	1.120	1.102		-	Neiva, Surabastos	700	920	803		-
Valledupar, Mercabastos	1.200	1.200	1.200		=	Pamplona (Norte de Santander)	600	700	621		++
<b>Ñame diamante</b>						Pereira, La 41	800	1.250	1.040		-
Montería (Córdoba)	360	400	390		=	Pereira, Mercasa	900	1.167	1.061		+
Valledupar, Mercabastos	700	800	744		+	Rionegro (Antioquia)	1.000	1.200	1.058		-
<b>Ñame espino</b>						San Gil (Santander)	700	840	787		-
Barranquilla, Barranquillita	1.160	1.240	1.197		++	San Vicente (Antioquia)	800	900	863		++
Barranquilla, Granabastos	1.600	1.700	1.650		=	Santa Bárbara (Antioquia)	800	1.000	900		-
Cartagena, Bazurto	900	900	900		=	Santa Marta (Magdalena)	1.000	1.167	1.123		-
Montería (Córdoba)	600	740	692		+	Sincelejo (Sucre)	1.400	1.600	1.522		-
Santa Marta (Magdalena)	1.100	1.200	1.150		+	Socorro (Santander)	540	660	590		--
Sincelejo (Sucre)	900	1.000	933		-	Sogamoso (Boyacá)	700	800	756		+++
Valledupar, Mercabastos	1.000	1.100	1.067		+	Sonsón (Antioquia)	700	800	763		+
<b>Papa Betina</b>						Tunja, Complejo de Servicios del Sur	400	600	539		+
Buenaventura (Valle del Cauca)	500	560	513		-	Valledupar, Mercabastos	1.000	1.600	1.311		++
Cali, Cavasa	400	440	417		+	Valledupar, Mercado Nuevo	1.000	1.600	1.300		++
Ipiales (Nariño), Centro de acopio	280	340	314		-	Villavicencio, CAV	700	1.000	829		+
Ipiales (Nariño), Ipiales somos todos	300	360	338		+	Yopal (Casanare)	1.042	1.083	1.056		+
Pasto, El Potrerillo	280	340	317		n.d.	<b>Papa criolla sucia</b>					
Tunja, Complejo de Servicios del Sur	300	360	341		+	Barranquilla, Barranquillita	900	920	905		-
<b>Papa capira</b>						Bogotá, D.C., Corabastos	700	800	792		+
Armenia, Mercar	700	700	700		+	Cali, Cavasa	440	600	503		--
Buenaventura (Valle del Cauca)	600	700	647		+	Chiquinquirá (Boyacá)	400	400	400		+++
Cali, Cavasa	480	560	514		-	Ipiales (Nariño), Centro de acopio	300	400	373		--
Cali, Santa Helena	520	560	540		-	Palmira (Valle del Cauca)	580	600	593		--
Cartago (Valle del Cauca)	720	720	720		=	Pasto, El Potrerillo	360	500	415		--
El Carmen de Viboral (Antioquia)	950	950	950		+	Popayán (Cauca)	400	433	417		--
El Santuario (Antioquia)	850	950	896		-	Tuluá (Valle del Cauca)	667	833	731		-
Ipiales (Nariño), Centro de acopio	350	450	396		--	Tunja, Complejo de Servicios del Sur	200	400	317		+++
Ipiales (Nariño), Ipiales somos todos	460	500	489		+	Ubaté (Cundinamarca)	200	200	200		=
La Ceja (Antioquia)	1.000	1.200	1.073		-	<b>Papa ICA-Huila</b>					
La Unión (Antioquia)	800	900	831		-	Bucaramanga, Centroabastos	900	900	900		=
Manizales (Caldas)	600	700	643		-	Pasto, El Potrerillo	520	600	577		-
Marinilla (Antioquia)	850	900	884		-	<b>Papa Morasurco</b>					
Medellín, Central						Ipiales (Nariño), Centro de acopio	300	340	318		+
Mayorista de Antioquia	840	962	893		+	Pasto, El Potrerillo	400	540	475		--
Medellín, Plaza						<b>Papa nevada</b>					
Minorista "José María Villa"	850	900	863		-	Cali, Cavasa	1.188	1.250	1.219		-
Montería (Córdoba)	840	940	890		-	Cartago (Valle del Cauca)	1.313	1.313	1.313		--
Palmira (Valle del Cauca)	580	620	595		-	El Carmen de Viboral (Antioquia)	1.000	1.100	1.050		-
Pasto, El Potrerillo	440	500	490		=	El Santuario (Antioquia)	900	1.100	1.038		-
Peñol (Antioquia)	900	1.050	984		+	Marinilla (Antioquia)	1.050	1.400	1.200		+

**Cuadro 3. Mercados mayoristas. Precios de venta de tubérculos, raíces y plátanos (continuación)**  
2017 (28 de enero al 3 de febrero)

Productos y mercados	Pesos por kilogramo				Tendencia	Productos y mercados	Pesos por kilogramo				Tendencia
	Mínimo	Máximo	Medio	Precios			Mínimo	Máximo	Medio	Precios	
<b>Papa nevada (continuación)</b>						<b>Papa suprema (continuación)</b>					
Medellín, Central						Bogotá, D.C., Corabastos	500	600	527	-	
Mayorista de Antioquia	1.000	1.500	1.135	-		Bucaramanga, Centroabastos	500	560	540	+	
Medellín, Plaza						Bucaramanga, Mercados del centro	520	560	540	=	
Minorista "José María Villa"	1.500	1.600	1.539	-		Buenaventura (Valle del Cauca)	500	600	533	-	
Peñol (Antioquia)	1.050	1.300	1.196	-		Cali, Cavasa	440	500	476	+	
Pereira, La 41	1.750	1.875	1.825	+		Cali, Santa Helena	480	500	493	-	
Pereira, Mercasa	1.500	1.688	1.597	-		Chiquinquirá (Boyacá)	400	400	400	--	
Rionegro (Antioquia)	1.200	1.350	1.269	-		Cúcuta, Cenabastos	340	540	446	+	
San Vicente (Antioquia)	1.031	1.100	1.061	--		Duitama (Boyacá)	400	460	430	-	
<b>Papa parda pastusa</b>						<b>Papa tocarreña</b>					
Armenia, Mercar	500	520	513	-		Duitama (Boyacá)	600	600	600	=	
Bogotá, D.C., Corabastos	700	800	724	+		Sogamoso (Boyacá)	540	600	567	+	
Bucaramanga, Centroabastos	600	700	623	+		Tunja, Complejo de Servicios del Sur	540	600	576	-	
Bucaramanga, Mercados del centro	600	640	620	=		Ubaté (Cundinamarca)	700	700	700	--	
Cali, Cavasa	460	520	490	=		<b>Papa única</b>					
Cartago (Valle del Cauca)	520	540	530	+		Arauca (Arauca)	854	865	858	+	
Chiquinquirá (Boyacá)	500	500	500	-		Barranquilla, Barranquillita	440	520	473	+	
Cúcuta, Cenabastos	400	640	511	-		Barranquilla, Granabastos	500	560	530	+	
Duitama (Boyacá)	500	500	500	-		Bogotá, D.C., Corabastos	440	480	449	-	
Florencia (Cauquetá)	560	640	600	-		Bucaramanga, Centroabastos	440	460	448	+	
Ipiales (Nariño), Centro de acopio	350	450	389	-		Bucaramanga, Mercados del centro	400	440	420	=	
Manizales (Caldas)	600	600	600	-		Buenaventura (Valle del Cauca)	500	560	513	-	
Pamplona (Norte de Santander)	520	560	536	=		Cali, Cavasa	400	500	454	+	
Pasto, El Potrerillo	400	500	455	-		Cali, Santa Helena	440	480	460	-	
Pereira, La 41	520	580	550	+++		Cartagena, Bazurto	500	600	533	+	
Pereira, Mercasa	500	500	500	-		Cartago (Valle del Cauca)	540	580	558	+	
Popayán (Cauca)	680	700	693	-		Cúcuta, Cenabastos	360	460	400	+	
San Gil (Santander)	600	700	638	+		Duitama (Boyacá)	360	400	380	-	
Sincelejo (Sucre)	540	600	573	+		Florencia (Cauquetá)	480	520	495	-	
Socorro (Santander)	600	700	640	+		Ipiales (Nariño), Centro de acopio	300	380	344	-	
Sogamoso (Boyacá)	500	560	507	+		Ipiales (Nariño), Ipiales somos todos	340	360	353	-	
Tunja, Complejo de Servicios del Sur	480	540	505	-		Manizales (Caldas)	480	520	503	+	
Ubaté (Cundinamarca)	600	600	600	=		Neiva, Surabastos	480	520	496	+	
Yopal (Casanare)	833	896	854	-		Pamplona (Norte de Santander)	400	440	406	=	
<b>Papa Puracé</b>						Pasto, El Potrerillo	360	400	373	-	
La Unión (Antioquia)	650	700	688	-		Pereira, La 41	460	520	493	-	
Montería (Córdoba)	978	1.067	1.008	-		Pereira, Mercasa	480	500	488	+	
<b>Papa roja peruana</b>						Popayán (Cauca)	500	520	503	-	
Ipiales (Nariño), Centro de acopio	320	380	355	-		Santa Marta (Magdalena)	640	640	640	n.d.	
Ipiales (Nariño), Ipiales somos todos	340	360	355	-		Sogamoso (Boyacá)	240	300	251	-	
<b>Papa rubí</b>						Tunja, Complejo de Servicios del Sur	300	360	344	+	
Bogotá, D.C., Corabastos	440	480	452	-		Ubaté (Cundinamarca)	500	500	500	=	
Pereira, La 41	500	600	547	-		Valledupar, Mercabastos	460	540	497	+	
Pereira, Mercasa	540	640	575	+		Valledupar, Mercado Nuevo	460	540	500	+	
Santa Marta (Magdalena)	600	700	626	+		<b>Plátano comino</b>					
<b>Papa R-12 negra</b>						Medellín, Central					
Bogotá, D.C., Corabastos	600	700	627	+		Mayorista de Antioquia	1.400	1.800	1.638	--	
Bucaramanga, Centroabastos	800	800	800	=		<b>Plátano dominico hartón maduro</b>					
Cartago (Valle del Cauca)	720	720	720	=		Manizales (Caldas)	1.000	1.100	1.033	=	
Manizales (Caldas)	600	700	643	-		Pereira, La 41	1.100	1.100	1.100	=	
Medellín, Central						Pereira, Mercasa	1.000	1.200	1.067	-	
Mayorista de Antioquia	837	959	889	+		<b>Plátano dominico hartón verde</b>					
Neiva, Surabastos	600	700	628	-		Armenia, Retiro	700	700	700	=	
Ubaté (Cundinamarca)	1.000	1.000	1.000	n.d.		Cartago (Valle del Cauca)	1.000	1.300	1.163	+	
<b>Papa R-12 roja</b>						Manizales (Caldas)	1.000	1.100	1.033	=	
Barranquilla, Barranquillita	860	900	884	-		Pereira, La 41	1.100	1.100	1.100	=	
Barranquilla, Granabastos	900	920	910	+		Pereira, Mercasa	1.000	1.200	1.067	-	
Bogotá, D.C., Corabastos	440	560	508	+		<b>Plátano dominico verde</b>					
Pereira, Mercasa	680	680	680	+++		Medellín, Central					
Sogamoso (Boyacá)	360	400	391	-		Mayorista de Antioquia	1.000	1.200	1.061	-	
Tunja, Complejo de Servicios del Sur	400	440	420	-		Medellín, Plaza					
<b>Papa sabanera</b>						Minorista "José María Villa"	600	800	721	--	
Bogotá, D.C., Corabastos	1.100	1.200	1.175	+		Santa Bárbara (Antioquia)	500	533	517	++	
<b>Papa San Félix</b>						Sonsón (Antioquia)	1.100	1.250	1.163	--	
Manizales (Caldas)	1.000	1.067	1.050	-		<b>Papa superior</b>					
<b>Papa superior</b>						Bogotá, D.C., Corabastos	560	700	646	+	
Bogotá, D.C., Corabastos	560	700	646	+		Duitama (Boyacá)	500	540	520	-	
Duitama (Boyacá)	500	540	520	-		Neiva, Surabastos	560	600	594	-	
Neiva, Surabastos	560	600	594	-		Sogamoso (Boyacá)	460	500	464	+	
Sogamoso (Boyacá)	460	500	464	+		Tunja, Complejo de Servicios del Sur	440	500	467	+	
Tunja, Complejo de Servicios del Sur	440	500	467	+		Villavicencio, CAV	640	700	678	+	
Villavicencio, CAV	640	700	678	+		<b>Papa suprema</b>					
<b>Papa suprema</b>						Armenia, Mercar	480	500	497	-	


**Cuadro 3. Mercados mayoristas. Precios de venta de tubérculos, raíces y plátanos (conclusión)  
2017 (28 de enero al 3 de febrero)**

Productos y mercados	Pesos por kilogramo				Tenden- cia	Productos y mercados	Pesos por kilogramo				Tenden- cia
	Mínimo	Máximo	Medio	Precios			Mínimo	Máximo	Medio	Precios	
<b>Plátano guineo</b>						<b>Plátano hartón verde ecuatoriano (continuación)</b>					
Bogotá, D.C., Corabastos	1.700	1.800	1.749		-	Ipiales (Nariño), Ipiales somos todos	1.067	1.200	1.158		-
Cartago (Valle del Cauca)	1.000	1.200	1.138		-	Pasto, El Potrerillo	1.067	1.267	1.197		-
La Ceja (Antioquia)	1.000	1.200	1.117		+	Popayán (Cauca)	1.133	1.167	1.139		--
Medellín, Central											
Mayorista de Antioquia	1.000	1.300	1.160		-						
Medellín, Plaza											
Minorista "José María Villa"	700	800	742		--	<b>Plátano hartón verde Eje Cafetero</b>					
Peñol (Antioquia)	533	700	639		-	Medellín, Central					
Rionegro (Antioquia)	1.200	1.300	1.279		++	Mayorista de Antioquia	1.200	1.500	1.382		-
Santa Bárbara (Antioquia)	267	467	371		+++						
Sonsón (Antioquia)	350	450	413		+	<b>Plátano hartón verde llanero</b>					
Tuluá (Valle del Cauca)	900	1.000	967		=	Bogotá, D.C., Corabastos	1.400	1.600	1.497		-
Villavicencio, CAV	2.000	2.000	2.000		=						
<b>Plátano hartón maduro</b>						<b>Ulluco</b>					
Armenia, Mercar	800	900	875		=	Buenaventura (Valle del Cauca)	2.000	2.000	2.000		=
Bogotá, D.C., Corabastos	1.250	1.400	1.278		-	Cali, Cavasa	667	750	708		--
Cúcuta, Cenabastos	873	1.111	992		+	Ipiales (Nariño), Ipiales somos todos	1.000	1.067	1.022		---
Ibagué, Plaza La 21	900	1.400	1.198		+	Pasto, El Potrerillo	700	875	804		--
Ipiales (Nariño), Ipiales somos todos	1.067	1.200	1.158		-	Popayán (Cauca)	400	533	463		-
Medellín, Central											
Mayorista de Antioquia	1.200	1.300	1.231		-	<b>Yuca chirosa</b>					
Neiva, Surabastos	1.100	1.200	1.189		-	Buenaventura (Valle del Cauca)	1.200	1.280	1.227		-
Pereira, La 41	1.100	1.100	1.100		=	Ibagué, Plaza La 21	833	1.000	917		+++
Pereira, Mercasa	1.000	1.200	1.067		-	La Ceja (Antioquia)	800	1.000	873		-
Tunja, Complejo de Servicios del Sur	1.000	1.200	1.080		-	Rionegro (Antioquia)	800	1.100	945		+
<b>Plátano hartón verde</b>						<b>Yuca criolla</b>					
Arauca (Arauca)	950	960	957		+	Arauca (Arauca)	571	571	571		=
Armenia, Mercar	1.000	1.000	1.000		-	Barranquilla, Barranquillita	575	625	602		+
Armenia, Retiro	800	800	800		-	Barranquilla, Granabastos	750	775	756		+
Barranquilla, Barranquillita	840	960	898		+	Bucaramanga, Centroabastos	833	952	890		+
Bogotá, D.C., Corabastos	1.250	1.400	1.278		-	Bucaramanga, Mercados del centro	833	952	893		+
Bucaramanga, Centroabastos	960	1.280	1.182		-	Cartagena, Bazarito	500	575	519		=
Bucaramanga, Mercados del centro	1.200	1.280	1.240		=	Chiquinquirá (Boyacá)	933	1.000	956		-
Buenaventura (Valle del Cauca)	1.333	1.500	1.389		-	Cúcuta, Cenabastos	706	824	755		-
Cali, Cavasa	1.100	1.150	1.117		=	Medellín, Central					
Cali, Santa Helena	1.000	1.100	1.050		-	Mayorista de Antioquia	800	1.200	1.010		-
Cartagena, Bazarito	1.000	1.080	1.010		+	Medellín, Plaza					
Chiquinquirá (Boyacá)	800	1.400	1.100		-	Minorista "José María Villa"	720	1.000	870		=
Cúcuta, Cenabastos	873	1.111	992		+	Montería (Córdoba)	250	375	325		++
Duitama (Boyacá)	800	1.000	900		+	Pamplona (Norte de Santander)	833	833	833		+
Ibagué, Plaza La 21	900	1.400	1.194		-	San Gil (Santander)	600	800	722		--
La Ceja (Antioquia)	1.400	1.600	1.508		-	Santa Marta (Magdalena)	550	625	580		+
Medellín, Central						Sincelejo (Sucre)	400	425	419		-
Mayorista de Antioquia	1.200	1.300	1.231		-	Socorro (Santander)	1.120	1.200	1.173		+
Medellín, Plaza						Tunja, Complejo de Servicios del Sur	800	833	829		-
Minorista "José María Villa"	900	1.100	1.044		-	Valledupar, Mercabastos	500	550	539		-
Montería (Córdoba)	500	675	602		-	Valledupar, Mercado Nuevo	500	550	533		-
Neiva, Surabastos	1.100	1.200	1.189		-	<b>Yuca ICA</b>					
Palmira (Valle del Cauca)	1.200	1.200	1.200		=	Armenia, Mercar	1.040	1.080	1.060		-
Pamplona (Norte de Santander)	889	1.000	972		-	Armenia, Retiro	920	1.000	943		-
Pereira, La 41	1.100	1.100	1.100		=	Cali, Cavasa	1.080	1.120	1.110		=
Pereira, Mercasa	1.000	1.200	1.067		-	Cali, Santa Helena	920	1.040	987		-
Popayán (Cauca)	880	920	893		-	Cartago (Valle del Cauca)	1.200	1.280	1.240		=
Rionegro (Antioquia)	1.400	1.600	1.519		+	Florencia (Caquetá)	800	880	844		+
San Gil (Santander)	800	960	853		--	Manizales (Caldas)	1.200	1.280	1.240		-
Santa Bárbara (Antioquia)	1.000	1.200	1.050		+	Neiva, Surabastos	800	1.200	1.109		-
Santa Marta (Magdalena)	1.350	1.440	1.429		+	Palmira (Valle del Cauca)	1.160	1.200	1.187		+
Sincelejo (Sucre)	960	1.020	973		-	Pasto, El Potrerillo	571	714	658		+
Socorro (Santander)	800	960	853		--	Pereira, La 41	1.040	1.120	1.100		=
Sogamoso (Boyacá)	700	1.045	873		+	Pereira, Mercasa	1.120	1.160	1.140		=
Tuluá (Valle del Cauca)	1.100	1.200	1.163		-	Popayán (Cauca)	800	917	864		+
Tunja, Complejo de Servicios del Sur	1.000	1.200	1.080		-	Tuluá (Valle del Cauca)	1.120	1.200	1.173		=
Ubaté (Cundinamarca)	1.389	1.389	1.389		=	<b>Yuca llanera</b>					
Valledupar, Mercabastos	900	1.050	963		++	Bogotá, D.C., Corabastos	1.000	1.167	1.134		+
Valledupar, Mercado Nuevo	900	1.050	975		++	Duitama (Boyacá)	733	767	750		-
Villavicencio, CAV	960	1.200	1.090		-	San Gil (Santander)	952	1.071	987		-
Yopal (Casanare)	800	880	827		--	Sogamoso (Boyacá)	667	767	711		+
<b>Plátano hartón verde ecuatoriano</b>						Ubaté (Cundinamarca)	1.200	1.280	1.240		+
Cali, Cavasa	1.167	1.167	1.167		n.d.	Villavicencio, CAV	667	833	739		-
						Yopal (Casanare)	600	700	656		+

## Tendencias:

- (---) Variación mayor al -20 %  
 (--) Variación entre -10 % y -20 %  
 (-) Variación entre 0 % y -10 %

(=) Variación igual a 0 %

(+ ) Variación entre 0 % y 10 %

(+ +) Variación entre 10 % y 20 %

(+++ ) Variación mayor al 20 %

(n.d.) No determinado

## Granos, carnes y procesados

### Siguen cayendo los precios de los huevos

A lo largo de la presente semana bajaron las cotizaciones mayoristas de los huevos rojos por ingreso de una mayor cantidad desde Santander, Valle del Cauca y Antioquia. En el caso del huevo rojo A la caída se observó en diecisiete de los veinticinco mercados donde se negoció esta semana. En Cali la unidad se vendió a \$283, es decir, un 5,67 % menos.

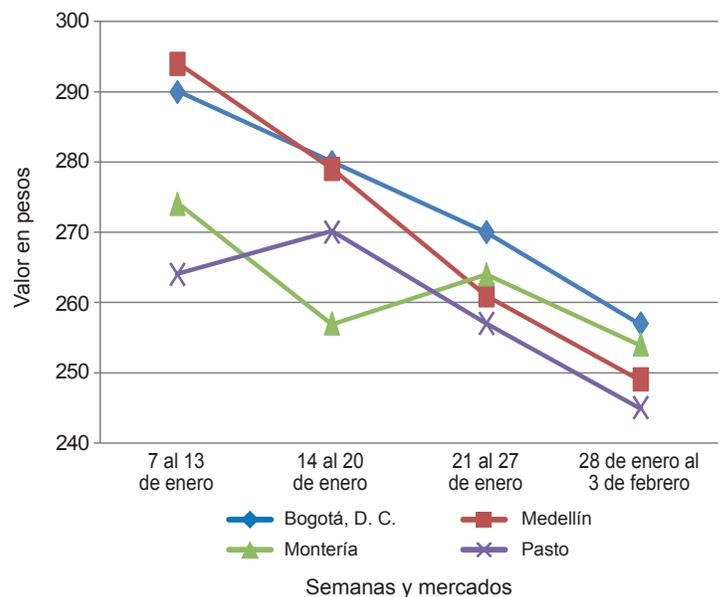
De igual forma, aumentó el nivel de abastecimiento de garbanzo importado desde Canadá y Ecuador, lo que generó la reducción del precio mayorista esta semana. Por ejemplo, en las ciudades de Armenia y Villavicencio, el kilo se negoció a \$5.363 y a \$4.498, lo que indicó una reducción del 5,55 %, en promedio, respecto a la semana pasada.

También se redujo la cotización del queso costeño, esta vez en dieciséis de los veintiséis mercados donde se negoció. Esto se presentó por la mayor producción de leche en la Costa Atlántica. En Montería y Bogotá D.C., por ejemplo, la caída fue del 4,17 %, en promedio, y el kilo se vendió a \$11.200 y a \$12.333, respectivamente.

Finalmente, los precios de las galletas saladas se incrementaron pues la tarifa del IVA correspondiente a este

producto se incrementó. En Cartagena y Manizales, por ejemplo, el kilo se vendió a \$11.111 y a \$12.000, lo que indicó un incremento del 11,32 %, en promedio, respecto a la semana anterior.

Gráfico 7. Comportamiento de los precios del huevo rojo A 2017 (7 de enero al 3 de febrero)



Fuente: DANE, Sipsa.

Cuadro 4. Mercados mayoristas. Precios de venta de granos y cereales 2017 (28 de enero al 3 de febrero)

Productos y mercados	Pesos por kilogramo			Tendencia
	Mínimo	Máximo	Medio	
<b>Arroz blanco importado</b>				
Pasto, El Potrerillo	3.667	3.756	3.711	=
<b>Arroz de primera</b>				
Arauca (Arauca)	3.304	3.320	3.315	+
Armenia, Mercar	2.800	2.880	2.820	=
Barranquilla, Barranquillita	2.631	2.640	2.636	-
Barranquilla, Granabastos	2.578	2.611	2.596	=
Bogotá, D.C., Corabastos	2.380	2.500	2.425	-
Bogotá, D.C., Paloquemao	2.560	2.800	2.667	+
Bogotá, D.C., Plaza España	2.512	2.800	2.677	-
Bucaramanga, Mercados del centro	2.920	2.960	2.947	+
Buenaventura (Valle del Cauca)	2.840	2.880	2.864	=
Cali, La Floresta	2.360	2.800	2.567	-
Cali, Santa Helena	2.640	3.120	2.887	=
Cali, Siloé	2.360	2.800	2.580	=
Cartagena, Bazurto	2.622	2.667	2.644	=
Cartago (Valle del Cauca)	2.776	2.840	2.797	=
Cúcuta, Cenabastos	2.800	2.867	2.844	-
Cúcuta, La Nueva Sexta	2.800	2.867	2.833	-
Florencia (Caquetá)	2.800	2.880	2.830	+
Manizales (Caldas)	2.800	2.880	2.840	+
Medellín, Central				
Mayorista de Antioquia	2.720	2.800	2.740	=
Medellín, Plaza				
Minorista "José María Villa"	2.720	2.760	2.733	-
Montería (Córdoba)	2.333	2.444	2.394	+
Neiva, Surabastos	2.680	2.720	2.700	=
Palmira (Valle del Cauca)	2.400	2.500	2.433	+
Pamplona (Norte de Santander)	2.600	2.667	2.650	-
Pasto, El Potrerillo	3.180	3.440	3.280	=
Pereira, Mercasa	2.840	2.854	2.847	=

Productos y mercados	Pesos por kilogramo			Tendencia
	Mínimo	Máximo	Medio	
<b>Arroz de primera (continuación)</b>				
Popayán (Cauca)	2.880	2.900	2.893	=
Santa Marta (Magdalena)	2.260	2.300	2.275	=
Sincelejo (Sucre)	2.178	2.200	2.188	+
Tuluá (Valle del Cauca)	2.322	2.800	2.569	=
Tunja, Complejo de Servicios del Sur	2.440	2.500	2.470	+
Valledupar, Mercado Nuevo	2.240	2.340	2.293	+
Villavicencio, CAV	2.760	2.800	2.770	-
<b>Arroz de segunda</b>				
Barranquilla, Barranquillita	2.324	2.344	2.333	+
Barranquilla, Granabastos	2.333	2.333	2.333	=
Bogotá, D.C., Corabastos	2.200	2.300	2.245	+
Cartagena, Bazurto	2.222	2.222	2.222	=
Pereira, Mercasa	2.480	2.558	2.519	-
Santa Marta (Magdalena)	2.200	2.200	2.200	=
Sincelejo (Sucre)	2.089	2.111	2.100	=
<b>Arroz excelso</b>				
Barranquilla, Barranquillita	2.848	2.936	2.896	-
Barranquilla, Granabastos	2.880	2.992	2.938	+
Bucaramanga, Centroabastos	2.816	2.920	2.859	=
Cartagena, Bazurto	2.720	2.720	2.720	=
Ibagué, Plaza La 21	2.240	2.664	2.447	+
Montería (Córdoba)	2.920	2.992	2.962	=
Santa Marta (Magdalena)	2.840	2.920	2.880	=
Sincelejo (Sucre)	2.480	2.600	2.530	=
Valledupar, Mercado Nuevo	2.800	2.800	2.800	-
<b>Arroz sopa cristal</b>				
Bucaramanga, Centroabastos	1.280	1.540	1.393	-
Bucaramanga, Mercados del centro	1.200	1.440	1.360	=


**Cuadro 4. Mercados mayoristas. Precios de venta de granos y cereales (continuación)**  
**2017 (28 de enero al 3 de febrero)**

Productos y mercados	Pesos por kilogramo				Tenden- cia	Productos y mercados	Pesos por kilogramo				Tenden- cia
	Mínimo	Máximo	Medio				Mínimo	Máximo	Medio		
<b>Arroz sopa cristal (continuación)</b>						<b>Frijol calima</b>					
Montería (Córdoba)	1.500	1.600	1.562	=		Bucaramanga, Centroabastos	4.200	4.400	4.300	=	
<b>Arveja amarilla seca importada</b>						Buenaventura (Valle del Cauca)	3.210	3.440	3.293	+	
Bucaramanga, Centroabastos	2.000	2.100	2.050	=		Cali, La Floresta	3.720	3.900	3.807	+	
Bucaramanga, Mercados del centro	2.180	2.180	2.180	=		Cali, Santa Helena	4.400	4.480	4.427	-	
Cúcuta, Cenabastos	2.240	2.300	2.280	=		Cali, Siloé	5.040	5.360	5.200	=	
Cúcuta, La Nueva Sexta	1.900	2.200	2.033	=		Ibagué, Plaza La 21	3.080	3.400	3.227	=	
Ibagué, Plaza La 21	1.770	1.820	1.803	-		Palmira (Valle del Cauca)	3.800	4.000	3.933	-	
Pamplona (Norte de Santander)	2.261	2.348	2.290	-		Pasto, El Potrerillo	5.200	5.360	5.280	-	
<b>Arveja verde seca importada</b>						Popayán (Cauca)	6.400	6.480	6.427	=	
Armenia, Mercar	2.264	2.414	2.358	+		Tuluá (Valle del Cauca)	3.200	3.600	3.362	=	
Barranquilla, Barranquillita	1.900	2.000	1.958	-		<b>Frijol cargamanto blanco</b>					
Bogotá, D.C., Corabastos	2.000	2.316	2.199	+		El Carmen de Viboral (Antioquia)	5.300	5.500	5.425	-	
Bogotá, D.C., Paloquemao	2.720	2.880	2.773	-		Marinilla (Antioquia)	5.600	5.800	5.700	+	
Bogotá, D.C., Plaza España	2.400	2.552	2.451	+		Medellín, Central					
Bucaramanga, Centroabastos	1.840	1.900	1.870	=		Mayorista de Antioquia	6.000	6.300	6.075	=	
Bucaramanga, Mercados del centro	2.000	2.000	2.000	=		Medellín, Plaza					
Buenaventura (Valle del Cauca)	1.720	1.760	1.740	=		Minorista "José María Villa"	6.800	7.800	7.200	=	
Cali, La Floresta	2.400	2.800	2.600	=		Peñol (Antioquia)	5.800	6.000	5.913	+	
Cali, Santa Helena	2.300	2.400	2.367	+		San Vicente (Antioquia)	5.500	5.600	5.556	-	
Cali, Siloé	2.400	2.480	2.440	-		Sonsón (Antioquia)	5.909	6.182	6.023	+	
Cartagena, Bazurto	2.200	2.300	2.225	=		<b>Frijol cargamanto rojo</b>					
Cúcuta, Cenabastos	1.780	2.100	1.947	-		Armenia, Mercar	4.400	4.508	4.436	+	
Cúcuta, La Nueva Sexta	1.800	2.300	2.100	+		Bogotá, D.C., Corabastos	4.000	4.160	4.120	+	
Manizales (Caldas)	2.203	2.643	2.368	-		Bogotá, D.C., Paloquemao	4.800	4.800	4.800	+	
Medellín, Central						Bogotá, D.C., Plaza España	5.600	6.000	5.787	+	
Mayorista de Antioquia	2.040	2.600	2.260	=		Cartago (Valle del Cauca)	4.440	5.000	4.747	=	
Medellín, Plaza						El Carmen de Viboral (Antioquia)	3.400	3.600	3.500	-	
Minorista "José María Villa"	3.040	3.200	3.107	=		Ibagué, Plaza La 21	3.680	4.200	3.980	+	
Palmira (Valle del Cauca)	2.200	2.400	2.300	=		Manizales (Caldas)	4.405	5.286	4.956	+	
Pamplona (Norte de Santander)	2.348	2.435	2.413	+		Marinilla (Antioquia)	3.500	3.600	3.563	=	
Pasto, El Potrerillo	2.720	2.960	2.853	=		Medellín, Central					
Pereira, Mercasa	1.835	2.000	1.918	=		Mayorista de Antioquia	4.000	4.200	4.100	=	
Popayán (Cauca)	2.240	2.320	2.267	=		Medellín, Plaza					
Santa Marta (Magdalena)	2.545	2.909	2.727	=		Minorista "José María Villa"	4.500	5.000	4.767	=	
Sincelejo (Sucre)	2.200	2.400	2.300	=		Peñol (Antioquia)	3.650	3.800	3.731	+	
Tuluá (Valle del Cauca)	1.824	2.040	1.906	=		Pereira, Mercasa	4.100	4.290	4.195	+	
Tunja, Complejo de Servicios del Sur	2.240	2.300	2.270	=		San Vicente (Antioquia)	3.400	3.650	3.513	-	
Valledupar, Mercado Nuevo	3.000	3.000	3.000	=		Sincelejo (Sucre)	8.000	8.000	8.000	=	
Villavicencio, CAV	2.174	2.522	2.304	-		Tunja, Complejo de Servicios del Sur	3.360	3.520	3.440	+	
<b>Cuchuco de cebada</b>						<b>Frijol nima calima</b>					
Arauca (Arauca)	4.200	4.200	4.200	=		Armenia, Mercar	4.024	4.256	4.136	+	
Bucaramanga, Centroabastos	1.872	2.040	1.944	=		Bogotá, D.C., Corabastos	3.360	3.520	3.413	+	
Bucaramanga, Mercados del centro	1.920	2.160	2.027	=		Bogotá, D.C., Paloquemao	4.000	4.000	4.000	+	
<b>Cuchuco de maíz</b>						Bogotá, D.C., Plaza España	4.800	5.200	4.987	-	
Arauca (Arauca)	2.900	2.900	2.900	=		Cartago (Valle del Cauca)	3.600	3.760	3.680	=	
Bucaramanga, Centroabastos	2.080	2.400	2.240	+		Florencia (Cauquetá)	3.760	3.920	3.840	+	
Bucaramanga, Mercados del centro	2.000	2.400	2.160	-		Manizales (Caldas)	3.524	4.405	4.119	+	
Cali, La Floresta	1.100	1.200	1.153	+		Medellín, Central					
Cali, Santa Helena	1.280	1.360	1.313	=		Mayorista de Antioquia	3.100	3.300	3.225	-	
Cali, Siloé	1.160	1.200	1.180	=		Neiva, Surabastos	3.600	3.840	3.660	+	
Florencia (Cauquetá)	1.696	1.800	1.750	+		<b>Frijol palomito importado</b>					
Ibagué, Plaza La 21	1.560	1.760	1.654	+		Barranquilla, Barranquillita	3.520	3.600	3.575	-	
Montería (Córdoba)	1.100	1.200	1.145	=		Barranquilla, Granabastos	3.700	4.100	3.890	+	
Popayán (Cauca)	1.280	1.320	1.301	+		Cartagena, Bazurto	4.800	5.000	4.900	-	
Sincelejo (Sucre)	1.300	1.300	1.300	=		Santa Marta (Magdalena)	4.182	4.318	4.216	=	
<b>Frijol bolón</b>						<b>Frijol radical</b>					
Armenia, Mercar	5.448	5.488	5.467	=		Bogotá, D.C., Corabastos	3.200	3.200	3.200	=	
Bogotá, D.C., Corabastos	4.160	4.480	4.280	-		Bogotá, D.C., Paloquemao	3.840	4.000	3.947	+	
Bogotá, D.C., Plaza España	6.400	6.560	6.453	+		Bucaramanga, Centroabastos	3.800	4.000	3.900	=	
Bucaramanga, Centroabastos	6.800	7.200	7.000	=		Cartago (Valle del Cauca)	4.760	4.960	4.840	=	
Cartago (Valle del Cauca)	5.600	5.800	5.700	=		Manizales (Caldas)	3.965	3.965	3.965	-	
Pasto, El Potrerillo	8.240	8.400	8.320	-		Medellín, Central					
Pereira, Mercasa	4.600	5.195	4.898	=		Mayorista de Antioquia	3.000	3.200	3.100	-	
Popayán (Cauca)	8.800	8.960	8.853	=		<b>Frijol Uribe rosado</b>					
Tuluá (Valle del Cauca)	5.600	6.000	5.700	=		Cartago (Valle del Cauca)	3.896	4.000	3.965	=	
Tunja, Complejo de Servicios del Sur	4.400	4.800	4.600	=		Medellín, Central					
Villavicencio, CAV	4.522	5.913	5.196	-		Mayorista de Antioquia	2.800	3.000	2.950	=	
<b>Frijol cabeza negra importado</b>						Pereira, Mercasa	3.300	3.410	3.355	=	
Barranquilla, Barranquillita	3.230	3.300	3.278	=		<b>Frijol Zaragoza</b>					
Cartagena, Bazurto	4.400	4.400	4.400	+		Barranquilla, Barranquillita	4.250	4.300	4.273	-	
Santa Marta (Magdalena)	4.182	4.318	4.216	+		Barranquilla, Granabastos	4.100	4.250	4.175	+	
<b>Frijol cabeza negra nacional</b>						Cartagena, Bazurto	5.000	5.000	5.000	=	
Barranquilla, Granabastos	3.450	3.500	3.483	+		Cúcuta, Cenabastos	4.500	4.800	4.667	-	
Cartagena, Bazurto	3.400	3.500	3.450	=		Cúcuta, La Nueva Sexta	4.500	5.000	4.767	=	
Montería (Córdoba)	2.480	2.540	2.505	=		Montería (Córdoba)	5.100	5.200	5.150	=	
Sincelejo (Sucre)	3.800	4.000	3.867	=		Santa Marta (Magdalena)	4.727	5.091	4.864	=	
Valledupar, Mercado Nuevo	4.000	4.000	4.000	=		Sincelejo (Sucre)	4.000	4.500	4.325	=	

**Cuadro 4. Mercados mayoristas. Precios de venta de granos y cereales (conclusión)**  
**2017 (28 de enero al 3 de febrero)**

Productos y mercados	Pesos por kilogramo				Tendencia	Productos y mercados	Pesos por kilogramo				Tendencia
	Mínimo	Máximo	Medio				Mínimo	Máximo	Medio		
<b>Frijol Zaragoza (continuación)</b>						<b>Maíz amarillo cáscara importado</b>					
Valledupar, Mercado Nuevo	5.000	5.000	5.000	=		Medellín, Central					
<b>Garbanzo importado</b>						Mayorista de Antioquia	800	850	825	+	
Arauca (Arauca)	3.200	3.200	3.200	=	<b>Maíz amarillo trillado</b>	Armenia, Mercar	1.336	1.360	1.347	+	
Armenia, Mercar	5.093	5.595	5.363	-	Barranquilla, Barranquillita	1.400	1.420	1.409	=		
Bogotá, D.C., Paloquemao	6.240	6.240	6.240	-	Barranquilla, Granabastos	1.430	1.465	1.448	-		
Bogotá, D.C., Plaza España	5.120	5.440	5.280	-	Cali, La Floresta	1.600	1.680	1.627	+		
Bucaramanga, Centroabastos	5.200	5.400	5.300	=	Cali, Santa Helena	1.560	1.600	1.580	+		
Bucaramanga, Mercados del centro	5.800	5.800	5.800	=	Cali, Siloé	1.560	1.560	1.560	=		
Cartago (Valle del Cauca)	4.968	5.400	5.216	=	Cartagena, Bazurto	1.625	1.625	1.625	-		
Cúcuta, Cenabastos	5.800	6.000	5.900	-	Medellín, Central						
Cúcuta, La Nueva Sexta	5.200	5.400	5.300	-	Mayorista de Antioquia	1.350	1.350	1.350	-		
Medellín, Central					Medellín, Plaza						
Mayorista de Antioquia	4.640	6.000	5.130	=	Minorista "José María Villa"	1.200	1.500	1.367	-		
Medellín, Plaza					Montería (Córdoba)	1.100	1.200	1.150	=		
Minorista "José María Villa"	5.760	5.920	5.827	=	Pasto, El Potrerillo	1.680	1.920	1.813	=		
Neiva, Surabastos	5.200	5.600	5.440	-	Pereira, Mercasa	1.160	1.620	1.390	-		
Pamplona (Norte de Santander)	5.304	5.391	5.370	-	Santa Marta (Magdalena)	1.440	1.600	1.520	=		
Pereira, Mercasa	5.000	5.330	5.165	-	Sincelejo (Sucre)	1.156	1.200	1.178	+		
Tunja, Complejo de Servicios del Sur	5.600	5.800	5.700	=	Tuluá (Valle del Cauca)	1.340	1.400	1.375	-		
Villavicencio, CAV	4.400	4.632	4.498	-	<b>Maíz blanco cáscara</b>						
<b>Lenteja importada</b>					Medellín, Central						
Arauca (Arauca)	5.856	5.888	5.875	+	Mayorista de Antioquia	1.250	1.300	1.288	-		
Armenia, Mercar	5.093	5.401	5.275	=	San Vicente (Antioquia)	1.100	1.200	1.138	+		
Barranquilla, Barranquillita	4.850	4.950	4.900	=	<b>Maíz blanco retrimado</b>						
Barranquilla, Granabastos	4.550	4.700	4.625	=	Cartago (Valle del Cauca)	1.500	1.520	1.507	=		
Bogotá, D.C., Corabastos	4.840	5.000	4.925	-	<b>Maíz blanco trillado</b>						
Bogotá, D.C., Paloquemao	5.600	5.760	5.653	-	Armenia, Mercar	1.460	1.520	1.492	+		
Bogotá, D.C., Plaza España	4.848	5.200	5.056	-	Barranquilla, Barranquillita	1.663	1.678	1.671	=		
Bucaramanga, Centroabastos	4.700	4.700	4.700	=	Barranquilla, Granabastos	1.400	1.450	1.427	-		
Bucaramanga, Mercados del centro	5.400	5.400	5.400	=	Bogotá, D.C., Corabastos	1.520	1.560	1.540	-		
Buenaventura (Valle del Cauca)	3.960	4.280	4.060	-	Bogotá, D.C., Paloquemao	1.680	1.760	1.733	=		
Cali, La Floresta	5.200	5.200	5.200	+	Bogotá, D.C., Plaza España	1.504	1.600	1.568	-		
Cali, Santa Helena	4.800	4.960	4.875	-	Cali, La Floresta	1.500	1.600	1.533	+		
Cali, Siloé	5.040	5.120	5.080	-	Cali, Santa Helena	1.460	1.500	1.487	=		
Cartagena, Bazurto	5.000	5.000	5.000	+	Cali, Siloé	1.500	1.520	1.510	=		
Cartago (Valle del Cauca)	5.120	5.280	5.195	-	Cartagena, Bazurto	1.950	1.950	1.950	+		
Cúcuta, Cenabastos	4.900	5.200	5.033	=	Cartago (Valle del Cauca)	1.400	1.440	1.413	-		
Cúcuta, La Nueva Sexta	4.833	5.000	4.944	-	Cúcuta, Cenabastos	1.580	1.800	1.693	=		
Florencia (Caquetá)	4.624	4.656	4.640	+	Cúcuta, La Nueva Sexta	1.667	1.833	1.750	=		
Ibagué, Plaza La 21	4.400	5.200	4.800	+	Florencia (Caquetá)	1.560	1.600	1.581	+		
Manizales (Caldas)	4.934	5.463	5.286	+	Ibagué, Plaza La 21	1.400	1.460	1.430	-		
Medellín, Central					Manizales (Caldas)	1.520	1.520	1.520	+		
Mayorista de Antioquia	4.400	5.560	4.750	-	Medellín, Central						
Medellín, Plaza					Mayorista de Antioquia	1.400	1.400	1.400	-		
Minorista "José María Villa"	5.200	5.520	5.347	=	Medellín, Plaza						
Montería (Córdoba)	3.600	4.200	3.950	=	Minorista "José María Villa"	1.500	1.600	1.533	-		
Neiva, Surabastos	4.800	5.120	4.960	=	Montería (Córdoba)	1.100	1.300	1.175	=		
Palmira (Valle del Cauca)	4.600	4.800	4.733	-	Neiva, Surabastos	1.460	1.500	1.490	=		
Pamplona (Norte de Santander)	4.957	5.130	5.043	-	Palmira (Valle del Cauca)	1.440	1.500	1.473	=		
Pasto, El Potrerillo	5.040	5.200	5.120	=	Pereira, Mercasa	1.400	1.575	1.488	-		
Pereira, Mercasa	4.840	5.000	4.920	+	Popayán (Cauca)	1.600	1.600	1.600	=		
Popayán (Cauca)	5.040	5.200	5.093	+	Santa Marta (Magdalena)	1.600	1.660	1.635	=		
Santa Marta (Magdalena)	5.091	5.273	5.227	=	Sincelejo (Sucre)	1.378	1.378	1.378	=		
Sincelejo (Sucre)	5.000	5.200	5.050	-	Tuluá (Valle del Cauca)	1.440	1.500	1.470	-		
Tuluá (Valle del Cauca)	4.560	4.840	4.694	-	Valledupar, Mercado Nuevo	1.300	1.400	1.333	-		
Tunja, Complejo de Servicios del Sur	5.000	5.200	5.100	-	Villavicencio, CAV	1.520	1.680	1.568	+		
Valledupar, Mercado Nuevo	5.000	5.500	5.167	-	<b>Maíz pira</b>						
Villavicencio, CAV	4.957	5.130	5.035	-	Arauca (Arauca)	3.100	3.100	3.100	=		
<b>Maíz amarillo cáscara</b>					Bogotá, D.C., Corabastos	2.200	2.240	2.221	+		
Bogotá, D.C., Corabastos	923	960	943	-	Bogotá, D.C., Plaza España	2.400	2.496	2.432	+		
Bogotá, D.C., Paloquemao	1.360	1.440	1.387	-	Bucaramanga, Centroabastos	2.571	2.714	2.619	-		
Cartagena, Bazurto	920	920	920	-	Bucaramanga, Mercados del centro	2.857	2.976	2.917	=		
Manizales (Caldas)	1.200	1.240	1.213	-	Cúcuta, Cenabastos	2.300	2.400	2.353	=		
Medellín, Central					Cúcuta, La Nueva Sexta	2.200	2.240	2.227	-		
Mayorista de Antioquia	1.200	1.250	1.213	=	Medellín, Central						
Medellín, Plaza					Mayorista de Antioquia	2.400	2.640	2.460	-		
Minorista "José María Villa"	950	1.200	1.083	=	Medellín, Plaza						
Montería (Córdoba)	800	900	835	-	Minorista "José María Villa"	2.864	3.040	2.955	-		
Neiva, Surabastos	968	1.048	1.012	-	Montería (Córdoba)	2.200	2.400	2.294	=		
Pasto, El Potrerillo	1.200	1.275	1.233	=	Villavicencio, CAV	2.391	2.470	2.422	=		
Sincelejo (Sucre)	889	889	889	=							
Sonsón (Antioquia)	1.000	1.100	1.025	=							
Valledupar, Mercado Nuevo	900	900	900	=							

## Tendencias:

(---) Variación mayor al -20 %  
 (--) Variación entre -10 % y -20 %  
 (-) Variación entre 0 % y -10 %

(=) Variación igual a 0 %

(+ ) Variación entre 0 % y 10 %

(+ +) Variación entre 10 % y 20 %

(+++ ) Variación mayor al 20 %

(n.d.) No determinado


**Cuadro 5. Mercados mayoristas. Precios de venta de huevos y lácteos  
2017 (28 de enero al 3 de febrero)**

Productos y mercados	Pesos por kilogramo				Tenden- cia	Productos y mercados	Pesos por kilogramo				Tenden- cia
	Mínimo	Máximo	Medio	Precios			Mínimo	Máximo	Medio	Precios	
<b>Huevo blanco A</b>						<b>Huevo rojo AA (continuación)</b>					
Buenaventura (Valle del Cauca)	320	333	329	-		Pasto, El Potrerillo	253	260	256	-	
Cartago (Valle del Cauca)	267	270	268	=		Popayán (Cauca)	313	323	318	=	
Manizales (Caldas)	240	250	247	-		Sincelejo (Sucre)	233	233	233	-	
Medellín, Central						Tuluá (Valle del Cauca)	248	250	249	-	
Mayorista de Antioquia	250	270	265	-		Valledupar, Mercado Nuevo	240	247	243	+	
Medellín, Plaza						Villavicencio, CAV	233	250	246	-	
Minorista "José María Villa"	240	267	249	-							
Pereira, La 41	260	260	260	=		<b>Huevo rojo B</b>					
<b>Huevo blanco AA</b>						Armenia, Mercar	250	270	257	=	
Cartago (Valle del Cauca)	280	283	282	=		Barranquilla, Barranquillita	245	250	248	=	
Manizales (Caldas)	250	273	264	-		Barranquilla, Granabastos	263	263	263	+	
Medellín, Central						Bogotá, D.C., Corabastos	230	250	240	-	
Mayorista de Antioquia	270	280	275	-		Bogotá, D.C., Paloquemao	240	250	247	-	
Medellín, Plaza						Bogotá, D.C., Plaza Las Flores	250	270	263	-	
Minorista "José María Villa"	260	290	275	+		Bucaramanga, Centroabastos	210	210	210	=	
Pereira, La 41	280	280	280	=		Cúcuta, Cenabastos	200	217	208	-	
<b>Huevo blanco B</b>						Ibagué, Plaza La 21	243	260	251	+	
Cartago (Valle del Cauca)	247	250	248	=		Medellín, Central					
Medellín, Central						Mayorista de Antioquia	200	260	235	-	
Mayorista de Antioquia	200	260	235	-		Medellín, Plaza					
Medellín, Plaza						Minorista "José María Villa"	210	230	223	-	
Minorista "José María Villa"	210	230	223	-		Montería (Córdoba)	217	233	225	-	
Pereira, La 41	250	250	250	=		Neiva, Surabastos	230	240	235	=	
<b>Huevo blanco extra</b>						Sincelejo (Sucre)	213	220	217	-	
Manizales (Caldas)	280	300	295	-		Villavicencio, CAV	200	213	206	-	
Medellín, Central						<b>Huevo rojo extra</b>					
Mayorista de Antioquia	300	320	313	-		Armenia, Mercar	310	320	313	=	
Medellín, Plaza						Bogotá, D.C., Corabastos	300	320	310	-	
Minorista "José María Villa"	275	295	284	-		Bogotá, D.C., Paloquemao	300	310	307	-	
Pereira, La 41	317	317	317	=		Bogotá, D.C., Plaza Las Flores	310	340	320	-	
<b>Huevo rojo A</b>						Bucaramanga, Centroabastos	240	240	240	=	
Armenia, Mercar	260	290	270	=		Cali, Galería Alameda	300	333	317	-	
Barranquilla, Barranquillita	265	270	266	-		Cali, La Floresta	300	320	312	-	
Barranquilla, Granabastos	270	270	270	=		Cali, Siloé	300	300	300	-	
Bogotá, D.C., Corabastos	250	260	257	-		Cúcuta, Cenabastos	289	300	294	-	
Bogotá, D.C., Paloquemao	265	270	267	-		Ibagué, Plaza La 21	317	333	325	+	
Bogotá, D.C., Plaza Las Flores	280	300	287	-		Medellín, Central					
Bucaramanga, Centroabastos	220	220	220	=		Mayorista de Antioquia	300	320	313	-	
Cali, La Floresta	263	267	266	+		Medellín, Plaza					
Cali, Santa Helena	280	287	283	-		Minorista "José María Villa"	290	333	306	-	
Cali, Siloé	253	267	260	-		Neiva, Surabastos	290	300	295	=	
Cartagena, Bazurto	267	267	267	=		Pasto, El Potrerillo	277	293	285	-	
Cartago (Valle del Cauca)	267	270	269	=		Villavicencio, CAV	266	290	280	-	
Cúcuta, Cenabastos	210	233	222	-		<b>Leche en polvo</b>					
Ibagué, Plaza La 21	250	283	267	-		Arauca (Arauca)	13.754	13.754	13.754	=	
Medellín, Central						Armenia, Mercar	17.813	22.639	19.558	-	
Mayorista de Antioquia	250	270	265	-		Barranquilla, Granabastos	19.800	21.727	21.007	=	
Medellín, Plaza						Bucaramanga, Centroabastos	21.263	23.333	22.316	+	
Minorista "José María Villa"	240	267	249	-		Bucaramanga, Mercados del centro	21.736	22.135	21.916	=	
Montería (Córdoba)	247	260	254	-		Buenaventura (Valle del Cauca)	18.246	22.906	20.440	-	
Neiva, Surabastos	240	250	247	-		Cali, La Floresta	20.526	23.003	21.810	+	
Pamplona (Norte de Santander)	222	236	227	-		Cali, Santa Helena	18.947	22.135	20.444	+	
Pasto, El Potrerillo	240	250	245	-		Cali, Siloé	19.737	23.003	21.233	+	
Popayán (Cauca)	293	297	296	=		Cartago (Valle del Cauca)	18.184	21.701	20.104	-	
Sincelejo (Sucre)	220	227	223	-		Medellín, Central					
Tuluá (Valle del Cauca)	233	240	238	-		Mayorista de Antioquia	15.750	15.917	15.854	+	
Valledupar, Mercado Nuevo	230	243	237	+		Palmira (Valle del Cauca)	19.211	22.778	21.047	-	
Villavicencio, CAV	216	233	223	-		Pamplona (Norte de Santander)	12.083	12.667	12.375	+	
<b>Huevo rojo AA</b>						Pasto, El Potrerillo	19.123	21.111	20.157	=	
Armenia, Mercar	290	300	293	=		Pereira, Mercasa	22.208	22.208	22.208	=	
Barranquilla, Barranquillita	275	280	276	=		Popayán (Cauca)	17.193	19.705	18.435	-	
Barranquilla, Granabastos	280	280	280	=		Tuluá (Valle del Cauca)	18.640	21.944	20.242	-	
Bogotá, D.C., Corabastos	280	290	287	+		Valledupar, Mercado Nuevo	20.833	20.833	20.833	=	
Bogotá, D.C., Paloquemao	275	280	278	-		Villavicencio, CAV	22.569	23.438	22.917	-	
Bogotá, D.C., Plaza Las Flores	290	320	300	+		<b>Queso campesino</b>					
Bucaramanga, Centroabastos	230	230	230	=		Armenia, Mercar	11.300	11.600	11.475	+	
Cali, Galería Alameda	273	310	294	+		Bogotá, D.C., Corabastos	8.000	8.400	8.100	-	
Cali, La Floresta	280	283	281	+		Bogotá, D.C., Paloquemao	8.600	9.000	8.867	+	
Cali, Santa Helena	300	307	302	-		Bogotá, D.C., Plaza Las Flores	7.600	7.600	7.600	+	
Cali, Siloé	273	283	278	-		Bucaramanga, Mercados del centro	9.000	9.000	9.000	=	
Cartagena, Bazurto	273	273	273	=		Cali, Galería Alameda	9.400	10.000	9.800	-	
Cartago (Valle del Cauca)	280	283	281	=		Cali, La Floresta	10.200	10.800	10.500	+	
Cúcuta, Cenabastos	250	250	250	=		Cali, Santa Helena	10.000	10.500	10.300	+	
Ibagué, Plaza La 21	250	300	279	-		Cali, Siloé	8.800	8.800	8.800	-	
Medellín, Central						Cúcuta, Cenabastos	9.500	9.500	9.500	-	
Mayorista de Antioquia	270	280	275	-		Ibagué, Plaza La 21	7.600	9.000	8.300	=	
Medellín, Plaza						Manizales (Caldas)	7.600	8.000	7.800	++	
Minorista "José María Villa"	260	290	275	-		Medellín, Central					
Montería (Córdoba)	260	283	273	-		Mayorista de Antioquia	9.000	11.800	10.533	=	
Neiva, Surabastos	260	280	270	=		Montería (Córdoba)	10.200	11.000	10.525	-	
Palmira (Valle del Cauca)	280	283	282	=		Palmira (Valle del Cauca)	10.000	10.200	10.100	+	
Pamplona (Norte de Santander)	231	264	252	-		Pereira, La 41	9.000	10.000	9.500	=	
						Tuluá (Valle del Cauca)	10.000	11.000	10.333	=	
						Villavicencio, CAV	9.000	9.000	9.000	=	

Cuadro 5. Mercados mayoristas. Precios de venta de huevos y lácteos (conclusión)  
2017 (28 de enero al 3 de febrero)

Productos y mercados	Pesos por kilogramo				Tendencia	Productos y mercados	Pesos por kilogramo				Tendencia
	Mínimo	Máximo	Medio	Precios			Mínimo	Máximo	Medio	Precios	
<b>Queso Caquetá</b>						<b>Queso cuajada (continuación)</b>					
Cali, Galería Alameda	10.700	11.000	10.900		-	Bogotá, D.C., Corabastos	9.000	9.000	9.000		=
Cali, La Floresta	10.900	11.000	10.967		-	Bogotá, D.C., Paloquemao	8.600	9.000	8.867		+
Cali, Santa Helena	10.000	11.000	10.533		-	Bogotá, D.C., Plaza Las Flores	8.000	8.000	8.000		=
Cali, Siloé	11.000	11.000	11.000		-	Bucaramanga, Mercados del centro	9.000	9.000	9.000		=
Palmira (Valle del Cauca)	11.300	11.600	11.450		+	Cali, Galería Alameda	6.700	7.000	6.900		-
Popayán (Cauca)	10.100	10.200	10.167		=	Cali, La Floresta	7.000	7.200	7.067		-
Tuluá (Valle del Cauca)	10.400	10.600	10.467		-	Cali, Santa Helena	6.800	7.000	6.933		-
						Cali, Siloé	7.000	7.200	7.100		=
<b>Queso costeño</b>						Cartago (Valle del Cauca)	7.200	7.200	7.200		+
Armenia, Mercar	10.400	10.560	10.480		-	Cúcuta, Cenabastos	9.000	9.000	9.000		=
Barranquilla, Barranquillita	10.900	11.000	10.975		+	Medellín, Central					
Barranquilla, Granabastos	11.600	11.700	11.625		-	Mayorista de Antioquia	9.000	9.400	9.133		=
Bogotá, D.C., Corabastos	11.400	12.000	11.750		=	Medellín, Plaza					
Bogotá, D.C., Paloquemao	12.000	12.500	12.333		-	Minorista "José María Villa"	7.500	8.000	7.667		=
Bogotá, D.C., Plaza Las Flores	11.000	11.600	11.167		-	Palmira (Valle del Cauca)	7.300	7.600	7.450		+
Bucaramanga, Mercados del centro	12.000	12.000	12.000		=	Popayán (Cauca)	9.600	9.700	9.650		+
Buenaventura (Valle del Cauca)	12.000	13.600	12.867		-	Tuluá (Valle del Cauca)	7.000	7.000	7.000		+
Cali, Galería Alameda	10.700	11.000	10.900		-	Villavicencio, CAV	9.000	10.000	9.400		-
Cali, La Floresta	10.900	11.000	10.967		-						
Cali, Siloé	11.000	11.000	11.000		-	<b>Queso doble crema</b>					
Cartagena, Bazurto	9.000	9.500	9.167		=	Armenia, Mercar	11.800	12.000	11.950		=
Cartago (Valle del Cauca)	10.000	10.500	10.250		-	Bogotá, D.C., Corabastos	9.600	10.000	9.800		-
Cúcuta, Cenabastos	11.000	12.000	11.500		=	Bogotá, D.C., Paloquemao	9.600	10.000	9.867		-
Ibagué, Plaza La 21	12.000	12.000	12.000		=	Bogotá, D.C., Plaza Las Flores	9.600	10.000	9.800		+
Manizales (Caldas)	10.500	10.500	10.500		-	Bucaramanga, Mercados del centro	10.000	11.000	10.333		=
Medellín, Central						Buenaventura (Valle del Cauca)	9.600	10.000	9.800		=
Mayorista de Antioquia	10.500	13.000	11.500		=	Cali, Galería Alameda	10.000	10.500	10.333		-
Medellín, Plaza						Cali, La Floresta	10.000	11.000	10.600		+
Minorista "José María Villa"	11.000	11.500	11.167		=	Cali, Santa Helena	9.800	10.000	9.933		-
Montería (Córdoba)	10.800	12.000	11.200		-	Cali, Siloé	9.600	10.000	9.800		-
Palmira (Valle del Cauca)	10.700	11.000	10.850		-	Cúcuta, Cenabastos	10.000	10.000	10.000		+
Pereira, La 41	12.000	12.000	12.000		-	Florencia (Caquetá)	9.200	9.600	9.400		-
Santa Marta (Magdalena)	10.400	10.500	10.475		=	Ibagué, Plaza La 21	11.000	12.000	11.250		+
Valledupar, Mercado Nuevo	11.500	12.000	11.750		-	Medellín, Central					
Villavicencio, CAV	9.000	10.000	9.667		-	Mayorista de Antioquia	10.000	11.440	10.460		=
						Popayán (Cauca)	10.300	10.400	10.333		+
<b>Queso cuajada</b>						Tuluá (Valle del Cauca)	10.000	11.000	10.333		+
Armenia, Mercar	7.500	7.600	7.575		=	Villavicencio, CAV	10.400	10.400	10.400		=

Tendencias:

- (---) Variación mayor al -20 %
- (--) Variación entre -10 % y -20 %
- (-) Variación entre 0 % y -10 %

- (=) Variación igual a 0 %
- (+) Variación entre 0 % y 10 %
- (+ +) Variación entre 10 % y 20 %
- (+++) Variación mayor al 20 %
- (n.d.) No determinado

Cuadro 6. Mercados mayoristas. Precios de venta de carnes  
2017 (28 de enero al 3 de febrero)

Productos y mercados	Pesos por kilogramo				Tendencia	Productos y mercados	Pesos por kilogramo				Tendencia
	Mínimo	Máximo	Medio	Precios			Mínimo	Máximo	Medio	Precios	
<b>Alas de pollo con costillar</b>						<b>Alas de pollo sin costillar (continuación)</b>					
Barranquilla, Barranquillita	3.700	3.800	3.775		=	Medellín, Plaza					
Barranquilla, Granabastos	4.300	4.500	4.433		+	Minorista "José María Villa"	5.000	5.600	5.400		-
Bogotá, D.C., Frigorífico Ble Ltda.	3.200	4.400	3.817		-						
Bogotá, D.C., Frigorífico Guadalupe	3.200	3.500	3.275		-	<b>Carne de cerdo, brazo con hueso</b>					
Bogotá, D.C., Plaza Las Flores	2.500	2.800	2.683		+	Armenia, Frigocafé	13.000	13.000	13.000		=
Cali, Galería Alameda	3.800	4.400	4.133		-	Barranquilla, Barranquillita	9.300	9.500	9.400		=
Cali, Santa Helena	4.100	4.200	4.167		-	Bogotá, D.C., Frigorífico Ble Ltda.	10.000	11.600	10.667		+
Florencia (Caquetá)	5.500	5.500	5.500		-	Bogotá, D.C., Frigorífico Guadalupe	10.000	10.200	10.075		-
Ibagué, Plaza La 21	4.200	4.400	4.267		-	Bogotá, D.C., Plaza Las Flores	9.000	10.600	9.700		-
Montería (Córdoba)	4.000	4.300	4.167		-	Cartagena, Bazurto	8.000	8.000	8.000		=
Neiva, Surabastos	4.000	4.400	4.100		-	Cúcuta, Cenabastos	10.000	11.000	10.500		+
Palmira (Valle del Cauca)	4.400	4.600	4.500		=	Malambo (Atlántico), Carnes y carnes	7.850	7.850	7.850		+
Santa Marta (Magdalena)	3.600	4.900	3.975		=	Montería (Córdoba)	10.000	10.000	10.000		=
Sincelejo (Sucre)	4.400	4.400	4.400		=	Sincelejo (Sucre)	8.000	8.000	8.000		=
Tuluá (Valle del Cauca)	4.800	5.200	4.967		+	Valledupar, Mercado Nuevo	10.000	11.000	10.667		=
Valledupar, Mercado Nuevo	3.200	3.500	3.367		-						
Villavicencio, CAV	4.400	4.800	4.550		=	<b>Carne de cerdo, brazo sin hueso</b>					
						Armenia, Frigocafé	15.000	15.000	15.000		=
<b>Alas de pollo sin costillar</b>						Barranquilla, Barranquillita	10.000	10.100	10.025		+
Arauca (Arauca)	5.800	6.000	5.867		-	Bogotá, D.C., Frigorífico Ble Ltda.	10.200	11.600	11.067		-
Armenia, Mercar	5.500	6.400	6.033		=	Bogotá, D.C., Frigorífico Guadalupe	10.200	11.200	10.713		-
Bogotá, D.C., Corabastos	5.000	5.400	5.200		+	Bogotá, D.C., Paloquemao	11.000	11.000	11.000		-
Bogotá, D.C., Frigorífico Ble Ltda.	5.100	6.400	5.975		+	Bogotá, D.C., Plaza Las Flores	10.000	11.500	11.083		-
Bogotá, D.C., Frigorífico Guadalupe	5.000	5.800	5.388		-	Buenaventura (Valle del Cauca)	15.600	16.400	16.000		-
Bogotá, D.C., Paloquemao	6.400	7.000	6.733		-	Cali, Santa Helena	11.000	12.000	11.667		-
Bogotá, D.C., Plaza Las Flores	5.000	5.600	5.300		=	Cartagena, Bazurto	12.000	12.000	12.000		=
Bucaramanga, Frigoríficos	6.200	6.400	6.300		+	Ibagué, Frigorífico Carlina	9.500	9.500	9.500		=
Cúcuta, Cenabastos	5.000	6.500	5.967		-	Ibagué, Plaza La 21	11.000	12.000	11.350		+
Medellín, Central						Malambo (Atlántico), Carnes y carnes	8.900	8.900	8.900		=
Mayorista de Antioquia	6.300	7.300	6.667		-						

**Cuadro 6. Mercados mayoristas. Precios de venta de carnes (continuación)  
2017 (28 de enero al 3 de febrero)**

Productos y mercados	Pesos por kilogramo			
	Mínimo	Máximo	Medio	Tendencia
<b>Carne de cerdo, brazo sin hueso (continuación)</b>				
Medellín, Central				
Mayorista de Antioquia	10.800	13.400	11.733	+
Montería (Córdoba)	13.200	13.500	13.400	=
Palmira (Valle del Cauca)	12.000	13.000	12.400	-
Pasto, El Potrerillo	13.700	14.000	13.867	-
Pereira, La 41	14.000	14.000	14.000	=
Popayán (Cauca)	13.000	13.200	13.133	+
Sincelejo (Sucre)	11.000	12.000	11.500	=
Tuluá (Valle del Cauca)	13.000	13.600	13.200	=
Valledupar, Mercado Nuevo	12.000	14.000	12.667	=
Villavicencio, CAV	11.600	12.000	11.900	+
<b>Carne de cerdo, cabeza de lomo</b>				
Armenia, Frigocafé	16.000	16.000	16.000	=
Bogotá, D.C., Frigorífico Ble Ltda.	10.200	11.600	10.967	-
Bogotá, D.C., Frigorífico Guadalupe	10.500	12.500	11.250	-
Bogotá, D.C., Paloquemao	11.000	11.600	11.200	-
Bogotá, D.C., Plaza Las Flores	10.000	12.000	11.242	-
Cúcuta, Cenabastos	12.000	12.000	12.000	=
Cúcuta, La Nueva Sexta	11.000	12.000	11.333	-
Ibagué, Frigorífico Carlina	9.500	9.500	9.500	=
Ibagué, Plaza La 21	11.000	12.800	11.550	+
Villavicencio, CAV	11.600	13.000	12.150	+
<b>Carne de cerdo, costilla</b>				
Armenia, Frigocafé	13.000	13.000	13.000	=
Barranquilla, Barranquillita	9.900	10.000	9.975	-
Bogotá, D.C., Frigorífico Ble Ltda.	12.000	13.000	12.317	+
Bogotá, D.C., Frigorífico Guadalupe	11.200	12.500	11.963	-
Bogotá, D.C., Paloquemao	11.000	12.000	11.333	-
Bogotá, D.C., Plaza Las Flores	11.800	12.000	11.950	-
Buenaventura (Valle del Cauca)	13.600	14.000	13.867	-
Cali, Santa Helena	11.800	12.000	11.900	+
Cartagena, Bazurto	8.000	8.000	8.000	=
Cúcuta, La Nueva Sexta	10.500	11.500	11.000	-
Florencia (Caquetá)	14.000	14.000	14.000	=
Ibagué, Frigorífico Carlina	12.800	12.800	12.800	=
Ibagué, Plaza La 21	12.000	13.900	12.825	+
Malambo (Atlántico), Carnes y carnes	9.850	9.850	9.850	+
Manizales (Caldas)	12.000	14.000	12.667	=
Medellín, Central				
Mayorista de Antioquia	10.800	13.750	11.850	-
Medellín, Plaza				
Minorista "José María Villa"	12.000	13.500	12.875	-
Montería (Córdoba)	9.800	10.000	9.950	-
Palmira (Valle del Cauca)	8.500	9.000	8.667	+
Pasto, El Potrerillo	12.500	12.900	12.700	+
Pereira, La 41	14.000	14.000	14.000	=
Popayán (Cauca)	8.800	9.000	8.867	=
Tuluá (Valle del Cauca)	11.000	12.000	11.333	+
Tunja, Complejo de Servicios del Sur	12.000	12.400	12.133	=
Valledupar, Mercado Nuevo	11.000	12.000	11.333	=
Villavicencio, CAV	11.000	11.600	11.150	+
<b>Carne de cerdo en canal</b>				
Armenia, Frigocafé	8.100	8.100	8.100	=
Ibagué, Plaza La 21	7.950	8.640	8.248	+
Malambo (Atlántico), Carnes y carnes	7.200	7.200	7.200	=
Pereira, La 41	8.200	8.300	8.250	=
Popayán (Cauca)	6.800	6.800	6.800	+
<b>Carne de cerdo, espinazo</b>				
Armenia, Frigocafé	10.000	10.000	10.000	=
Bogotá, D.C., Frigorífico Ble Ltda.	4.000	5.800	4.767	-
Bogotá, D.C., Frigorífico Guadalupe	5.500	6.000	5.704	-
Bogotá, D.C., Plaza Las Flores	4.000	5.000	4.333	-
Buenaventura (Valle del Cauca)	8.400	10.000	9.133	-
Cali, Santa Helena	6.000	7.000	6.367	-
Cúcuta, Cenabastos	4.000	4.000	4.000	++
Ibagué, Plaza La 21	3.000	5.000	4.000	+
Manizales (Caldas)	7.000	8.000	7.333	=
Medellín, Central				
Mayorista de Antioquia	5.600	5.800	5.700	-
Medellín, Plaza				
Minorista "José María Villa"	5.000	7.000	6.050	+
Montería (Córdoba)	9.800	10.000	9.950	=
Neiva, Surabastos	4.000	5.000	4.500	=
Palmira (Valle del Cauca)	5.500	6.000	5.833	+
Pasto, El Potrerillo	10.200	10.600	10.400	+
Pereira, La 41	8.000	8.000	8.000	=
Popayán (Cauca)	5.200	5.400	5.333	+
Tuluá (Valle del Cauca)	7.000	7.000	7.000	=
Tunja, Complejo de Servicios del Sur	5.400	5.800	5.600	+
<b>Carne de cerdo, lomo con hueso</b>				
Armenia, Frigocafé	15.000	15.000	15.000	=

Productos y mercados	Pesos por kilogramo			
	Mínimo	Máximo	Medio	Tendencia
<b>Carne de cerdo, lomo con hueso (continuación)</b>				
Barranquilla, Barranquillita	9.800	10.000	9.950	=
Bogotá, D.C., Frigorífico Guadalupe	11.500	12.000	11.792	n.d.
Cartagena, Bazurto	8.000	8.000	8.000	=
Cúcuta, Cenabastos	12.000	12.000	12.000	-
Cúcuta, La Nueva Sexta	11.000	12.000	11.333	-
Malambo (Atlántico), Carnes y carnes	9.650	9.650	9.650	+
Montería (Córdoba)	12.000	13.000	12.600	=
Sincelejo (Sucre)	8.000	8.000	8.000	=
Valledupar, Mercado Nuevo	8.000	8.000	8.000	=
<b>Carne de cerdo, lomo sin hueso</b>				
Armenia, Frigocafé	17.500	17.500	17.500	=
Barranquilla, Barranquillita	13.000	13.200	13.100	+
Bogotá, D.C., Frigorífico Ble Ltda.	13.000	14.500	13.917	-
Bogotá, D.C., Frigorífico Guadalupe	13.000	14.200	13.700	-
Bogotá, D.C., Paloquemao	14.400	15.000	14.800	-
Bogotá, D.C., Plaza Las Flores	13.000	14.000	13.683	-
Buenaventura (Valle del Cauca)	16.000	17.000	16.667	=
Cali, Santa Helena	14.400	15.000	14.667	-
Cartagena, Bazurto	12.000	12.000	12.000	=
Cúcuta, Cenabastos	12.000	13.000	12.500	-
Cúcuta, La Nueva Sexta	12.000	14.000	12.667	-
Florencia (Caquetá)	16.000	16.000	16.000	=
Ibagué, Frigorífico Carlina	15.000	15.000	15.000	=
Ibagué, Plaza La 21	13.800	15.100	14.225	+
Malambo (Atlántico), Carnes y carnes	13.600	13.600	13.600	=
Manizales (Caldas)	16.000	16.000	16.000	=
Medellín, Central				
Mayorista de Antioquia	13.000	14.700	13.567	-
Medellín, Plaza				
Minorista "José María Villa"	14.700	16.500	15.700	+
Montería (Córdoba)	15.200	16.000	15.650	+
Neiva, Surabastos	13.000	14.000	13.500	+
Palmira (Valle del Cauca)	13.000	15.000	14.000	=
Pasto, El Potrerillo	17.000	17.200	17.100	+
Pereira, La 41	16.000	16.000	16.000	=
Popayán (Cauca)	15.000	16.000	15.667	=
Sincelejo (Sucre)	12.000	12.000	12.000	=
Tuluá (Valle del Cauca)	15.000	16.000	15.467	=
Tunja, Complejo de Servicios del Sur	13.000	14.000	13.500	-
Valledupar, Mercado Nuevo	16.000	16.000	16.000	=
<b>Carne de cerdo, pernil con hueso</b>				
Armenia, Frigocafé	14.000	14.000	14.000	=
Barranquilla, Barranquillita	10.400	10.500	10.450	+
Bogotá, D.C., Frigorífico Ble Ltda.	11.000	12.300	11.433	+
Bogotá, D.C., Frigorífico Guadalupe	10.800	11.200	11.100	+
Bogotá, D.C., Plaza Las Flores	10.000	11.500	10.875	-
Cartagena, Bazurto	8.000	8.000	8.000	=
Cúcuta, Cenabastos	10.000	11.000	10.500	+
Cúcuta, La Nueva Sexta	9.500	11.000	10.167	-
Ibagué, Plaza La 21	11.000	12.000	11.650	+
Malambo (Atlántico), Carnes y carnes	10.000	10.000	10.000	=
Montería (Córdoba)	10.000	12.000	11.000	=
Sincelejo (Sucre)	8.000	9.000	8.500	=
Valledupar, Mercado Nuevo	11.000	11.000	11.000	=
Villavicencio, CAV	11.000	12.000	11.500	-
<b>Carne de cerdo, pernil sin hueso</b>				
Armenia, Frigocafé	16.000	16.000	16.000	=
Bogotá, D.C., Frigorífico Ble Ltda.	11.000	12.500	11.833	-
Bogotá, D.C., Frigorífico Guadalupe	11.500	12.200	11.825	-
Bogotá, D.C., Plaza Las Flores	11.000	13.000	12.083	-
Buenaventura (Valle del Cauca)	15.600	16.400	16.000	=
Cali, Santa Helena	12.600	15.400	13.933	-
Cartagena, Bazurto	12.000	12.000	12.000	=
Cúcuta, Cenabastos	12.000	12.000	12.000	=
Cúcuta, La Nueva Sexta	10.500	12.000	11.167	=
Ibagué, Frigorífico Carlina	12.000	12.000	12.000	=
Ibagué, Plaza La 21	12.000	13.000	12.600	+
Malambo (Atlántico), Carnes y carnes	10.700	10.700	10.700	+
Manizales (Caldas)	14.000	14.000	14.000	=
Medellín, Central				
Mayorista de Antioquia	11.400	13.450	12.150	=
Medellín, Plaza				
Minorista "José María Villa"	13.000	14.000	13.500	+
Montería (Córdoba)	13.000	13.000	13.000	=
Palmira (Valle del Cauca)	13.000	14.000	13.333	+
Pasto, El Potrerillo	15.600	15.900	15.767	+
Pereira, La 41	14.000	14.000	14.000	=
Popayán (Cauca)	13.600	13.600	13.600	+
Sincelejo (Sucre)	11.000	12.000	11.500	=
Tuluá (Valle del Cauca)	13.000	14.000	13.667	-
Tunja, Complejo de Servicios del Sur	12.000	12.000	12.000	=
Villavicencio, CAV	12.000	13.000	12.500	+



**Cuadro 6. Mercados mayoristas. Precios de venta de carnes (continuación)**  
**2017 (28 de enero al 3 de febrero)**

Productos y mercados	Pesos por kilogramo				Tendencia	Productos y mercados	Pesos por kilogramo				Tendencia
	Mínimo	Máximo	Medio				Mínimo	Máximo	Medio		
<b>Carne de cerdo, tocineta plancha</b>						<b>Carne de res, bola de pierna (continuación)</b>					
Manizales (Caldas)	11.000	12.000	11.667		=	Neiva, Surabastos	13.000	14.000	13.750		-
<b>Carne de cerdo, tocino barriga</b>						Palmira (Valle del Cauca)	15.000	16.000	15.500		=
Armenia, Frigocafé	12.000	12.000	12.000		=	Pasto, El Potrerillo	16.500	16.700	16.600		+
Bogotá, D.C., Frigorífico Ble Ltda.	8.800	10.200	9.600		+	Pereira, La 41	16.000	16.000	16.000		=
Bogotá, D.C., Frigorífico Guadalupe	8.800	10.000	9.388		+	Popayán (Cauca)	14.000	14.000	14.000		+
Bogotá, D.C., Plaza Las Flores	8.600	9.400	9.000		-	Sincelejo (Sucre)	15.000	15.000	15.000		=
Florencia (Caquetá)	9.000	9.000	9.000		=	Tuluá (Valle del Cauca)	16.200	16.600	16.433		-
Ibagué, Plaza La 21	6.000	7.400	6.825		-	Valledupar, Mercado Nuevo	14.000	14.000	14.000		=
Medellín, Central						Villavicencio, CAV	14.000	14.000	14.000		=
Mayorista de Antioquia	11.200	13.130	11.977		-	<b>Carne de res, bota</b>					
Medellín, Plaza						Armenia, Frigocafé	14.500	14.500	14.500		=
Minorista "José María Villa"	12.500	13.000	12.875		+	Barranquilla, Barranquillita	13.900	14.000	13.975		=
Neiva, Surabastos	6.000	7.000	6.250		+	Barranquilla, Granabastos	15.000	16.400	15.800		-
Palmira (Valle del Cauca)	8.500	9.000	8.833		+	Bogotá, D.C., Frigorífico Ble Ltda.	12.800	15.000	13.767		+
Pasto, El Potrerillo	8.800	9.100	8.967		+	Bogotá, D.C., Frigorífico Guadalupe	13.500	14.200	13.875		-
Pereira, La 41	12.000	12.000	12.000		=	Bogotá, D.C., Paloquemao	15.000	16.000	15.333		=
Popayán (Cauca)	5.000	5.000	5.000		=	Bucaramanga, Frigoríficos	17.000	17.000	17.000		=
Tunja, Complejo de Servicios del Sur	7.000	7.200	7.100		+	Cartagena, Bazurto	13.500	13.500	13.500		=
<b>Carne de cerdo, tocino papada</b>						Cúcuta, Cenabastos	12.000	15.000	13.333		+
Armenia, Frigocafé	11.000	11.000	11.000		=	Ibagué, Frigorífico Carlina	12.000	12.000	12.000		=
Bogotá, D.C., Frigorífico Ble Ltda.	6.000	8.000	6.833		-	Ibagué, Plaza La 21	14.000	15.700	14.425		+
Bogotá, D.C., Frigorífico Guadalupe	6.500	6.500	6.500		+	Malambo (Atlántico), Carnes y carnes	14.600	14.600	14.600		+
Bogotá, D.C., Plaza Las Flores	7.000	8.000	7.400		+	Manizales (Caldas)	14.000	15.000	14.667		=
Buenaventura (Valle del Cauca)	6.800	7.600	7.333		+	Medellín, Central					
Cali, Santa Helena	7.400	8.400	7.800		-	Mayorista de Antioquia	14.500	17.950	15.817		=
Cúcuta, Cenabastos	7.000	8.000	7.500		-	Medellín, Plaza					
Cúcuta, La Nueva Sexta	7.000	8.000	7.500		=	Minorista "José María Villa"	16.000	17.500	16.525		+
Ibagué, Plaza La 21	6.000	7.000	6.533		-	Montería (Córdoba)	12.800	14.000	13.425		+
Manizales (Caldas)	9.000	10.000	9.333		=	Montería, Frigosinu	15.500	15.500	15.500		++
Medellín, Central						Sincelejo (Sucre)	15.000	15.000	15.000		=
Mayorista de Antioquia	7.600	8.200	7.933		=	Valledupar, Mercado Nuevo	13.000	14.000	13.333		=
Medellín, Plaza						Villavicencio, CAV	14.000	14.000	14.000		=
Minorista "José María Villa"	8.000	8.400	8.200		+	<b>Carne de res, cadera</b>					
Pereira, La 41	9.500	10.000	9.750		=	Armenia, Frigocafé	15.500	15.500	15.500		=
Tuluá (Valle del Cauca)	7.400	8.000	7.700		-	Barranquilla, Barranquillita	14.000	14.500	14.250		+
<b>Carne de res, bola de brazo</b>						Barranquilla, Granabastos	15.500	16.300	16.000		=
Armenia, Frigocafé	15.500	15.500	15.500		=	Bogotá, D.C., Frigorífico Ble Ltda.	12.800	15.000	13.767		+
Barranquilla, Barranquillita	13.800	13.900	13.875		=	Bogotá, D.C., Frigorífico Guadalupe	13.500	14.200	13.875		-
Barranquilla, Granabastos	15.000	16.500	15.667		+	Bogotá, D.C., Paloquemao	15.000	16.000	15.333		=
Bogotá, D.C., Paloquemao	13.600	14.000	13.867		+	Bucaramanga, Frigoríficos	18.500	18.500	18.500		=
Bucaramanga, Frigoríficos	19.000	19.000	19.000		=	Buenaventura (Valle del Cauca)	16.000	17.000	16.667		-
Buenaventura (Valle del Cauca)	16.000	17.000	16.667		=	Cali, Santa Helena	14.000	15.000	14.667		-
Cali, Santa Helena	13.000	15.000	14.333		-	Cartagena, Bazurto	13.500	13.500	13.500		-
Cartagena, Bazurto	13.500	13.500	13.500		=	Cúcuta, Cenabastos	13.000	15.000	13.667		+
Cúcuta, Cenabastos	12.000	14.000	13.000		+	Ibagué, Frigorífico Carlina	16.000	16.000	16.000		=
Cúcuta, La Nueva Sexta	11.000	13.000	12.000		=	Ibagué, Plaza La 21	14.400	15.900	14.950		+
Ibagué, Frigorífico Carlina	16.000	16.000	16.000		=	Malambo (Atlántico), Carnes y carnes	15.500	15.500	15.500		+
Ibagué, Plaza La 21	13.000	15.900	14.325		+	Manizales (Caldas)	14.000	16.000	15.333		=
Malambo (Atlántico), Carnes y carnes	15.500	15.500	15.500		=	Medellín, Plaza					
Manizales (Caldas)	13.000	14.000	13.333		=	Minorista "José María Villa"	16.000	17.500	16.575		+
Medellín, Central						Montería (Córdoba)	13.800	14.200	14.000		+
Mayorista de Antioquia	15.000	17.950	16.650		=	Montería, Frigosinu	16.000	16.000	16.000		++
Montería (Córdoba)	12.000	13.000	12.500		+	Palmira (Valle del Cauca)	15.000	16.000	15.467		-
Montería, Frigosinu	13.000	13.000	13.000		+	Pasto, El Potrerillo	16.600	16.900	16.733		+
Palmira (Valle del Cauca)	14.500	16.000	15.333		+	Pereira, La 41	15.000	16.000	15.500		=
Pasto, El Potrerillo	16.700	16.900	16.800		+	Popayán (Cauca)	15.000	15.000	15.000		=
Pereira, La 41	15.000	16.000	15.500		=	Sincelejo (Sucre)	15.000	15.000	15.000		=
Popayán (Cauca)	14.000	14.000	14.000		+	Tuluá (Valle del Cauca)	16.200	17.600	16.733		-
Sincelejo (Sucre)	15.000	15.000	15.000		=	Valledupar, Mercado Nuevo	14.000	14.000	14.000		=
Tuluá (Valle del Cauca)	16.000	17.000	16.533		=	Villavicencio, CAV	14.000	14.000	14.000		=
Valledupar, Mercado Nuevo	14.000	14.000	14.000		=	<b>Carne de res, centro de pierna</b>					
<b>Carne de res, bola de pierna</b>						Armenia, Frigocafé	15.500	15.500	15.500		=
Barranquilla, Barranquillita	13.800	14.000	13.950		=	Barranquilla, Barranquillita	11.800	12.000	11.925		+
Barranquilla, Granabastos	16.000	16.500	16.300		+	Barranquilla, Granabastos	15.800	16.000	15.900		+
Bogotá, D.C., Frigorífico Ble Ltda.	12.800	15.000	13.767		+	Bogotá, D.C., Frigorífico Ble Ltda.	12.800	15.000	13.767		+
Bogotá, D.C., Frigorífico Guadalupe	13.500	14.200	13.875		-	Bogotá, D.C., Frigorífico Guadalupe	13.500	14.200	13.875		-
Bogotá, D.C., Paloquemao	15.000	16.000	15.333		-	Bogotá, D.C., Paloquemao	15.000	16.000	15.333		=
Bucaramanga, Frigoríficos	19.000	19.000	19.000		=	Bucaramanga, Frigoríficos	18.500	18.500	18.500		=
Buenaventura (Valle del Cauca)	16.000	17.000	16.333		-	Cartagena, Bazurto	13.500	13.500	13.500		-
Cali, Santa Helena	14.000	15.000	14.500		-	Cúcuta, Cenabastos	12.000	13.000	12.667		-
Cartagena, Bazurto	13.500	13.500	13.500		=	Cúcuta, La Nueva Sexta	12.000	13.000	12.333		=
Cúcuta, Cenabastos	12.000	15.000	13.333		+	Ibagué, Frigorífico Carlina	16.000	16.000	16.000		=
Cúcuta, La Nueva Sexta	12.000	13.000	12.333		=	Ibagué, Plaza La 21	14.400	15.900	14.950		+
Florencia (Caquetá)	16.000	16.000	16.000		=	Malambo (Atlántico), Carnes y carnes	14.550	14.550	14.550		+
Ibagué, Frigorífico Carlina	16.000	16.000	16.000		=	Manizales (Caldas)	15.000	16.000	15.667		=
Ibagué, Plaza La 21	14.000	15.900	14.825		+	Medellín, Central					
Malambo (Atlántico), Carnes y carnes	15.500	15.500	15.500		=	Mayorista de Antioquia	14.000	17.900	15.633		+
Manizales (Caldas)	14.500	15.000	14.833		=	Medellín, Plaza					
Medellín, Central						Minorista "José María Villa"	16.000	17.500	16.575		+
Mayorista de Antioquia	14.300	17.950	15.750		=	Montería (Córdoba)	13.200	14.000	13.700		=
Medellín, Plaza						Montería, Frigosinu	16.000	16.000	16.000		++
Minorista "José María Villa"	16.000	18.000	16.700		=	Pereira, La 41	16.000	16.000	16.000		=
Montería (Córdoba)	13.000	13.000	13.000		=	Sincelejo (Sucre)	15.000	15.000	15.000		=



**Cuadro 6. Mercados mayoristas. Precios de venta de carnes (continuación)**  
**2017 (28 de enero al 3 de febrero)**

Productos y mercados	Pesos por kilogramo				Tenden- cia	Productos y mercados	Pesos por kilogramo				Tenden- cia
	Mínimo	Máximo	Medio	Precios			Mínimo	Máximo	Medio	Precios	
<b>Carne de res, centro de pierna (continuación)</b>						<b>Carne de res, falda (continuación)</b>					
Valledupar, Mercado Nuevo	14.000	14.000	14.000	=		Barranquilla, Barranquillita	10.800	11.100	10.975	=	
Villavicencio, CAV	14.000	14.000	14.000	=		Barranquilla, Granabastos	14.000	14.500	14.167	=	
<b>Carne de res, chatas</b>						Bogotá, D.C., Frigorífico Ble Ltda.	10.000	12.000	10.983	+	
Armenia, Frigocafé	16.000	16.000	16.000	=		Bogotá, D.C., Frigorífico Guadalupe	10.500	11.500	11.025	-	
Barranquilla, Barranquillita	15.000	15.200	15.050	=		Bogotá, D.C., Paloquemao	13.000	14.000	13.667	+	
Barranquilla, Granabastos	17.500	18.000	17.833	=		Buenaventura (Valle del Cauca)	14.000	14.000	14.000	=	
Bogotá, D.C., Frigorífico Ble Ltda.	15.000	18.000	16.750	+		Cali, Santa Helena	7.900	8.400	8.100	+	
Bogotá, D.C., Frigorífico Guadalupe	15.500	17.000	16.225	=		Cartagena, Bazurto	10.000	10.500	10.125	-	
Bogotá, D.C., Paloquemao	18.000	18.000	18.000	=		Cúcuta, Cenabastos	12.000	12.000	12.000	+	
Bucaramanga, Frigoríficos	25.000	25.000	25.000	=		Cúcuta, La Nueva Sexta	10.000	12.000	11.000	=	
Buenaventura (Valle del Cauca)	18.000	18.400	18.267	=		Ibagué, Frigorífico Carlina	12.000	12.000	12.000	=	
Cali, Santa Helena	18.000	19.000	18.333	=		Ibagué, Plaza La 21	12.000	12.900	12.225	+	
Cartagena, Bazurto	13.500	13.500	13.500	=		Malambo (Atlántico), Carnes y carnes	11.350	11.350	11.350	+	
Cúcuta, Cenabastos	15.000	15.000	15.000	-		Manizales (Caldas)	9.000	9.000	9.000	=	
Cúcuta, La Nueva Sexta	14.000	15.000	14.667	=		Medellín, Plaza					
Ibagué, Frigorífico Carlina	24.000	24.000	24.000	=		Minorista "José María Villa"	14.000	16.000	15.125	+	
Ibagué, Plaza La 21	15.000	17.900	16.225	+		Montería (Córdoba)	9.500	10.000	9.875	=	
Malambo (Atlántico), Carnes y carnes	16.100	16.100	16.100	+		Montería, Frigosisinú	12.500	12.500	12.500	+	
Medellín, Central						Palmira (Valle del Cauca)	8.400	9.000	8.600	=	
Mayorista de Antioquia	22.000	23.700	22.567	-		Pasto, El Potrerillo	12.200	12.400	12.300	+	
Medellín, Plaza						Pereira, La 41	11.000	12.000	11.500	+	
Minorista "José María Villa"	20.000	23.000	21.750	+		Popayán (Cauca)	10.400	10.600	10.467	+	
Montería (Córdoba)	14.600	15.000	14.850	=		Tuluá (Valle del Cauca)	9.000	10.000	9.600	+	
Montería, Frigosisinú	18.000	18.000	18.000	++		<b>Carne de res, lomo de brazo</b>					
Palmira (Valle del Cauca)	16.000	17.500	16.667	+		Armenia, Frigocafé	15.000	15.000	15.000	=	
Pasto, El Potrerillo	18.100	18.300	18.200	+		Bogotá, D.C., Paloquemao	13.000	14.000	13.667	-	
Pereira, La 41	19.000	19.000	19.000	=		Cúcuta, Cenabastos	12.000	12.000	12.000	+	
Popayán (Cauca)	16.500	16.600	16.567	=		Cúcuta, La Nueva Sexta	10.000	12.000	11.000	=	
Sincelejo (Sucre)	15.000	15.000	15.000	=		Montería (Córdoba)	12.000	13.000	12.250	=	
Tuluá (Valle del Cauca)	18.900	19.000	18.967	-		Montería, Frigosisinú	12.500	12.500	12.500	+	
Valledupar, Mercado Nuevo	16.000	17.000	16.333	-		Pasto, El Potrerillo	16.600	16.800	16.700	+	
Villavicencio, CAV	15.000	15.000	15.000	=		Pereira, La 41	15.000	15.000	15.000	=	
<b>Carne de res, cogote</b>						Popayán (Cauca)	13.600	13.800	13.733	+	
Armenia, Frigocafé	11.000	11.000	11.000	=		Sincelejo (Sucre)	11.000	11.000	11.000	=	
Bogotá, D.C., Frigorífico Ble Ltda.	10.000	11.000	10.633	+		Valledupar, Mercado Nuevo	14.000	14.000	14.000	=	
Bogotá, D.C., Frigorífico Guadalupe	9.800	10.500	10.125	+		<b>Carne de res, lomo fino</b>					
Bogotá, D.C., Paloquemao	11.000	12.000	11.667	+		Armenia, Frigocafé	18.000	18.000	18.000	=	
Bucaramanga, Frigoríficos	14.000	14.000	14.000	=		Barranquilla, Barranquillita	22.300	22.500	22.450	+	
Ibagué, Frigorífico Carlina	7.600	7.600	7.600	=		Barranquilla, Granabastos	24.000	24.500	24.167	=	
Ibagué, Plaza La 21	6.000	8.700	7.233	+		Bogotá, D.C., Frigorífico Ble Ltda.	23.000	24.000	23.667	+	
Manizales (Caldas)	8.000	10.000	9.000	+		Bogotá, D.C., Frigorífico Guadalupe	21.500	23.000	22.313	-	
Montería (Córdoba)	9.500	10.000	9.800	=		Bogotá, D.C., Paloquemao	24.000	24.000	24.000	+	
Montería, Frigosisinú	12.500	12.500	12.500	+		Bucaramanga, Frigoríficos	37.800	37.800	37.800	=	
Pereira, La 41	11.000	12.000	11.500	=		Buenaventura (Valle del Cauca)	19.000	21.000	20.000	-	
<b>Carne de res, costilla</b>						Cartagena, Bazurto	18.000	20.000	18.500	-	
Armenia, Frigocafé	8.000	8.000	8.000	=		Cúcuta, Cenabastos	15.000	17.000	16.000	+	
Barranquilla, Barranquillita	5.900	6.200	6.025	+		Cúcuta, La Nueva Sexta	14.000	15.000	14.667	-	
Bogotá, D.C., Frigorífico Ble Ltda.	10.000	11.000	10.700	+		Ibagué, Plaza La 21	20.000	23.000	21.500	-	
Bogotá, D.C., Frigorífico Guadalupe	10.000	11.000	10.438	+		Malambo (Atlántico), Carnes y carnes	25.200	25.200	25.200	+	
Bogotá, D.C., Paloquemao	12.000	13.000	12.467	-		Manizales (Caldas)	16.000	18.000	17.333	+	
Bucaramanga, Frigoríficos	15.900	15.900	15.900	=		Medellín, Central					
Buenaventura (Valle del Cauca)	10.000	10.000	10.000	=		Mayorista de Antioquia	20.900	26.000	23.633	=	
Cali, Santa Helena	6.000	7.200	6.733	+		Medellín, Plaza					
Cartagena, Bazurto	6.500	6.500	6.500	=		Minorista "José María Villa"	26.000	31.000	29.000	+	
Cúcuta, Cenabastos	9.000	12.000	10.000	-		Montería (Córdoba)	17.800	18.500	18.075	=	
Cúcuta, La Nueva Sexta	8.000	8.000	8.000	=		Montería, Frigosisinú	30.000	30.000	30.000	+	
Ibagué, Frigorífico Carlina	7.600	7.600	7.600	=		Palmira (Valle del Cauca)	16.400	18.400	17.267	=	
Ibagué, Plaza La 21	8.000	9.000	8.350	++		Pasto, El Potrerillo	18.200	18.400	18.300	+	
Malambo (Atlántico), Carnes y carnes	6.750	6.750	6.750	+		Pereira, La 41	19.000	19.000	19.000	=	
Manizales (Caldas)	8.000	9.000	8.333	+		Popayán (Cauca)	17.000	17.000	17.000	=	
Medellín, Central						Sincelejo (Sucre)	16.000	18.000	17.000	+	
Mayorista de Antioquia	8.000	11.940	9.647	=		Tuluá (Valle del Cauca)	26.000	26.300	26.150	+	
Medellín, Plaza						Valledupar, Mercado Nuevo	16.000	17.000	16.667	=	
Minorista "José María Villa"	6.600	9.000	7.600	+		Villavicencio, CAV	18.000	18.000	18.000	=	
Montería (Córdoba)	5.800	6.200	6.000	-		<b>Carne de res molida, murillo</b>					
Montería, Frigosisinú	8.000	8.000	8.000	+++		Bogotá, D.C., Frigorífico Ble Ltda.	9.000	11.000	10.267	+	
Pasto, El Potrerillo	8.500	8.700	8.600	=		Bogotá, D.C., Frigorífico Guadalupe	9.500	10.500	9.775	+	
Pereira, La 41	6.000	6.000	6.000	=		Bogotá, D.C., Paloquemao	11.000	12.000	11.667	+	
Popayán (Cauca)	6.800	6.800	6.800	+		Bucaramanga, Frigoríficos	14.000	14.000	14.000	=	
Valledupar, Mercado Nuevo	8.000	8.000	8.000	=		Cúcuta, Cenabastos	11.000	12.000	11.667	+	
Villavicencio, CAV	9.000	10.000	9.500	=		Cúcuta, La Nueva Sexta	10.000	11.000	10.333	=	
<b>Carne de res en canal</b>						Florencia (Cauquetá)	10.000	10.000	10.000	=	
Arauca (Arauca)	6.500	6.500	6.500	=		Ibagué, Frigorífico Carlina	11.500	11.500	11.500	=	
Armenia, Frigocafé	10.500	10.500	10.500	=		Ibagué, Plaza La 21	9.000	11.000	10.225	+	
Ibagué, Plaza La 21	8.800	9.200	8.900	+		Neiva, Surabastos	9.000	10.000	9.500	+	
Malambo (Atlántico), Carnes y carnes	7.400	7.400	7.400	=		Villavicencio, CAV	9.000	10.000	9.500	=	
Montería (Córdoba)	7.200	7.600	7.475	+		<b>Carne de res, morrillo</b>					
Montería, Frigosisinú	9.000	9.000	9.000	+		Armenia, Frigocafé	12.000	12.000	12.000	=	
Popayán (Cauca)	8.700	8.800	8.767	+		Bogotá, D.C., Frigorífico Ble Ltda.	10.000	11.800	10.900	-	
<b>Carne de res, falda</b>						Bogotá, D.C., Frigorífico Guadalupe	10.800	11.500	11.038	-	
Armenia, Frigocafé	11.500	11.500	11.500	=		Bogotá, D.C., Paloquemao	13.000	14.000	13.667	+	
						Bucaramanga, Frigoríficos	14.000	14.000	14.000	=	
						Buenaventura (Valle del Cauca)	11.400	14.000	12.800	=	



**Cuadro 6. Mercados mayoristas. Precios de venta de carnes (conclusión)  
2017 (28 de enero al 3 de febrero)**

Productos y mercados	Pesos por kilogramo				Tendencia	Productos y mercados	Pesos por kilogramo				Tendencia
	Mínimo	Máximo	Medio				Mínimo	Máximo	Medio		
<b>Carne de res, sobrebarriga (continuación)</b>						<b>Pierna perril con rabadilla (continuación)</b>					
Valledupar, Mercado Nuevo	12.000	12.000	12.000	=		Montería (Córdoba)	3.400	3.800	3.600	=	
Villavicencio, CAV	11.000	12.000	11.500	=		Neiva, Surabastos	5.000	5.600	5.250	+	
<b>Menudencias de pollo</b>						Palmira (Valle del Cauca)	4.600	4.800	4.700	=	
Armenia, Mercar	4.000	4.200	4.133	=		Pasto, El Potrerillo	7.200	7.600	7.400	=	
Bogotá, D.C., Frigorífico Guadalupe	800	800	800	-		Santa Marta (Magdalena)	3.600	4.500	3.925	=	
Florencia (Caquetá)	2.400	2.400	2.400	=		Sincedejo (Sucre)	4.400	4.600	4.450	=	
Ibagué, Plaza La 21	1.000	1.200	1.067	=		Tuluá (Valle del Cauca)	5.300	5.600	5.500	-	
Montería (Córdoba)	1.600	2.200	1.933	++		Valledupar, Mercado Nuevo	3.100	3.300	3.200	-	
Neiva, Surabastos	1.200	1.400	1.300	++		Villavicencio, CAV	5.000	5.200	5.050	=	
Popayán (Cauca)	1.200	1.200	1.200	+		<b>Pierna perril sin rabadilla</b>					
Villavicencio, CAV	1.200	1.400	1.350	=		Bogotá, D.C., Corabastos	5.800	6.600	6.267	+	
<b>Muslos de pollo con rabadilla</b>						Bogotá, D.C., Frigorífico Ble Ltda.	6.000	7.400	6.900	-	
Medellín, Plaza						Bogotá, D.C., Frigorífico Guadalupe	5.800	6.500	6.113	-	
Minorista "José María Villa"	4.800	5.200	4.950	=		Bogotá, D.C., Paloquemao	6.800	7.200	7.000	-	
<b>Muslos de pollo sin rabadilla</b>						Bogotá, D.C., Plaza Las Flores	5.000	5.800	5.300	+	
Arauca (Arauca)	6.000	6.000	6.000	=		Bucaramanga, Frigoríficos	6.600	6.700	6.633	=	
Bogotá, D.C., Corabastos	6.000	6.600	6.400	+		<b>Piernas de pollo</b>					
Bogotá, D.C., Frigorífico Ble Ltda.	6.000	7.000	6.517	-		Armenia, Mercar	6.000	7.200	6.600	=	
Bogotá, D.C., Frigorífico Guadalupe	5.500	6.000	5.663	+		Bogotá, D.C., Corabastos	6.400	7.000	6.667	-	
Bogotá, D.C., Paloquemao	6.200	6.800	6.467	-		Bogotá, D.C., Frigorífico Ble Ltda.	7.000	8.000	7.533	+	
Bogotá, D.C., Plaza Las Flores	4.000	4.800	4.533	+		Bogotá, D.C., Frigorífico Guadalupe	5.800	6.500	6.275	++	
Bucaramanga, Frigoríficos	7.100	7.400	7.300	=		Bogotá, D.C., Paloquemao	7.200	7.600	7.333	-	
Medellín, Central						Bucaramanga, Frigoríficos	7.200	7.500	7.400	=	
Mayorista de Antioquia	7.300	8.700	7.833	+		Cali, Santa Helena	5.600	6.000	5.800	-	
<b>Pechuga de pollo</b>						Cúcuta, Cenabastos	6.500	7.056	6.852	-	
Arauca (Arauca)	6.800	6.900	6.833	-		Manizales (Caldas)	5.500	6.000	5.767	-	
Armenia, Mercar	8.000	8.200	8.133	-		Medellín, Central					
Barranquilla, Barranquillita	7.000	7.200	7.125	-		Mayorista de Antioquia	6.900	7.300	7.167	=	
Barranquilla, Granabastos	7.900	7.900	7.900	+		Medellín, Plaza					
Bogotá, D.C., Corabastos	7.400	7.800	7.600	+		Minorista "José María Villa"	4.800	5.000	4.850	=	
Bogotá, D.C., Frigorífico Ble Ltda.	6.800	7.600	7.167	+		Palmira (Valle del Cauca)	6.200	6.600	6.400	=	
Bogotá, D.C., Frigorífico Guadalupe	6.400	7.000	6.688	+		Pasto, El Potrerillo	8.000	8.600	8.267	+	
Bogotá, D.C., Paloquemao	8.800	9.000	8.933	+		Popayán (Cauca)	6.000	6.000	6.000	+	
Bogotá, D.C., Plaza Las Flores	6.000	7.200	6.667	+		Tuluá (Valle del Cauca)	6.400	6.600	6.467	+	
Bucaramanga, Frigoríficos	8.400	8.700	8.600	+		Valledupar, Mercado Nuevo	6.600	7.000	6.733	=	
Buenaventura (Valle del Cauca)	8.200	8.500	8.367	+		<b>Pollo entero congelado sin vísceras</b>					
Cali, Galería Alameda	7.800	8.000	7.933	-		Arauca (Arauca)	6.800	6.800	6.800	=	
Cali, Santa Helena	7.400	8.000	7.733	-		Barranquilla, Barranquillita	4.400	4.500	4.450	+	
Cartagena, Bazurto	7.600	7.600	7.600	+		Barranquilla, Granabastos	4.300	4.400	4.333	=	
Cúcuta, Cenabastos	7.700	8.400	8.100	+		Bucaramanga, Frigoríficos	5.500	6.250	5.917	-	
Ibagué, Frigorífico Carlina	9.000	9.000	9.000	=		Cali, Galería Alameda	6.000	6.000	6.000	-	
Ibagué, Plaza La 21	7.000	7.200	7.067	-		Cartagena, Bazurto	4.400	4.500	4.475	-	
Manizales (Caldas)	7.500	8.200	7.900	-		Medellín, Central					
Medellín, Central						Mayorista de Antioquia	6.200	6.450	6.283	=	
Mayorista de Antioquia	9.100	9.300	9.167	=		Medellín, Plaza					
Medellín, Plaza						Minorista "José María Villa"	4.800	5.800	5.400	+	
Minorista "José María Villa"	7.000	7.200	7.100	-		Montería (Córdoba)	4.700	5.000	4.833	-	
Montería (Córdoba)	7.200	7.500	7.300	-		Pasto, El Potrerillo	7.400	8.000	7.667	=	
Neiva, Surabastos	7.000	7.600	7.300	+		Popayán (Cauca)	6.200	6.400	6.333	+	
Palmira (Valle del Cauca)	8.400	8.800	8.600	+		Santa Marta (Magdalena)	4.700	5.500	5.050	=	
Pasto, El Potrerillo	11.200	11.600	11.400	+		Valledupar, Mercado Nuevo	4.400	5.000	4.633	-	
Popayán (Cauca)	8.200	8.400	8.267	+		<b>Pollo entero fresco con vísceras</b>					
Santa Marta (Magdalena)	8.000	8.900	8.550	++		Ibagué, Plaza La 21	5.400	5.800	5.600	+	
Sincedejo (Sucre)	7.600	8.000	7.800	+		<b>Pollo entero fresco sin vísceras</b>					
Valledupar, Mercado Nuevo	6.200	6.500	6.333	-		Armenia, Mercar	5.700	6.000	5.900	=	
Villavicencio, CAV	7.000	7.800	7.300	=		Bogotá, D.C., Corabastos	5.800	6.600	6.133	+	
<b>Pierna perril con rabadilla</b>						Bogotá, D.C., Frigorífico Ble Ltda.	5.800	6.900	6.250	++	
Arauca (Arauca)	5.100	5.200	5.167	+		Bogotá, D.C., Frigorífico Guadalupe	5.000	5.500	5.288	+	
Armenia, Mercar	4.700	5.500	5.200	=		Bogotá, D.C., Paloquemao	7.000	7.200	7.067	-	
Barranquilla, Barranquillita	3.500	3.600	3.550	-		Bogotá, D.C., Plaza Las Flores	5.000	5.800	5.283	+	
Barranquilla, Granabastos	3.500	3.500	3.500	+		Bucaramanga, Frigoríficos	6.000	6.100	6.050	+	
Bogotá, D.C., Frigorífico Guadalupe	5.200	5.500	5.313	+		Cúcuta, Cenabastos	6.000	6.200	6.120	-	
Bogotá, D.C., Plaza Las Flores	4.000	5.200	4.800	++		Ibagué, Frigorífico Carlina	6.400	6.400	6.400	=	
Bucaramanga, Frigoríficos	4.700	5.100	4.850	=		Ibagué, Plaza La 21	6.000	6.200	6.067	+	
Buenaventura (Valle del Cauca)	4.600	5.000	4.867	+		Pasto, El Potrerillo	7.400	8.200	7.733	=	
Cali, Galería Alameda	4.800	5.000	4.933	-		Sincedejo (Sucre)	5.800	5.800	5.800	=	
Cúcuta, Cenabastos	4.200	4.600	4.464	+		Tuluá (Valle del Cauca)	6.600	7.000	6.750	=	
Florencia (Caquetá)	6.000	6.000	6.000	+		Villavicencio, CAV	5.100	5.400	5.225	-	
Ibagué, Plaza La 21	5.600	5.800	5.667	+		<b>Rabadillas de pollo</b>					
Medellín, Central						Armenia, Mercar	1.200	1.400	1.300	=	
Mayorista de Antioquia	4.800	5.200	4.933	=		Bucaramanga, Frigoríficos	1.750	2.300	2.025	+	
Medellín, Plaza						Manizales (Caldas)	1.500	1.500	1.500	n.d.	
Minorista "José María Villa"	4.200	4.400	4.300	-							

**Tendencias:**

(--) Variación mayor al -20 %

(-) Variación entre -10 % y -20 %

(-) Variación entre 0 % y -10 %

(=) Variación igual a 0 %

(+) Variación entre 0 % y 10 %

(++) Variación entre 10 % y 20 %

(+++) Variación mayor al 20 %

(n.d.) No determinado

Cuadro 7. Mercados mayoristas. Precios de venta de pescados  
2017 (28 de enero al 3 de febrero)

Productos y mercados	Pesos por kilogramo				Tendencia	Productos y mercados	Pesos por kilogramo				Tendencia
	Mínimo	Máximo	Medio				Mínimo	Máximo	Medio		
<b>Almejas con concha</b>						<b>Cachama de cultivo fresca (continuación)</b>					
Cali, Galeria Alameda	7.000	8.100	7.367		+	Bogotá, D.C., Corabastos	20.000	21.000	20.250		=
Cali, Santa Helena	7.000	7.700	7.400		+	Bogotá, D.C., Paloquemao	23.000	24.000	23.667		+
Medellín, Central						Cali, Galeria Alameda	20.000	21.000	20.500		+
Mayorista de Antioquia	6.000	7.900	6.633		=	Cali, Santa Helena	15.000	16.000	15.500		+
<b>Almejas sin concha</b>						Palmira (Valle del Cauca)	10.500	12.000	11.250		=
Cali, Galeria Alameda	13.900	15.000	14.300		+	Tuluá (Valle del Cauca)	14.000	14.000	14.000		=
Cali, Santa Helena	11.300	11.500	11.400		=	<b>Calamar blanco entero</b>					
Medellín, Central						Bogotá, D.C., Corabastos	8.000	8.000	8.000		=
Mayorista de Antioquia	15.800	17.000	16.267		=	Bogotá, D.C., Paloquemao	10.000	10.000	10.000		=
Palmira (Valle del Cauca)	10.000	12.500	11.250		n.d.	Cali, Galeria Alameda	9.000	10.000	9.667		=
<b>Bagre rayado en postas congelado</b>						Cali, Santa Helena	7.900	8.000	7.967		+
Armenia, Mercar	19.000	19.200	19.100		=	Palmira (Valle del Cauca)	8.000	9.000	8.500		=
Bogotá, D.C., Paloquemao	16.000	17.000	16.667		=	Tuluá (Valle del Cauca)	8.500	9.000	8.750		=
Manizales (Caldas)	20.000	20.000	20.000		=	<b>Calamar morado entero</b>					
Medellín, Central						Bogotá, D.C., Corabastos	13.000	13.000	13.000		+
Mayorista de Antioquia	17.000	19.000	17.850		=	Bogotá, D.C., Paloquemao	16.000	16.000	16.000		=
Tunja, Complejo de Servicios del Sur	14.000	15.000	14.500		-	Cali, Galeria Alameda	13.000	15.000	14.000		+
Villavicencio, CAV	16.000	16.000	16.000		=	Cali, Santa Helena	11.500	13.200	12.233		+
<b>Bagre rayado entero congelado</b>						Tuluá (Valle del Cauca)	14.000	15.000	14.500		=
Bogotá, D.C., Plaza Las Flores	11.200	11.200	11.200		+	<b>Camarón tigre precocido seco</b>					
Cali, Galeria Alameda	20.000	21.000	20.500		+	Bogotá, D.C., Paloquemao	36.000	36.000	36.000		+
Cali, Santa Helena	15.000	16.000	15.333		=	Cali, Galeria Alameda	30.000	35.000	33.000		+
Palmira (Valle del Cauca)	18.000	21.000	19.500		=	Cali, Santa Helena	33.200	34.400	33.800		-
Pereira, Mercasa	21.000	21.000	21.000		+	Medellín, Central					
Popayán (Cauca)	15.000	15.000	15.000		+	Mayorista de Antioquia	33.000	37.000	35.750		=
Yopal (Casanares)	9.000	10.000	9.500		=	Popayán (Cauca)	33.000	33.200	33.067		+
<b>Bagre rayado entero fresco</b>						<b>Camarón titi precocido seco</b>					
Arauca (Arauca)	8.000	8.000	8.000		=	Armenia, Mercar	32.000	33.000	32.500		=
Bogotá, D.C., Paloquemao	16.000	17.000	16.667		-	Bogotá, D.C., Corabastos	27.000	28.500	27.833		+
Bogotá, D.C., Plaza Las Flores	10.400	10.400	10.400		-	Bogotá, D.C., Paloquemao	30.000	30.000	30.000		n.d.
Bucaramanga, Centroabastos	12.800	12.800	12.800		=	Pereira, Mercasa	14.600	15.700	15.150		+
Cúcuta, La Nueva Sexta	8.000	9.000	8.333		++	Popayán (Cauca)	18.400	18.600	18.467		=
Florencia (Caquetá)	16.000	16.000	16.000		+	Santa Marta (Magdalena)	26.000	28.000	27.000		n.d.
Ibagué, Plaza La 21	12.000	12.800	12.533		+	<b>Capaz Magdalena fresco</b>					
Montería (Córdoba)	10.000	13.000	11.750		--	Florencia (Caquetá)	10.000	10.000	10.000		=
Neiva, Surabastos	16.000	18.000	16.750		=	Tunja, Complejo de Servicios del Sur	12.000	12.000	12.000		=
Valledupar, Mercado Nuevo	12.000	12.000	12.000		--	<b>Cazuela de mariscos (paquete)</b>					
Villavicencio, CAV	12.000	13.000	12.250		+	Bogotá, D.C., Corabastos	8.500	10.000	9.250		-
<b>Blanquillo entero fresco</b>						Bogotá, D.C., Paloquemao	11.600	12.000	11.867		+
Bucaramanga, Centroabastos	12.000	12.000	12.000		=	Medellín, Central					
Valledupar, Mercado Nuevo	10.000	11.000	10.500		--	Mayorista de Antioquia	19.600	24.000	21.200		=
Yopal (Casanares)	7.500	8.000	7.750		n.d.	<b>Corvina, filete congelado nacional</b>					
<b>Bocachico criollo fresco</b>						Buenaventura (Valle del Cauca)	30.000	32.000	30.667		=
Arauca (Arauca)	7.000	7.000	7.000		=	Cali, Galeria Alameda	34.000	37.000	35.933		+
Montería (Córdoba)	14.000	16.000	15.000		=	<b>Langostino U12</b>					
Valledupar, Mercado Nuevo	16.000	16.000	16.000		=	Medellín, Central					
Villavicencio, CAV	10.000	12.000	11.500		-	Mayorista de Antioquia	86.000	96.000	89.000		=
Yopal (Casanares)	7.000	8.000	7.250		n.d.	<b>Langostino 16-20</b>					
<b>Bocachico importado congelado</b>						Bogotá, D.C., Corabastos	56.000	59.000	57.000		+
Armenia, Mercar	8.000	8.600	8.300		=	<b>Merluza, filete importado</b>					
Barranquilla, Barranquillita	8.800	9.000	8.950		+	Armenia, Mercar	10.400	10.800	10.600		=
Bogotá, D.C., Plaza Las Flores	6.800	6.960	6.907		-	Cali, Galeria Alameda	12.000	14.000	13.000		-
Cali, Galeria Alameda	9.000	10.000	9.333		+	Cali, Santa Helena	8.000	9.700	8.900		+
Cali, Santa Helena	7.500	8.600	8.033		-	Medellín, Central					
Cartagena, Bazurto	7.300	7.500	7.400		=	Mayorista de Antioquia	10.400	14.000	12.350		=
Cúcuta, La Nueva Sexta	8.500	9.000	8.750		=	Palmira (Valle del Cauca)	10.000	12.000	11.000		-
Manizales (Caldas)	8.000	12.000	9.333		-	<b>Merluza, filete nacional</b>					
Montería (Córdoba)	9.000	9.200	9.075		-	Bogotá, D.C., Corabastos	30.000	32.000	30.667		n.d.
Palmira (Valle del Cauca)	7.000	8.000	7.500		-	Cali, Galeria Alameda	36.000	40.000	38.000		-
Pereira, Mercasa	6.500	8.500	7.500		=	Cali, Santa Helena	28.000	31.000	29.500		=
Popayán (Cauca)	8.600	8.800	8.733		-	<b>Mojarra lora entera congelada</b>					
Santa Marta (Magdalena)	8.000	10.000	8.833		+	Armenia, Mercar	13.000	13.200	13.100		=
Sincelejo (Sucre)	7.500	7.500	7.500		=	Barranquilla, Barranquillita	5.600	5.800	5.675		+
Tuluá (Valle del Cauca)	9.000	10.000	9.500		=	<b>Mojarra lora entera fresca</b>					
Valledupar, Mercado Nuevo	7.500	7.500	7.500		+	Barranquilla, Barranquillita	6.000	6.200	6.050		=
<b>Cachama de cultivo fresca</b>						Barranquilla, Barranquillita	7.800	8.000	7.925		-
Arauca (Arauca)	7.000	7.000	7.000		=	Montería (Córdoba)	7.000	7.000	7.000		=
Bogotá, D.C., Plaza Las Flores	5.600	6.000	5.833		=	Valledupar, Mercado Nuevo	8.000	9.000	8.333		=
Bucaramanga, Centroabastos	6.800	7.200	7.150		-						
Cúcuta, La Nueva Sexta	5.000	5.500	5.063		-						
Ibagué, Plaza La 21	6.400	6.400	6.400		--						
Montería (Córdoba)	7.000	7.400	7.225		-						
Sincelejo (Sucre)	6.500	6.500	6.500		=						
Villavicencio, CAV	7.000	8.000	7.500		-						
Calamar anillos											


**Cuadro 7. Mercados mayoristas. Precios de venta de pescados (conclusión)  
2017 (28 de enero al 3 de febrero)**

Productos y mercados	Pesos por kilogramo				Tenden- cia	Productos y mercados	Pesos por kilogramo				Tenden- cia
	Precios			Medio			Precios			Medio	
	Mínimo	Máximo				Mínimo	Máximo				
<b>Nicuro fresco</b>						<b>Sierra entera congelada (continuación)</b>					
Bogotá, D.C., Plaza Las Flores	6.800	6.800	6.800	n.d.		Palmira (Valle del Cauca)	12.500	14.000	13.250	=	
Florencia (Cauquetá)	10.000	10.000	10.000	=		Santa Marta (Magdalena)	18.000	20.000	19.000	--	
Tunja, Complejo de Servicios del Sur	8.000	8.000	8.000	=		<b>Tilapia, filete congelado</b>					
Villavicencio, CAV	12.000	12.000	12.000	+		Bogotá, D.C., Corabastos	14.000	15.000	14.500	-	
Yopal (Casanare)	6.000	6.000	6.000	n.d.		Cali, Galeria Alameda	15.000	16.000	15.500	-	
<b>Palmitos de mar</b>						Cali, Santa Helena	13.300	13.800	13.633	-	
Bogotá, D.C., Corabastos	10.000	10.000	10.000	=		Medellín, Central					
Bogotá, D.C., Paloquemao	12.000	12.000	12.000	+		Mayorista de Antioquia	14.500	18.000	16.125	=	
Medellín, Central						Palmira (Valle del Cauca)	11.000	14.000	12.500	=	
Mayorista de Antioquia	9.600	13.600	11.700	=		Popayán (Cauca)	13.600	13.800	13.733	+	
<b>Pargo rojo entero congelado</b>						Tuluá (Valle del Cauca)	14.000	15.000	14.500	=	
Armenia, Mercar	24.000	25.000	24.500	=		<b>Tilapia, lomitos</b>					
Bogotá, D.C., Corabastos	20.000	21.000	20.250	=		Medellín, Central					
Cali, Galeria Alameda	17.000	18.000	17.500	-		Mayorista de Antioquia	7.000	8.200	7.450	=	
Cali, Santa Helena	15.000	15.700	15.350	-		<b>Tilapia roja entera congelada</b>					
Medellín, Central						Barranquilla, Barranquilla	6.700	7.000	6.825	-	
Mayorista de Antioquia	22.000	26.000	24.500	=		Cali, Galeria Alameda	12.000	14.000	13.000	-	
Palmira (Valle del Cauca)	18.500	21.000	19.750	+		Cali, Santa Helena	9.000	11.700	10.567	-	
Tuluá (Valle del Cauca)	15.000	16.000	15.500	=		Medellín, Central					
<b>Pargo rojo entero fresco</b>						Mayorista de Antioquia	11.000	14.000	12.333	=	
Cartagena, Bazurto	22.000	22.000	22.000	=		Palmira (Valle del Cauca)	8.500	10.000	9.250	+	
Santa Marta (Magdalena)	18.000	24.000	20.000	-		Pasto, El Potrerillo	9.000	10.000	9.500	=	
Valledupar, Mercado Nuevo	20.000	20.000	20.000	=		Pereira, Mercasa	9.000	9.600	9.300	=	
<b>Pargo rojo platero</b>						Popayán (Cauca)	11.200	11.400	11.267	+	
Buenaventura (Valle del Cauca)	16.000	18.000	17.000	+		Santa Marta (Magdalena)	8.900	10.000	9.467	-	
Cali, Galeria Alameda	20.000	23.000	21.333	-		Tuluá (Valle del Cauca)	11.000	12.000	11.500	=	
Cali, Santa Helena	10.000	11.000	10.500	=		<b>Tilapia roja entera fresca</b>					
Cartagena, Bazurto	22.000	22.000	22.000	=		Barranquilla, Barranquilla	7.600	7.800	7.700	+	
Popayán (Cauca)	14.000	15.000	14.667	-		Bogotá, D.C., Plaza Las Flores	7.200	7.840	7.347	-	
Santa Marta (Magdalena)	18.000	24.000	20.000	-		Bucaramanga, Centroabastos	7.200	8.000	7.700	-	
<b>Pescado cabezas</b>						Cúcuta, La Nueva Sexta	8.500	9.000	8.625	+	
Armenia, Mercar	3.200	3.400	3.300	=		Florencia (Cauquetá)	10.000	10.000	10.000	=	
Bogotá, D.C., Paloquemao	8.000	8.000	8.000	n.d.		Ibagué, Plaza La 21	7.600	8.000	7.733	+	
Cali, Galeria Alameda	6.000	6.900	6.300	+		Montería (Córdoba)	9.000	9.400	9.150	=	
Cali, Santa Helena	7.000	7.100	7.033	=		Neiva, Surabastos	8.000	9.000	8.667	=	
Palmira (Valle del Cauca)	7.000	7.000	7.000	+		Sincelejo (Sucre)	8.000	8.000	8.000	=	
Pereira, Mercasa	2.400	3.000	2.700	+		Tunja, Complejo de Servicios del Sur	9.000	10.000	9.667	=	
Popayán (Cauca)	5.200	5.400	5.333	+		Valledupar, Mercado Nuevo	9.000	10.000	9.333	=	
Santa Marta (Magdalena)	4.000	4.000	4.000	+		Villavicencio, CAV	10.000	11.000	10.250	-	
<b>Róbalo, filete congelado</b>						Yopal (Casanare)	7.500	8.000	7.667	+	
Armenia, Mercar	12.400	13.000	12.700	=		<b>Toyo blanco, filete congelado</b>					
Manizales (Caldas)	11.800	14.000	12.900	=		Bogotá, D.C., Corabastos	11.500	12.000	11.875	+	
Medellín, Central						Bogotá, D.C., Paloquemao	16.000	16.000	16.000	=	
Mayorista de Antioquia	8.000	9.800	8.800	=		Cali, Galeria Alameda	12.000	12.000	12.000	=	
<b>Salmón, filete congelado</b>						Cali, Santa Helena	8.200	9.400	8.767	=	
Armenia, Mercar	40.000	40.000	40.000	+		Palmira (Valle del Cauca)	9.000	11.000	10.000	+	
Bogotá, D.C., Corabastos	38.000	40.000	38.667	+		Popayán (Cauca)	9.000	9.000	9.000	-	
Bogotá, D.C., Paloquemao	44.000	46.000	44.667	-		Tuluá (Valle del Cauca)	11.000	12.000	11.500	=	
Cali, Galeria Alameda	40.000	44.000	42.667	+		<b>Trucha en corte mariposa</b>					
Cali, Santa Helena	38.000	40.000	39.000	-		Armenia, Mercar	13.000	13.400	13.200	=	
Medellín, Central						Bogotá, D.C., Corabastos	12.000	12.500	12.125	-	
Mayorista de Antioquia	40.000	45.000	42.000	-		Bogotá, D.C., Paloquemao	13.000	13.000	13.000	=	
Palmira (Valle del Cauca)	36.500	39.000	37.750	+		Cali, Galeria Alameda	14.000	16.000	15.000	+	
Popayán (Cauca)	39.000	40.000	39.333	-		Cali, Santa Helena	12.500	14.000	13.167	-	
<b>Sierra entera congelada</b>						Manizales (Caldas)	13.000	14.500	13.833	=	
Armenia, Mercar	14.600	15.000	14.800	=		Medellín, Central					
Bogotá, D.C., Paloquemao	16.000	16.000	16.000	=		Mayorista de Antioquia	13.000	16.000	14.250	=	
Buenaventura (Valle del Cauca)	11.000	12.000	11.667	+		Palmira (Valle del Cauca)	11.000	12.000	11.500	=	
Cali, Galeria Alameda	15.000	16.000	15.667	+		Pereira, Mercasa	12.900	13.200	13.050	=	
Cali, Santa Helena	9.000	11.500	10.500	-		Popayán (Cauca)	12.800	13.000	12.867	-	
Cartagena, Bazurto	15.000	15.500	15.125	=		<b>Trucha entera fresca</b>					
Medellín, Central						Florencia (Cauquetá)	20.000	20.000	20.000	++	
Mayorista de Antioquia	12.000	13.500	13.000	=		Pasto, El Potrerillo	11.000	12.000	11.500	=	

## Tendencias:

(---) Variación mayor al -20 %  
 (--) Variación entre -10 % y -20 %  
 (-) Variación entre 0 % y -10 %

(=) Variación igual a 0 %

(+ ) Variación entre 0 % y 10 %

(+ +) Variación entre 10 % y 20 %

(+++ ) Variación mayor al 20 %

(n.d.) No determinado



**Cuadro 8. Mercados mayoristas. Precios de venta de productos procesados  
2017 (28 de enero al 3 de febrero)**

Productos y mercados	Pesos por kilogramo				Tendencia	Productos y mercados	Pesos por kilogramo				Tendencia
	Mínimo	Máximo	Medio	Precios			Mínimo	Máximo	Medio	Precios	
<b>Aceite girasol</b>						<b>Avena en hojuelas</b>					
Barranquilla, Barranquillita	9.375	9.408	9.393	-		Valledupar, Mercado Nuevo	5.000	5.333	5.111	+	
Barranquilla, Granabastos	9.375	9.592	9.475	+		Villavicencio, CAV	6.771	6.979	6.849	-	
Cartagena, Bazurto	6.500	6.500	6.500	+		<b>Avena molida</b>					
Medellín, Central						Bogotá, D.C., Corabastos	7.000	7.167	7.111	+	
Mayorista de Antioquia	8.900	9.250	9.038	=		Bogotá, D.C., Paloquemao	7.667	7.833	7.722	-	
Montería (Córdoba)	6.250	6.500	6.400	=		Bogotá, D.C., Plaza España	6.992	7.000	6.997	+	
Pereira, Mercasa	9.215	9.983	9.599	-		Cali, La Floresta	7.000	7.500	7.264	+	
Santa Marta (Magdalena)	10.556	10.556	10.556	=		Cali, Santa Helena	7.000	7.250	7.083	=	
Sincelejo (Sucre)	5.917	6.167	5.996	+		Cali, Siloé	7.396	7.500	7.448	+	
Valledupar, Mercado Nuevo	8.167	8.333	8.278	+		Ibagué, Plaza La 21	5.400	7.067	6.367	-	
<b>Aceite soya</b>						Neiva, Surabastos	7.333	7.750	7.542	+	
Cartago (Valle del Cauca)	5.200	5.958	5.418	=		Palmira (Valle del Cauca)	6.771	7.000	6.924	=	
<b>Aceite vegetal mezcla</b>						Pereira, Mercasa	6.675	6.675	6.675	=	
Arauca (Arauca)	4.537	4.583	4.568	+		Popayán (Cauca)	6.000	6.000	6.000	=	
Armenia, Mercar	5.650	5.708	5.683	+		Tuluá (Valle del Cauca)	6.625	6.667	6.653	+	
Barranquilla, Barranquillita	4.567	4.625	4.596	=		Villavicencio, CAV	6.771	7.083	6.875	+	
Barranquilla, Granabastos	4.833	5.000	4.906	+		<b>Azúcar morena</b>					
Bogotá, D.C., Corabastos	5.167	5.667	5.472	-		Bogotá, D.C., Corabastos	2.480	2.720	2.600	-	
Bogotá, D.C., Paloquemao	5.250	5.667	5.472	+		Bogotá, D.C., Plaza España	2.956	3.040	2.999	+	
Bogotá, D.C., Plaza España	5.193	5.696	5.474	-		Cali, La Floresta	2.720	2.800	2.747	+	
Bucaramanga, Centroabastos	4.630	5.556	5.025	+		Cali, Santa Helena	2.560	2.600	2.587	-	
Bucaramanga, Mercados del centro	4.870	5.667	5.271	=		Cali, Siloé	3.000	3.000	3.000	+	
Buenaventura (Valle del Cauca)	5.375	6.000	5.705	-		Cartago (Valle del Cauca)	3.060	3.120	3.093	=	
Cali, La Floresta	5.333	6.833	6.189	-		Ibagué, Plaza La 21	2.620	2.684	2.652	=	
Cali, Santa Helena	5.350	5.833	5.606	+		Medellín, Central					
Cali, Siloé	6.000	6.500	6.267	=		Mayorista de Antioquia	2.600	2.720	2.653	-	
Cartagena, Bazurto	4.833	4.833	4.833	+		Medellín, Plaza					
Cartago (Valle del Cauca)	5.000	5.722	5.269	=		Minorista "José María Villa"	2.560	2.720	2.640	+	
Cúcuta, Cenabastos	3.889	5.278	4.630	-		Pamplona (Norte de Santander)	2.720	3.120	2.860	+	
Cúcuta, La Nueva Sexta	3.796	4.259	4.043	-		Pasto, El Potrerillo	2.840	2.920	2.880	+	
Florencia (Cauquetá)	5.167	5.417	5.275	+		Tuluá (Valle del Cauca)	2.832	3.012	2.921	=	
Ibagué, Plaza La 21	4.333	4.708	4.510	+		<b>Azúcar refinada</b>					
Mañizales (Caldas)	4.800	5.871	5.381	+		Arauca (Arauca)	2.920	2.920	2.920	=	
Medellín, Central						Barranquilla, Barranquillita	2.620	2.660	2.639	+	
Mayorista de Antioquia	5.000	5.200	5.088	=		Barranquilla, Granabastos	3.032	3.080	3.057	+	
Medellín, Plaza						Bucaramanga, Centroabastos	2.688	2.813	2.736	=	
Minorista "José María Villa"	5.000	5.333	5.178	=		Bucaramanga, Mercados del centro	2.783	3.083	2.928	=	
Montería (Córdoba)	4.333	4.500	4.438	=		Cartagena, Bazurto	2.800	2.800	2.800	=	
Neiva, Surabastos	4.750	5.333	4.996	+		Cúcuta, Cenabastos	3.400	3.400	3.400	+	
Palmira (Valle del Cauca)	5.000	6.000	5.483	+		Ibagué, Plaza La 21	2.600	2.664	2.635	=	
Pamplona (Norte de Santander)	5.093	5.370	5.231	+		Medellín, Central					
Pasto, El Potrerillo	5.250	5.500	5.375	=		Mayorista de Antioquia	2.580	2.680	2.620	-	
Popayán (Cauca)	4.167	4.367	4.261	+		Montería (Córdoba)	2.180	2.240	2.205	-	
Santa Marta (Magdalena)	5.167	5.333	5.263	=		Neiva, Surabastos	2.300	2.340	2.320	+	
Sincelejo (Sucre)	4.083	4.408	4.247	=		Pamplona (Norte de Santander)	2.360	2.400	2.390	+	
Tuluá (Valle del Cauca)	5.050	5.633	5.333	+		Pasto, El Potrerillo	2.440	2.480	2.460	=	
Valledupar, Mercado Nuevo	5.000	5.250	5.083	+		Santa Marta (Magdalena)	2.960	3.040	2.987	=	
Villavicencio, CAV	6.233	6.833	6.659	+		Sincelejo (Sucre)	3.120	3.600	3.370	=	
<b>Arveja enlatada</b>						Valledupar, Mercado Nuevo	2.720	2.880	2.787	-	
Barranquilla, Barranquillita	5.827	5.877	5.853	+		Villavicencio, CAV	2.720	2.840	2.790	-	
Barranquilla, Granabastos	5.981	6.142	6.062	+		<b>Azúcar sulfitada</b>					
Medellín, Central						Arauca (Arauca)	2.520	2.530	2.523	-	
Mayorista de Antioquia	5.431	6.652	6.139	+		Armenia, Mercar	2.320	2.364	2.341	=	
Medellín, Plaza						Barranquilla, Barranquillita	2.152	2.166	2.159	-	
Minorista "José María Villa"	7.986	8.125	8.037	+		Barranquilla, Granabastos	2.140	2.140	2.140	=	
Santa Marta (Magdalena)	5.679	5.806	5.768	+		Bogotá, D.C., Corabastos	2.260	2.420	2.325	-	
Valledupar, Mercado Nuevo	8.333	8.681	8.449	+		Bogotá, D.C., Paloquemao	2.560	2.720	2.613	+	
<b>Avena en hojuelas</b>						Bogotá, D.C., Plaza España	2.378	2.424	2.401	=	
Arauca (Arauca)	7.533	7.533	7.533	=		Bucaramanga, Centroabastos	2.280	2.350	2.310	=	
Armenia, Mercar	5.400	5.525	5.457	-		Bucaramanga, Mercados del centro	2.300	2.400	2.347	+	
Barranquilla, Barranquillita	6.771	6.906	6.831	+		Buenaventura (Valle del Cauca)	2.290	2.340	2.312	+	
Barranquilla, Granabastos	6.625	6.875	6.729	+		Cali, La Floresta	2.280	2.300	2.293	+	
Bogotá, D.C., Corabastos	7.000	7.167	7.111	+		Cali, Santa Helena	2.240	2.360	2.320	+	
Bogotá, D.C., Paloquemao	7.667	7.833	7.722	-		Cali, Siloé	2.360	2.360	2.360	=	
Bogotá, D.C., Plaza España	6.992	7.000	6.997	+		Cartagena, Bazurto	2.140	2.180	2.160	=	
Bucaramanga, Centroabastos	6.708	6.833	6.781	+		Cartago (Valle del Cauca)	2.240	2.300	2.273	=	
Bucaramanga, Mercados del centro	6.625	7.000	6.808	+		Ibagué, Plaza La 21	2.260	2.280	2.265	-	
Cali, La Floresta	7.000	7.500	7.264	+		Manizales (Caldas)	2.360	2.440	2.400	-	
Cali, Santa Helena	7.000	7.250	7.083	+		Medellín, Central					
Cali, Siloé	7.396	7.500	7.448	+		Mayorista de Antioquia	2.260	2.280	2.267	-	
Cartagena, Bazurto	6.667	6.667	6.667	+		Palmira (Valle del Cauca)	2.240	2.300	2.267	-	
Cartago (Valle del Cauca)	6.500	6.563	6.521	=		Pereira, Mercasa	2.500	2.500	2.500	=	
Cúcuta, Cenabastos	6.542	7.000	6.736	+		Popayán (Cauca)	2.340	2.360	2.353	=	
Cúcuta, La Nueva Sexta	6.500	6.667	6.611	+		Santa Marta (Magdalena)	2.200	2.240	2.215	=	
Ibagué, Plaza La 21	5.400	7.067	6.571	-		Sincelejo (Sucre)	2.200	2.220	2.210	=	
Neiva, Surabastos	7.333	7.750	7.542	+		Tuluá (Valle del Cauca)	2.236	2.260	2.244	=	
Palmira (Valle del Cauca)	7.000	7.292	7.097	=		Valledupar, Mercado Nuevo	2.200	2.260	2.233	+	
Pamplona (Norte de Santander)	6.000	6.667	6.292	-		Villavicencio, CAV	2.500	2.600	2.560	+	
Pereira, Mercasa	6.675	6.675	6.675	=		<b>Bocadillo veleño</b>					
Popayán (Cauca)	6.000	6.000	6.000	=		Bogotá, D.C., Corabastos	236	236	236	-	
Santa Marta (Magdalena)	6.750	7.000	6.844	+		Bogotá, D.C., Paloquemao	236	250	241	-	
Sincelejo (Sucre)	6.146	6.719	6.432	+							
Tuluá (Valle del Cauca)	6.625	6.667	6.653	=							


**Cuadro 8. Mercados mayoristas. Precios de venta de productos procesados (continuación)  
2017 (28 de enero al 3 de febrero)**

Productos y mercados	Pesos por kilogramo				Tenden- cia	Productos y mercados	Pesos por kilogramo				Tenden- cia
	Mínimo	Máximo	Medio	Precios			Mínimo	Máximo	Medio	Precios	
<b>Café instantáneo</b>						<b>Chocolate dulce (continuación)</b>					
Barranquilla, Barranquillita	70.833	71.176	71.051	=		Ibagué, Plaza La 21	10.600	11.000	10.775	=	
Barranquilla, Granabastos	69.608	70.686	70.123	-		Montería (Córdoba)	10.000	10.000	10.000	=	
Bogotá, D.C., Corabastos	71.569	72.549	72.181	+		Neiva, Surabastos	10.400	11.000	10.850	=	
Bogotá, D.C., Plaza España	71.569	72.990	72.239	+		Pamplona (Norte de Santander)	10.480	10.800	10.627	+	
Buenaventura (Valle del Cauca)	76.307	81.706	78.371	+		Santa Marta (Magdalena)	10.800	11.000	10.950	=	
Cali, La Floresta	79.739	82.353	81.481	+		Sincelejo (Sucre)	13.400	13.800	13.550	=	
Cali, Santa Helena	77.647	78.431	78.170	-		Valledupar, Mercado Nuevo	11.000	12.000	11.333	++	
Cali, Siloé	81.699	84.967	83.333	+		Villavicencio, CAV	10.800	11.200	10.980	-	
Cartagena, Bazaruto	72.549	72.549	72.549	=		<b>Chocolate instantáneo</b>					
Cartago (Valle del Cauca)	72.000	75.833	73.278	=		Cartago (Valle del Cauca)	23.200	24.000	23.467	=	
Cúcuta, Cenabastos	67.647	70.588	68.954	=		Medellín, Central	18.670	19.182	18.958	-	
Florencia (Caquetá)	71.961	73.039	72.500	+		Mayorista de Antioquia					
Medellín, Central						<b>Color (bolsita)</b>					
Mayorista de Antioquia	77.059	78.235	77.418	+		Ibagué, Plaza La 21	22.600	26.000	24.400	+	
Medellín, Plaza						Medellín, Central					
Minorista "José María Villa"	76.471	78.824	77.473	+		Mayorista de Antioquia	14.643	15.476	15.119	-	
Neiva, Surabastos	64.706	70.588	67.402	+		Medellín, Plaza					
Palмира (Valle del Cauca)	86.275	88.235	87.190	=		Minorista "José María Villa"	14.286	16.667	15.794	-	
Pamplona (Norte de Santander)	65.686	72.059	68.301	+		Neiva, Surabastos	11.563	13.000	12.391	+	
Pasto, El Potrerillo	85.621	87.582	86.492	+		<b>Fécula de maíz</b>					
Popayán (Cauca)	80.392	81.046	80.719	-		Arauca (Arauca)	19.474	19.474	19.474	=	
Santa Marta (Magdalena)	70.588	72.059	71.397	=		Armenia, Mercar	16.929	17.222	17.083	+	
Sincelejo (Sucre)	66.667	71.569	69.118	-		Barranquilla, Barranquillita	17.333	17.389	17.366	+	
Tuluá (Valle del Cauca)	73.203	78.693	76.013	-		Barranquilla, Granabastos	16.667	17.014	16.858	=	
Valledupar, Mercado Nuevo	67.647	70.588	68.627	=		Bogotá, D.C., Corabastos	15.000	15.395	15.197	-	
<b>Café molido</b>						Bucaramanga, Centroabastos	17.803	18.816	18.171	=	
Arauca (Arauca)	15.600	15.600	15.600	=		Bucaramanga, Mercados del centro	18.421	18.724	18.522	=	
Armenia, Mercar	14.300	14.600	14.433	-		Cartagena, Bazaruto	16.389	16.389	16.389	+	
Barranquilla, Barranquillita	16.900	17.000	16.967	+		Cúcuta, Cenabastos	16.319	18.056	17.060	-	
Barranquilla, Granabastos	16.300	16.792	16.488	-		Cúcuta, La Nueva Sexta	15.833	18.056	17.315	+	
Bogotá, D.C., Corabastos	14.800	15.200	15.050	-		Montería (Córdoba)	11.111	11.667	11.333	=	
Bogotá, D.C., Paloquemao	15.600	16.000	15.733	-		Neiva, Surabastos	18.355	18.421	18.399	-	
Bogotá, D.C., Plaza España	14.800	15.200	15.013	-		Pasto, El Potrerillo	13.421	13.618	13.531	+	
Bucaramanga, Centroabastos	14.708	15.040	14.908	=		Popayán (Cauca)	14.211	14.276	14.254	+	
Bucaramanga, Mercados del centro	14.896	15.200	15.085	=		Santa Marta (Magdalena)	17.222	17.778	17.535	=	
Cali, La Floresta	14.000	14.400	14.267	+		Villavicencio, CAV	16.645	16.974	16.798	+	
Cali, Santa Helena	14.000	14.400	14.133	-		<b>Frijol enlatado</b>					
Cali, Siloé	14.000	14.400	14.200	-		Medellín, Central					
Cartagena, Bazaruto	15.500	15.583	15.542	=		Mayorista de Antioquia	7.241	10.274	9.113	+	
Cartago (Valle del Cauca)	14.800	16.000	15.397	+		Medellín, Plaza					
Cúcuta, Cenabastos	15.833	16.417	16.083	+		Minorista "José María Villa"	8.477	9.483	8.975	-	
Florencia (Caquetá)	15.800	16.400	16.125	+		<b>Galletas dulces redondas con crema</b>					
Ibagué, Plaza La 21	16.500	17.000	16.725	=		Arauca (Arauca)	12.530	12.530	12.530	=	
Manizales (Caldas)	14.500	15.200	14.825	-		Barranquilla, Barranquillita	11.948	12.057	11.989	+	
Medellín, Central						Barranquilla, Granabastos	11.295	11.616	11.451	-	
Mayorista de Antioquia	14.000	14.000	14.000	-		Bucaramanga, Centroabastos	11.847	12.048	11.941	+	
Montería (Córdoba)	15.200	15.440	15.300	+		Bucaramanga, Mercados del centro	11.928	12.359	12.112	=	
Neiva, Surabastos	15.800	16.400	16.000	+		Cartagena, Bazaruto	11.546	11.546	11.546	=	
Palмира (Valle del Cauca)	14.600	15.000	14.800	+		Cúcuta, Cenabastos	12.097	13.958	12.889	=	
Popayán (Cauca)	14.480	14.640	14.560	-		Cúcuta, La Nueva Sexta	11.373	12.200	11.787	+	
Santa Marta (Magdalena)	15.400	16.800	16.048	=		Ibagué, Plaza La 21	9.750	10.083	9.875	+	
Sincelejo (Sucre)	17.083	17.625	17.452	=		Pamplona (Norte de Santander)	11.890	11.993	11.916	-	
Tuluá (Valle del Cauca)	14.160	14.464	14.315	+		Santa Marta (Magdalena)	9.667	9.833	9.775	=	
Valledupar, Mercado Nuevo	15.833	16.083	15.972	+		Sincelejo (Sucre)	9.306	9.861	9.655	+	
Villavicencio, CAV	12.750	12.933	12.833	-		<b>Galletas saladas</b>					
<b>Chocolate amargo</b>						Arauca (Arauca)	10.159	10.159	10.159	=	
Armenia, Mercar	22.652	23.000	22.791	=		Armenia, Mercar	10.847	11.125	11.012	+	
Buenaventura (Valle del Cauca)	21.600	23.000	22.360	-		Barranquilla, Barranquillita	11.276	11.410	11.369	+	
Cali, La Floresta	22.000	22.800	22.267	+		Barranquilla, Granabastos	9.514	9.583	9.552	+	
Cali, Santa Helena	21.200	22.000	21.600	+		Bogotá, D.C., Corabastos	9.788	10.185	9.987	+	
Cali, Siloé	22.800	23.200	23.000	=		Bogotá, D.C., Paloquemao	8.730	8.995	8.907	-	
Cartago (Valle del Cauca)	21.200	21.400	21.300	=		Bogotá, D.C., Plaza España	9.921	10.225	10.075	-	
Ibagué, Plaza La 21	20.000	24.000	21.800	+		Bucaramanga, Centroabastos	10.476	10.794	10.688	+	
Manizales (Caldas)	22.000	28.000	23.800	+		Bucaramanga, Mercados del centro	10.582	10.926	10.714	+	
Medellín, Central						Buenaventura (Valle del Cauca)	10.309	11.175	10.742	+	
Mayorista de Antioquia	22.120	22.300	22.207	=		Cali, La Floresta	8.730	9.259	8.951	=	
Medellín, Plaza						Cali, Santa Helena	9.841	10.476	10.106	=	
Minorista "José María Villa"	22.400	23.600	23.067	=		Cali, Siloé	9.921	10.344	10.132	+	
Palмира (Valle del Cauca)	22.400	22.800	22.667	+		Cartagena, Bazaruto	11.111	11.111	11.111	+	
Pasto, El Potrerillo	20.240	20.640	20.427	+		Cartago (Valle del Cauca)	10.000	10.185	10.071	=	
Popayán (Cauca)	19.680	19.720	19.700	+		Cúcuta, Cenabastos	11.111	11.944	11.435	+	
Tuluá (Valle del Cauca)	19.600	20.800	20.200	=		Cúcuta, La Nueva Sexta	10.278	10.417	10.347	+	
<b>Chocolate dulce</b>						Florencia (Caquetá)	10.556	10.667	10.611	+	
Arauca (Arauca)	10.700	10.700	10.700	=		Ibagué, Plaza La 21	9.744	9.936	9.824	=	
Barranquilla, Barranquillita	13.420	13.720	13.548	+		Manizales (Caldas)	11.667	12.333	12.000	++	
Barranquilla, Granabastos	12.500	14.500	13.475	+		Medellín, Central					
Bogotá, D.C., Corabastos	10.200	10.400	10.333	-		Mayorista de Antioquia	8.611	10.132	9.413	=	
Bogotá, D.C., Plaza España	10.570	10.800	10.697	-		Medellín, Plaza					
Bucaramanga, Centroabastos	10.236	10.400	10.312	=		Minorista "José María Villa"	10.053	10.476	10.229	+	
Bucaramanga, Mercados del centro	10.276	10.500	10.392	=		Montería (Córdoba)	10.053	10.317	10.185	=	
Cartagena, Bazaruto	13.000	13.000	13.000	-							
Cúcuta, Cenabastos	11.000	11.200	11.067	+							
Cúcuta, La Nueva Sexta	10.800	11.200	11.000	=							
Florencia (Caquetá)	9.520	9.712	9.611	+							

**Cuadro 8. Mercados mayoristas. Precios de venta de productos procesados (continuación)**  
**2017 (28 de enero al 3 de febrero)**

Productos y mercados	Pesos por kilogramo			Tendencia
	Mínimo	Máximo	Medio	
<b>Galletas saladas (continuación)</b>				
Neiva, Surabastos	10.667	11.806	11.139	+
Palmira (Valle del Cauca)	8.598	9.259	8.942	=
Pamplona (Norte de Santander)	10.556	10.833	10.625	+
Pasto, El Potrerillo	9.524	9.788	9.656	=
Pereira, Mercasa	8.993	8.993	8.993	-
Popayán (Cauca)	9.392	9.524	9.480	+
Santa Marta (Magdalena)	9.722	10.000	9.907	=
Sincelejo (Sucre)	10.889	10.903	10.898	+
Tuluá (Valle del Cauca)	10.000	10.357	10.190	=
Valledupar, Mercado Nuevo	10.833	10.833	10.833	+
Villavicencio, CAV	10.317	11.111	10.681	=
<b>Gelatina</b>				
Arauca (Arauca)	25.000	25.000	25.000	=
Barranquilla, Barranquillita	23.438	23.578	23.492	+
Barranquilla, Granabastos	23.073	24.740	24.036	+
Bogotá, D.C., Corabastos	23.438	23.958	23.698	-
Bogotá, D.C., Plaza España	21.927	22.917	22.413	+
Bucaramanga, Centroabastos	23.438	25.000	24.479	+
Bucaramanga, Mercados del centro	22.500	25.000	23.472	=
Buenaventura (Valle del Cauca)	20.938	25.375	23.146	+
Cali, La Floresta	11.520	11.765	11.601	=
Cali, Santa Helena	12.010	12.353	12.124	=
Cartagena, Bazurto	21.875	21.875	21.875	=
Cartago (Valle del Cauca)	22.500	23.177	22.839	=
Cúcuta, Cenabastos	22.917	23.958	23.264	+
Cúcuta, La Nueva Sexta	22.917	23.958	23.438	-
Ibagué, Plaza La 21	20.875	22.917	21.807	=
Manizales (Caldas)	21.510	22.500	22.096	-
Medellín, Central				
Mayorista de Antioquia	20.573	22.500	21.745	=
Neiva, Surabastos	25.000	27.500	25.885	-
Palmira (Valle del Cauca)	21.354	22.396	21.875	=
Pamplona (Norte de Santander)	21.354	23.438	22.917	+
Pasto, El Potrerillo	10.784	11.275	11.029	=
Pereira, Mercasa	13.071	13.071	13.071	+
Popayán (Cauca)	24.375	24.427	24.392	+
Santa Marta (Magdalena)	22.917	23.958	23.542	=
Tuluá (Valle del Cauca)	22.708	24.219	23.524	+
Valledupar, Mercado Nuevo	21.875	23.958	22.743	+
<b>Harina de trigo</b>				
Arauca (Arauca)	2.233	2.233	2.233	=
Armenia, Mercar	1.736	1.860	1.793	=
Barranquilla, Barranquillita	1.340	1.376	1.359	+
Barranquilla, Granabastos	1.324	1.380	1.344	-
Bogotá, D.C., Corabastos	1.660	1.700	1.680	-
Bogotá, D.C., Paloquemao	1.680	1.720	1.693	-
Bogotá, D.C., Plaza España	1.664	1.680	1.675	+
Bucaramanga, Centroabastos	2.240	2.296	2.261	-
Bucaramanga, Mercados del centro	2.176	2.440	2.312	=
Buenaventura (Valle del Cauca)	1.384	1.536	1.450	+
Cali, La Floresta	2.800	3.000	2.920	=
Cali, Santa Helena	2.600	2.900	2.767	=
Cali, Siloé	2.500	2.560	2.530	+
Cartagena, Bazurto	1.560	1.560	1.560	+
Cartago (Valle del Cauca)	1.520	1.600	1.560	=
Cúcuta, Cenabastos	1.900	2.000	1.967	-
Cúcuta, La Nueva Sexta	1.850	2.000	1.917	-
Florencia (Cauquetá)	1.560	1.680	1.616	+
Ibagué, Plaza La 21	1.800	1.864	1.836	=
Manizales (Caldas)	1.520	1.696	1.604	+
Medellín, Central				
Mayorista de Antioquia	2.552	2.680	2.638	=
Medellín, Plaza				
Minorista "José María Villa"	2.400	2.640	2.507	-
Montería (Córdoba)	1.240	1.300	1.285	=
Neiva, Surabastos	1.680	1.760	1.720	+
Palmira (Valle del Cauca)	2.880	3.040	2.933	=
Pamplona (Norte de Santander)	1.800	1.800	1.800	=
Pasto, El Potrerillo	1.600	1.760	1.680	=
Pereira, Mercasa	2.480	2.480	2.480	=
Popayán (Cauca)	1.360	1.376	1.368	=
Santa Marta (Magdalena)	1.520	1.600	1.580	=
Sincelejo (Sucre)	1.340	1.340	1.340	+
Tuluá (Valle del Cauca)	1.400	1.440	1.416	+
Valledupar, Mercado Nuevo	1.792	1.833	1.819	=
Villavicencio, CAV	2.640	2.880	2.758	=
<b>Harina precocida de maíz</b>				
Arauca (Arauca)	2.750	2.750	2.750	=
Armenia, Mercar	2.600	2.792	2.706	=
Barranquilla, Barranquillita	2.342	2.425	2.385	+
Barranquilla, Granabastos	2.125	2.342	2.229	+
Bogotá, D.C., Corabastos	2.750	2.917	2.833	+
Bogotá, D.C., Paloquemao	2.833	2.833	2.833	+
Bogotá, D.C., Plaza España	2.800	2.850	2.828	-

Productos y mercados	Pesos por kilogramo			Tendencia
	Mínimo	Máximo	Medio	
<b>Harina precocida de maíz (continuación)</b>				
Bucaramanga, Centroabastos	2.480	2.680	2.600	=
Bucaramanga, Mercados del centro	2.520	2.600	2.560	+
Buenaventura (Valle del Cauca)	2.640	2.760	2.678	=
Cali, La Floresta	2.667	2.750	2.694	+
Cali, Santa Helena	2.800	3.120	2.940	+
Cali, Siloé	2.917	2.917	2.917	+
Cartagena, Bazurto	2.833	2.875	2.844	=
Cartago (Valle del Cauca)	2.640	2.800	2.720	=
Cúcuta, Cenabastos	2.600	2.700	2.633	-
Cúcuta, La Nueva Sexta	2.500	2.600	2.533	-
Ibagué, Plaza La 21	2.283	2.458	2.372	-
Manizales (Caldas)	2.583	2.917	2.783	-
Montería (Córdoba)	1.417	1.458	1.438	=
Neiva, Surabastos	2.833	2.900	2.850	+
Palmira (Valle del Cauca)	2.750	2.917	2.861	=
Pamplona (Norte de Santander)	2.600	2.600	2.600	=
Pasto, El Potrerillo	2.000	2.167	2.083	=
Pereira, Mercasa	2.780	2.780	2.780	=
Popayán (Cauca)	1.672	1.680	1.677	-
Santa Marta (Magdalena)	2.500	2.500	2.500	=
Sincelejo (Sucre)	2.800	2.917	2.867	=
Tuluá (Valle del Cauca)	2.584	2.640	2.608	=
Valledupar, Mercado Nuevo	2.333	2.417	2.375	-
Villavicencio, CAV	2.672	2.720	2.690	+
<b>Jugo de frutas</b>				
Arauca (Arauca)	4.457	4.457	4.457	=
Barranquilla, Barranquillita	5.705	5.752	5.733	-
Barranquilla, Granabastos	5.302	5.612	5.465	+
Bucaramanga, Centroabastos	5.203	5.349	5.294	=
Bucaramanga, Mercados del centro	5.233	5.911	5.504	-
Cartagena, Bazurto	5.271	5.271	5.271	=
Santa Marta (Magdalena)	5.271	5.581	5.388	=
Sincelejo (Sucre)	5.194	5.426	5.279	=
Valledupar, Mercado Nuevo	5.116	5.271	5.220	=
<b>Jugo instantáneo (sobre)</b>				
Armenia, Mercar	29.167	30.000	29.630	=
Barranquilla, Barranquillita	30.278	30.833	30.556	+
Barranquilla, Granabastos	27.500	29.167	28.333	-
Bogotá, D.C., Corabastos	36.667	38.667	37.333	+
Bogotá, D.C., Plaza España	40.000	40.333	40.111	+
Buenaventura (Valle del Cauca)	35.500	41.307	39.610	+
Cali, La Floresta	36.000	38.333	36.889	+
Cali, Santa Helena	36.667	41.000	38.111	+
Cali, Siloé	38.333	40.000	39.167	+
Cartagena, Bazurto	33.333	33.333	33.333	++
Cartago (Valle del Cauca)	36.000	36.667	36.222	=
Ibagué, Plaza La 21	29.861	34.167	32.339	=
Medellín, Central				
Mayorista de Antioquia	38.333	41.000	39.667	=
Medellín, Plaza				
Minorista "José María Villa"	40.000	42.667	41.444	=
Palmira (Valle del Cauca)	35.000	36.667	36.111	=
Pasto, El Potrerillo	33.667	34.333	34.000	=
Popayán (Cauca)	33.333	33.667	33.556	+
Sincelejo (Sucre)	31.111	33.611	32.500	+
Tuluá (Valle del Cauca)	34.000	36.667	35.583	+
Valledupar, Mercado Nuevo	36.667	40.000	38.333	++
Villavicencio, CAV	37.667	41.333	39.417	-
<b>Lomitos de atún en lata</b>				
Arauca (Arauca)	20.380	20.380	20.380	=
Armenia, Mercar	18.015	18.750	18.395	+
Barranquilla, Barranquillita	19.633	19.724	19.684	+
Barranquilla, Granabastos	19.871	20.131	20.004	+
Bogotá, D.C., Corabastos	17.279	17.892	17.586	-
Bogotá, D.C., Plaza España	17.917	18.382	18.145	-
Bucaramanga, Centroabastos	22.454	22.778	22.616	=
Bucaramanga, Mercados del centro	23.611	23.831	23.721	=
Buenaventura (Valle del Cauca)	21.714	27.429	25.394	-
Cali, La Floresta	15.196	17.647	16.013	-
Cali, Santa Helena	18.137	18.627	18.382	+
Cali, Siloé	17.157	17.647	17.402	+
Cartago (Valle del Cauca)	18.419	18.995	18.707	=
Cúcuta, Cenabastos	17.892	18.382	18.137	=
Cúcuta, La Nueva Sexta	17.157	17.892	17.606	+
Manizales (Caldas)	27.381	28.571	27.976	n.d.
Medellín, Central				
Mayorista de Antioquia	16.422	17.034	16.728	=
Medellín, Plaza				
Minorista "José María Villa"	16.728	17.059	16.859	+
Montería (Córdoba)	23.529	23.897	23.744	=
Neiva, Surabastos	18.750	20.000	19.222	+
Palmira (Valle del Cauca)	18.824	18.995	18.881	-
Pamplona (Norte de Santander)	17.647	18.382	17.933	+


**Cuadro 8. Mercados mayoristas. Precios de venta de productos procesados (continuación)**  
**2017 (28 de enero al 3 de febrero)**

Productos y mercados	Pesos por kilogramo				Tendencia	Productos y mercados	Pesos por kilogramo				Tendencia
	Mínimo	Máximo	Medio				Mínimo	Máximo	Medio		
<b>Lomitos de atún en lata (continuación)</b>						<b>Panela cuadrada blanca (continuación)</b>					
Pasto, El Potrerillo	18.333	18.810	18.571	=		Barranquilla, Granabastos	3.850	3.890	3.870	+	
Pereira, Mercasa	18.627	27.714	23.323	=		Bucaramanga, Centroabastos	4.429	4.457	4.438	=	
Popayán (Cauca)	20.357	20.476	20.417	=		Bucaramanga, Mercados del centro	4.286	4.429	4.357	-	
Santa Marta (Magdalena)	20.000	20.588	20.294	=		Cartagena, Bazurto	3.143	3.143	3.143	=	
Sincelejo (Sucre)	17.770	17.770	17.770	=		Charalá (Santander)	3.625	3.750	3.688	=	
Tuluá (Valle del Cauca)	18.235	18.983	18.587	=		Güepsa (Santander)	3.900	3.900	3.900	=	
Villavicencio, CAV	18.137	18.995	18.750	-		Ibagué, Plaza La 21	3.611	3.750	3.674	+	
<b>Maíz enlatado</b>						Medellín, Central					
Medellín, Plaza						Mayorista de Antioquia	3.467	4.125	3.792	-	
Minorista "José María Villa"	9.934	10.417	10.179	-		Monquirá (Boyacá)	3.750	3.750	3.750	+	
<b>Manteca</b>						San Gil (Santander)	3.650	3.700	3.675	-	
Armenia, Mercar	4.870	5.200	4.990	=		Santana (Boyacá)	3.896	3.900	3.899	+	
Bogotá, D.C., Corabastos	4.780	5.000	4.845	=		Sincelejo (Sucre)	4.500	4.700	4.625	+	
Bogotá, D.C., Plaza España	4.800	4.920	4.840	+		Tunjia, Complejo de Servicios del Sur	3.750	3.875	3.813	=	
Buenaventura (Valle del Cauca)	4.050	4.290	4.203	+		Vallédupar, Mercado Nuevo	4.333	4.444	4.407	+	
Cartago (Valle del Cauca)	5.150	5.300	5.237	=		Vélez (Santander)	3.900	3.900	3.900	+	
Cúcuta, Cenabastos	5.917	6.083	6.000	-		<b>Panela cuadrada morena</b>					
Cúcuta, La Nueva Sexta	5.833	6.250	6.028	-		Bogotá, D.C., Corabastos	4.300	4.600	4.450	+	
Florencia (Cauquetá)	4.680	4.900	4.770	-		Bogotá, D.C., Paloquemao	3.900	3.900	3.900	-	
Ibagué, Plaza La 21	4.300	4.410	4.353	-		Bogotá, D.C., Plaza España	3.915	4.000	3.972	+	
Manizales (Caldas)	5.200	5.800	5.533	+		Bucaramanga, Centroabastos	4.200	4.293	4.231	=	
Neiva, Surabastos	4.500	5.200	4.725	+		Bucaramanga, Mercados del centro	4.133	4.400	4.289	-	
Palmira (Valle del Cauca)	6.000	6.400	6.133	+		Caparrapí (Cundinamarca)	3.400	3.600	3.475	+	
Pamplona (Norte de Santander)	6.250	6.250	6.250	+		Charalá (Santander)	3.438	3.500	3.469	=	
Pereira, Mercasa	5.540	5.540	5.540	=		Cúcuta, Cenabastos	3.770	3.869	3.803	-	
Popayán (Cauca)	4.100	4.300	4.200	=		Cúcuta, La Nueva Sexta	3.671	3.869	3.770	=	
Tuluá (Valle del Cauca)	5.150	5.530	5.340	=		Florencia (Cauquetá)	3.583	3.667	3.636	n.d.	
Villavicencio, CAV	4.800	5.000	4.905	=		Güepsa (Santander)	3.900	3.900	3.900	=	
<b>Margarina</b>						Monquirá (Boyacá)	3.750	3.750	3.750	+	
Arauca (Arauca)	8.800	8.800	8.800	=		Montería (Córdoba)	2.571	3.143	2.893	-	
Armenia, Mercar	12.600	12.800	12.693	=		Neiva, Surabastos	4.000	4.000	4.000	+	
Barranquilla, Barranquillita	11.500	11.750	11.646	-		Nocaima (Cundinamarca)	3.500	4.000	3.593	+	
Barranquilla, Granabastos	9.533	10.417	9.938	+		Pamplona (Norte de Santander)	3.923	4.056	3.989	+	
Bogotá, D.C., Corabastos	9.800	10.600	10.250	-		Pasto, El Potrerillo	2.560	2.640	2.600	=	
Bogotá, D.C., Plaza España	9.860	10.220	10.027	-		Popayán (Cauca)	2.333	2.417	2.375	+	
Bucaramanga, Centroabastos	11.200	11.560	11.387	=		San Gil (Santander)	3.600	3.650	3.625	-	
Bucaramanga, Mercados del centro	11.000	11.600	11.240	=		Santa Marta (Magdalena)	3.900	4.667	4.200	=	
Buenaventura (Valle del Cauca)	14.200	17.400	16.000	+		Santana (Boyacá)	3.796	3.800	3.799	+	
Cali, La Floresta	14.400	14.800	14.667	=		Tuluá (Valle del Cauca)	3.625	3.667	3.653	=	
Cali, Siloé	15.000	15.200	15.100	=		Vélez (Santander)	3.900	3.900	3.900	+	
Cartago (Valle del Cauca)	11.420	11.600	11.510	=		Villavicencio, CAV	4.500	5.000	4.700	=	
Ibagué, Plaza La 21	7.400	7.450	7.425	=		Villeta (Cundinamarca)	3.500	4.000	3.633	-	
Manizales (Caldas)	10.800	11.500	11.033	+		<b>Panela en pastilla</b>					
Medellín, Central						Caparrapí (Cundinamarca)	3.750	3.813	3.781	-	
Mayorista de Antioquia	13.800	14.800	14.325	+		Nocaima (Cundinamarca)	3.900	4.000	3.950	-	
Medellín, Plaza						Villeta (Cundinamarca)	3.750	4.125	3.922	-	
Minorista "José María Villa"	14.000	16.000	15.200	+		<b>Panela redonda blanca</b>					
Neiva, Surabastos	8.000	8.000	8.000	+		Medellín, Central					
Palmira (Valle del Cauca)	15.600	16.000	15.867	-		Mayorista de Antioquia	3.500	3.550	3.513	-	
Pamplona (Norte de Santander)	7.600	8.400	7.900	+		<b>Panela redonda morena</b>					
Pereira, Mercasa	11.480	11.480	11.480	+		Armenia, Mercar	3.500	3.542	3.514	=	
Popayán (Cauca)	16.300	16.400	16.367	=		Buenaventura (Valle del Cauca)	2.479	2.583	2.524	+	
Sincelejo (Sucre)	7.273	7.955	7.727	=		Cali, La Floresta	3.750	4.100	3.867	+	
Tuluá (Valle del Cauca)	13.770	14.600	14.210	=		Cali, Santa Helena	3.167	3.292	3.222	+	
<b>Mayonesa doy pack</b>						Cali, Siloé	4.000	4.000	4.000	+	
Arauca (Arauca)	23.333	23.333	23.333	=		Caparrapí (Cundinamarca)	3.100	3.200	3.150	-	
Armenia, Mercar	20.250	21.285	20.928	-		Cartago (Valle del Cauca)	3.500	3.542	3.514	=	
Barranquilla, Barranquillita	20.792	20.938	20.854	-		Manizales (Caldas)	3.333	3.542	3.438	+	
Bogotá, D.C., Corabastos	19.583	20.000	19.861	-		Medellín, Central					
Bogotá, D.C., Plaza España	18.958	19.583	19.306	+		Mayorista de Antioquia	3.417	3.458	3.427	-	
Buenaventura (Valle del Cauca)	16.208	21.292	19.883	+		Medellín, Plaza					
Cali, La Floresta	17.917	19.000	18.417	=		Minorista "José María Villa"	3.250	3.333	3.292	-	
Cali, Santa Helena	19.750	20.000	19.875	=		Montería (Córdoba)	3.100	3.500	3.300	=	
Cali, Siloé	18.750	19.000	18.875	=		Palmira (Valle del Cauca)	2.375	2.417	2.389	+	
Cartagena, Bazurto	22.500	22.500	22.500	+		Pereira, Mercasa	3.667	3.703	3.685	=	
Cartago (Valle del Cauca)	19.000	19.708	19.278	=		Sincelejo (Sucre)	3.750	3.900	3.850	=	
Ibagué, Plaza La 21	12.000	12.500	12.167	++		Sonsón (Antioquia)	3.333	3.646	3.438	-	
Manizales (Caldas)	16.750	18.000	17.556	--		Tuluá (Valle del Cauca)	3.458	3.554	3.503	=	
Medellín, Central						Yolombó (Antioquia)	3.229	3.375	3.279	+	
Mayorista de Antioquia	16.667	18.333	17.354	=		<b>Pastas alimenticias</b>					
Palmira (Valle del Cauca)	17.917	19.000	18.278	=		Arauca (Arauca)	2.983	2.983	2.983	=	
Pasto, El Potrerillo	16.042	20.000	17.813	=		Armenia, Mercar	5.025	5.375	5.244	-	
Popayán (Cauca)	16.875	20.458	18.583	+		Barranquilla, Barranquillita	4.700	4.817	4.748	+	
Santa Marta (Magdalena)	9.750	10.833	10.292	=		Barranquilla, Granabastos	4.750	4.917	4.854	+	
Tuluá (Valle del Cauca)	18.938	20.958	20.024	+		Bogotá, D.C., Corabastos	5.250	5.500	5.375	+	
Vallédupar, Mercado Nuevo	20.000	22.500	21.111	+		Bogotá, D.C., Paloquemao	5.583	5.667	5.639	+	
<b>Mostaza doy pack</b>						Bogotá, D.C., Plaza España	5.500	5.608	5.536	=	
Cartagena, Bazurto	18.750	18.750	18.750	++		Bucaramanga, Centroabastos	4.000	4.080	4.040	=	
<b>Panela cuadrada blanca</b>						Bucaramanga, Mercados del centro	4.000	4.240	4.133	-	
Barranquilla, Barranquillita	4.090	4.586	4.348	=		Buenaventura (Valle del Cauca)	3.750	3.875	3.826	=	
						Cali, La Floresta	4.667	4.833	4.778	+	

**Cuadro 8. Mercados mayoristas. Precios de venta de productos procesados (conclusión)  
2017 (28 de enero al 3 de febrero)**

Productos y mercados	Pesos por kilogramo				Tendencia	Productos y mercados	Pesos por kilogramo				Tendencia
	Mínimo	Máximo	Medio				Mínimo	Máximo	Medio		
<b>Pastas alimenticias (continuación)</b>						<b>Salsa de tomate doy pack (continuación)</b>					
Cali, Santa Helena	5.000	5.167	5.056	-		Bucaramanga, Centroabastos	9.146	11.250	9.924	-	
Cali, Siloé	5.000	5.625	5.313	-		Bucaramanga, Mercados del centro	9.417	10.833	10.264	=	
Cartagena, Bazurto	3.667	3.667	3.667	=		Buenaventura (Valle del Cauca)	13.585	17.917	16.234	=	
Cartago (Valle del Cauca)	5.120	5.280	5.173	=		Cali, La Floresta	15.625	17.500	16.319	+	
Cúcuta, Cenabastos	3.333	3.500	3.444	=		Cali, Santa Helena	15.625	16.000	15.750	+	
Cúcuta, La Nueva Sexta	3.250	3.417	3.333	=		Cali, Siloé	15.500	16.000	15.750	+	
Florencia (Cauquetá)	2.417	2.500	2.450	-		Cartagena, Bazurto	17.500	17.500	17.500	+	
Ibagué, Plaza La 21	5.167	5.783	5.533	+		Cartago (Valle del Cauca)	14.583	15.625	15.236	=	
Manizales (Caldas)	5.000	5.600	5.317	+		Ibagué, Plaza La 21	8.750	10.750	9.813	=	
Medellín, Central						Manizales (Caldas)	13.750	15.000	14.382	-	
Mayorista de Antioquia	5.467	5.583	5.513	=		Medellín, Central					
Medellín, Plaza						Mayorista de Antioquia	13.958	14.708	14.354	=	
Minorista "José María Villa"	5.500	5.583	5.556	+		Medellín, Plaza					
Montería (Córdoba)	2.880	2.960	2.900	=		Minorista "José María Villa"	13.896	16.000	14.799	=	
Neiva, Surabastos	5.500	5.833	5.625	+		Montería (Córdoba)	13.000	13.200	13.133	=	
Palmira (Valle del Cauca)	5.200	5.667	5.489	=		Palmira (Valle del Cauca)	16.000	16.667	16.389	=	
Pamplona (Norte de Santander)	3.167	3.333	3.271	+		Pasto, El Potrerillo	13.125	16.667	14.861	=	
Pasto, El Potrerillo	5.167	5.500	5.333	=		Popayán (Cauca)	13.333	16.875	15.146	+	
Pereira, Mercasa	5.220	5.220	5.220	=		Santa Marta (Magdalena)	9.750	10.000	9.917	=	
Popayán (Cauca)	4.583	4.650	4.611	+		Sincelejo (Sucre)	15.375	18.271	16.979	=	
Santa Marta (Magdalena)	3.840	3.840	3.840	=		Tuluá (Valle del Cauca)	16.688	17.479	17.083	-	
Sincelejo (Sucre)	3.584	3.680	3.616	-		Valledupar, Mercado Nuevo	20.000	22.500	21.111	+	
Tuluá (Valle del Cauca)	4.917	5.083	5.000	=							
Valledupar, Mercado Nuevo	2.720	2.880	2.773	=							
Villavicencio, CAV	5.333	5.583	5.463	+							
<b>Sal yodada</b>						<b>Sardinas en lata</b>					
Arauca (Arauca)	967	967	967	=		Armenia, Mercar	8.069	8.451	8.294	-	
Armenia, Mercar	864	920	885	-		Barranquilla, Barranquillita	7.510	7.559	7.539	+	
Barranquilla, Barranquillita	628	776	706	-		Barranquilla, Granabastos	7.176	7.338	7.257	-	
Barranquilla, Granabastos	784	800	794	=		Bogotá, D.C., Corabastos	8.039	8.137	8.100	+	
Bogotá, D.C., Corabastos	550	600	575	-		Bogotá, D.C., Plaza España	7.745	8.099	7.896	-	
Bogotá, D.C., Paloquemao	640	660	647	=		Buenaventura (Valle del Cauca)	7.106	7.318	7.199	+	
Bogotá, D.C., Plaza España	825	850	837	-		Cali, La Floresta	7.941	8.431	8.203	=	
Bucaramanga, Centroabastos	800	875	835	-		Cali, Santa Helena	8.333	8.824	8.595	-	
Bucaramanga, Mercados del centro	850	900	883	+		Cali, Siloé	7.647	7.647	7.647	=	
Buenaventura (Valle del Cauca)	648	680	662	=		Cartagena, Bazurto	6.765	6.765	6.765	=	
Cali, La Floresta	880	920	907	+		Cartago (Valle del Cauca)	8.230	8.480	8.355	=	
Cali, Santa Helena	792	800	797	-		Cúcuta, Cenabastos	7.696	8.064	7.880	=	
Cali, Siloé	920	960	940	=		Cúcuta, La Nueva Sexta	7.843	8.578	8.170	+	
Cartagena, Bazurto	480	480	480	=		Manizales (Caldas)	8.480	8.824	8.652	-	
Cartago (Valle del Cauca)	800	880	848	=		Medellín, Plaza					
Cúcuta, Cenabastos	885	945	910	+		Minorista "José María Villa"	6.667	7.529	7.085	-	
Cúcuta, La Nueva Sexta	900	900	900	+		Montería (Córdoba)	6.569	6.863	6.740	=	
Ibagué, Plaza La 21	832	864	844	+		Palmira (Valle del Cauca)	8.824	8.941	8.902	=	
Manizales (Caldas)	880	900	885	+		Pamplona (Norte de Santander)	8.039	8.235	8.121	+	
Medellín, Central						Pasto, El Potrerillo	7.206	7.353	7.271	=	
Mayorista de Antioquia	880	920	894	-		Pereira, Mercasa	8.431	13.998	11.275	+	
Medellín, Plaza						Popayán (Cauca)	7.304	7.353	7.337	+	
Minorista "José María Villa"	880	960	920	-		Santa Marta (Magdalena)	6.863	7.353	7.083	=	
Montería (Córdoba)	840	880	866	=		Sincelejo (Sucre)	6.373	6.667	6.503	-	
Neiva, Surabastos	880	960	940	+		Tuluá (Valle del Cauca)	8.436	8.642	8.546	=	
Palmira (Valle del Cauca)	840	880	853	=		Villavicencio, CAV	8.137	8.544	8.386	+	
Pamplona (Norte de Santander)	850	850	850	+							
Pasto, El Potrerillo	762	810	794	=		<b>Sopa de pollo (caja)</b>					
Pereira, Mercasa	770	800	785	+		Bogotá, D.C., Corabastos	38.462	39.174	38.699	+	
Popayán (Cauca)	800	816	808	=		Bogotá, D.C., Paloquemao	38.462	39.886	38.936	+	
Santa Marta (Magdalena)	800	880	850	=		Bogotá, D.C., Plaza España	38.462	42.308	40.218	+	
Sincelejo (Sucre)	760	848	792	=							
Tuluá (Valle del Cauca)	792	824	804	=		<b>Vinagre</b>					
Tunja, Complejo de Servicios del Sur	600	600	600	=		Arauca (Arauca)	3.183	3.200	3.194	+	
Valledupar, Mercado Nuevo	800	840	827	+		Barranquilla, Barranquillita	1.375	1.417	1.400	-	
Villavicencio, CAV	825	850	834	+		Barranquilla, Granabastos	1.208	1.250	1.229	=	
						Bucaramanga, Centroabastos	1.750	2.554	2.035	=	
						Bucaramanga, Mercados del centro	2.500	2.900	2.633	=	
						Cartagena, Bazurto	2.333	2.333	2.333	=	
						Cúcuta, Cenabastos	1.375	1.833	1.625	=	
						Cúcuta, La Nueva Sexta	1.417	1.667	1.583	+	
						Pamplona (Norte de Santander)	1.583	1.583	1.583	=	
						Santa Marta (Magdalena)	1.167	1.167	1.167	=	
						Sincelejo (Sucre)	2.083	2.292	2.200	=	
						Valledupar, Mercado Nuevo	1.167	1.167	1.167	+	

**Tendencias:**

- (---) Variación mayor al -20 %
- (--) Variación entre -10 % y -20 %
- (-) Variación entre 0 % y -10 %

- (=) Variación igual a 0 %
- (+) Variación entre 0 % y 10 %
- (++) Variación entre 10 % y 20 %
- (+++) Variación mayor al 20 %
- (n.d.) No determinado



## Precios de la panela

Durante la presente semana, en Villeta (Cundinamarca) se redujo el precio de la panela en pastilla y la cuadrada morena. En el caso de la panela en pastilla la reducción obedeció a la menor demanda, lo que hizo que quedara producto en las bodegas. Llegó producto de Villeta, Guaduas, Albán y Quebradanegra (Cundinamarca) y los compradores arribaron de Bogotá, Villavicencio, Costa Atlántica, Facatativá y El Rosal (Cundinamarca). el kilo se vendió a \$3.922, 6,69% menos.

**Tabla 1. Precios por kilo de la panela cuadrada morena 2016-2017 (31 de diciembre al 3 de febrero)**

Mercados	Diciembre 31 al 6 de enero	Enero			Enero 28 a 3 de febrero
		7 al 13	14 al 20	21 al 27	
Caparrapí (Cundinamarca)	n.d.	3.383	3.439	3.467	3.475
Charalá (Santander)	3.563	3.563	3.563	3.469	3.469
Güepsa (Santander)	n.d.	3.700	3.800	3.900	3.900
Moniquirá (Boyacá)	3.750	3.750	3.750	3.644	3.750
Nocaima (Cundinamarca)	n.d.	3.450	3.656	3.657	3.593
San Gil (Santander)	3.725	3.625	3.625	3.675	3.625
Santana (Boyacá)	3.699	3.699	3.699	3.699	3.799
Vélez (Santander)	3.800	3.800	3.800	3.800	3.900
Villeta (Cundinamarca)	3.391	3.590	3.663	3.731	3.633

Fuente: DANE, Sipsa. Cálculos: DANE.

Igualmente, en Caparrapí (Cundinamarca) se redujo la cotización de la panela redonda morena y en pastilla ante la buena oferta de las diferentes veredas del municipio. El producto tuvo como destino, la capital del país y diferentes municipios de la Costa Atlántica. En el caso de la panela redonda morena, la reducción fue del 4,55%, ofreciéndose el kilo a \$3.150.

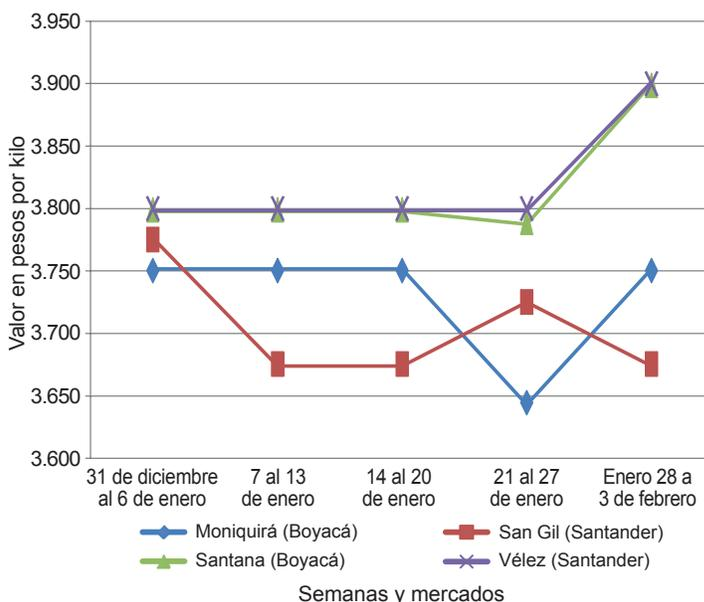
De la misma forma, en San Gil (Santander) bajó levemente el precio de la panela cuadrada, tanto blanca como morena. Según las fuentes, esta situación obedeció tanto a la buena oferta de los municipios de Mogotes, Ocamonte, San Gil y Valle de San José (Santan-

**Tabla 2. Precios por kilo de la panela cuadrada blanca 2016-2017 (31 de diciembre al 3 de febrero)**

Mercados	Diciembre 31 al 6 de enero	Enero			Enero 28 a 3 de febrero
		7 al 13	14 al 20	21 al 27	
Charalá (Santander)	n.d.	3.688	3.688	3.688	3.688
Güepsa (Santander)	n.d.	3.700	3.800	3.900	3.900
Moniquirá (Boyacá)	3.750	3.750	3.750	3.644	3.750
San Gil (Santander)	3.775	3.675	3.675	3.725	3.675
Santana (Boyacá)	3.799	3.799	3.799	3.789	3.899
Vélez (Santander)	3.800	3.800	3.800	3.800	3.900

Fuente: DANE, Sipsa. Cálculos: DANE.

**Gráfico 8. Comportamiento del precio de la panela cuadrada blanca 2016-2017 (31 de diciembre al 3 de febrero)**



Fuente: DANE, Sipsa.

der), como a la poca afluencia de comerciantes. En el caso de la panela cuadrada morena, el kilo se negoció a \$3.625, 1,36% menos que la semana anterior.

**Tabla 3. Precios por kilo de la panela redonda morena 2016-2017 (31 de diciembre al 3 de febrero)**

Mercados	Diciembre 31 al 6 de enero	Enero			Enero 28 a 3 de febrero
		7 al 13	14 al 20	21 al 27	
Caparrapí (Cundinamarca)	n.d.	3.000	3.200	3.300	3.150
Yolombó (Antioquia)	3.125	3.057	2.995	3.047	3.279

Fuente: DANE, Sipsa. Cálculos: DANE.

En contraste, en Yolombó (Antioquia) subió el precio de la panela redonda morena un 7,61% y el kilo se vendió a \$3.279. Hubo una mayor demanda, a lo que se sumó la poca la producción en los municipios vecinos de Yalí, Vegachí y Cisneros; llegó panela de las veredas Cachumbal, La Jergona, El Oso y El Rubí, de Yolombó. El producto salió hacia los mercados de Córdoba, Santander, Chocó y Medellín.

De la misma forma, en Santana (Boyacá) subió el precio de la panela cuadrada, tanto blanca como morena. Algunos comerciantes que asistieron no tenían suficiente panela y el mercado comenzó un poco tarde. Llegaron comerciantes desde Santana, Moniquirá (Bo-

yacá), Barbosa, Vélez, Güepa (Santander) y Cúcuta, mientras que el producto lo hizo desde Chitaraque y Santana (Boyacá). En el caso de la panela blanca, el alza fue el 2,9%, ofreciéndose el kilo a \$3.899.

**Tabla 4. Precios por kilo de la panela en pastilla 2016-2017 (31 de diciembre al 3 de febrero)**

Mercados	Diciembre 31 al 6 de enero	Enero			Enero 28 a 3 de febrero
		7 al 13	14 al 20	21 al 27	
Caparrapí (Cundinamarca)	n.d.	3.990	3.938	3.944	3.781
Nocaima (Cundinamarca)	n.d.	4.000	4.055	4.025	3.950
Villeta (Cundinamarca)	4.031	4.271	4.211	4.203	3.922

Fuente: DANE, Sipsa. Cálculos: DANE.

En Vélez (Santander) también subió la cotización de las panelas cuadradas blanca y morena. En el mercado se evidenció bajo nivel de ingreso de producto y este fue rápido. Llego panela de las veredas La Loma y Ropero, del municipio de Chipatá (Santander) y los comerciantes de Vélez, Güepa, Barbosa (Santander), Cúcuta y Villavicencio. El kilo se negoció a \$3.900, 2,63% más que la semana anterior.

Por último, en Güepa (Santander) hubo estabilidad en los precios de la panela. Salió poca panela al mercado y hubo poca afluencia de compradores; el mercado termino rápido y toda la panela se vendió. El producto ingresó de los municipios de San Benito y Güepa, en Santander. El kilo se negoció a \$3.900.

## Precios de venta del arroz y subproductos en molino durante enero

A lo largo del mes de enero los precios del arroz paddy reportaron una tendencia estable debido a que el volumen de oferta se mantuvo gracias a los buenos niveles de inventario, situación que se presentó especialmente en el departamento de Tolima. No obstante, en algunos de los molinos de Barranquilla, Cúcuta y Sahagún (Córdoba), los comerciantes se vieron motivados a reducir el precio con el fin de darle una mayor rotación al producto.

### Arroz paddy

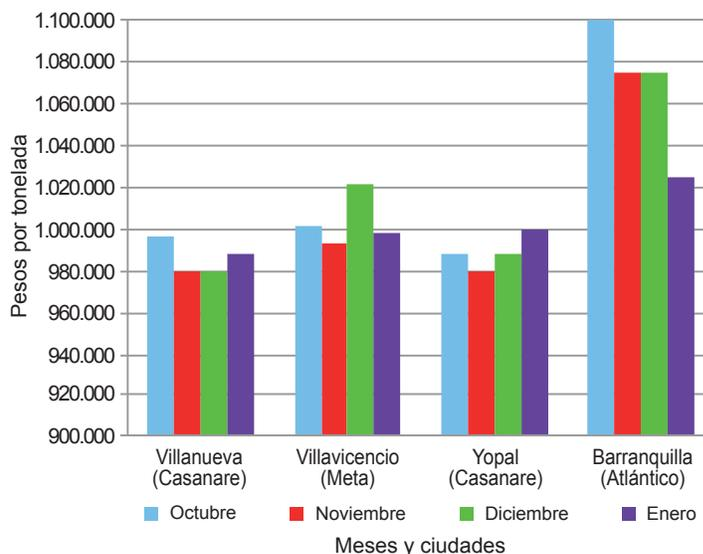
En enero los precios del arroz paddy fueron estables. De acuerdo con los comerciantes de diferentes municipios, esta conducta obedeció al buen nivel de oferta con el que se cuenta actualmente en los molinos, gracias a los buenos ciclos de producción que se presentaron. Asimismo, para este mes se presentó una buena demanda, pero los comerciantes manifestaron que los buenos niveles de inventario permitieron mantener las cotizaciones, esta situación se presentó en municipios como Aguazul (Casanare), Espinal, Alvarado y Venadillo (Tolima). En cambio, en Magangué (Bolívar), San Marcos (Sucre) y Villavicencio (Meta) indicaron que la los precios estables fueron resultados de acuerdos comerciales, pues allí se redujo el ingreso y la oferta del producto.

Los municipios en donde se registró una caída de los precios fueron Sahagún (Córdoba), Cúcuta (Norte de Santander) y Barranquilla (Atlántico). En esta última, por ejemplo, el precio de venta por tonelada durante enero fue de \$1.025.000 un 5% mes que el mes anterior. Lo anterior se dio como resultado de la menor calidad del producto, pues la ausencia de lluvias afectó

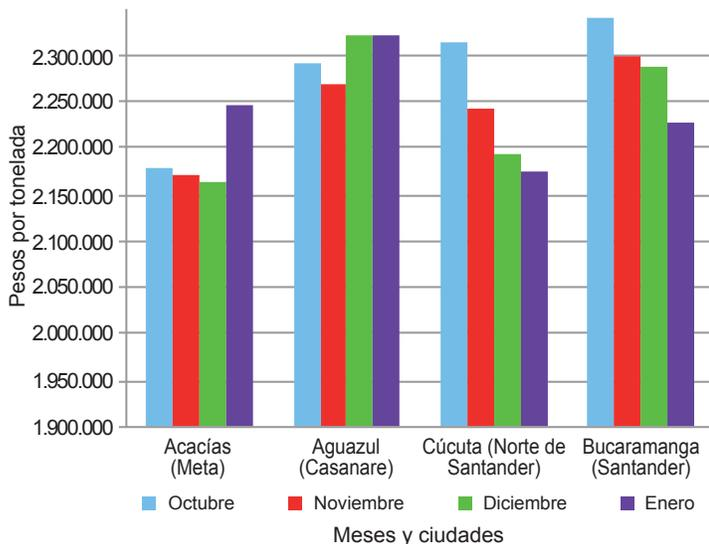
la calidad del grano en Magdalena, Bolívar y Cesar. En Cúcuta, por su parte, la caída se debió a los altos niveles de inventario por las cosechas en la región, lo que motivó a los comerciantes a reducir el precio con el fin de incentivar las ventas; la caída fue del 5% y la tonelada se comercializó a \$953.000. Una situación similar se presentó en Sahagún, donde el precio por tonelada fue de \$900.000, 5% mes que el mes anterior, y fue resultado de un acuerdo comercial.

Por otra parte, en Valledupar (Cesar), el precio por tonelada pasó de \$990.000 en diciembre a \$1.040.000 en enero, indicando un incremento del 5% como resultado de la menor disponibilidad de producto procedente de

**Gráfico 9. Precio del paddy 2016-2017 (octubre-enero)**



Fuente: DANE, Sipsa.


**Gráfico 10. Precio del arroz blanco en bulto 2016-2017 (octubre-enero)**


Fuente: DANE, Sipsa.

algunas zonas de cultivo ubicadas en los corregimientos de Badillo, Río Seco y Guacoche, pertenecientes a la capital de Cesar; así como de Fonseca, en La Guajira.

### Arroz blanco

En enero las cotizaciones del arroz blanco en bulto también tuvieron una tendencia estable, pues de los veintitrés municipios que reportan información de precios, veinte mostraron estabilidad.

Para el caso del arroz blanco empacado, se presentó estabilidad de precios en los diecisiete mercados visitados. Los comerciantes indicaron que aunque se registró un buen nivel de ventas, debido a que se reactivaron las compras, los precios no variaron gracias a los inventarios y el buen volumen de abastecimiento con el que se contó. En cambio, aumentaron en las cotizaciones en Acacías y San Martín (Meta) por el alto nivel de demanda del producto desde la capital del país, mientras que en Venadillo (Tolima) se contó con un buen volumen de oferta gracias al mayor número de trillas que se realizaron, lo que hizo que el precio cayera un 5% y la tonelada se negociara a \$2.140.000, a lo que se sumó el mayor número de despachos hacia los departamentos de Valle del Cauca y Antioquia.

### Harina de arroz y arroz cristal

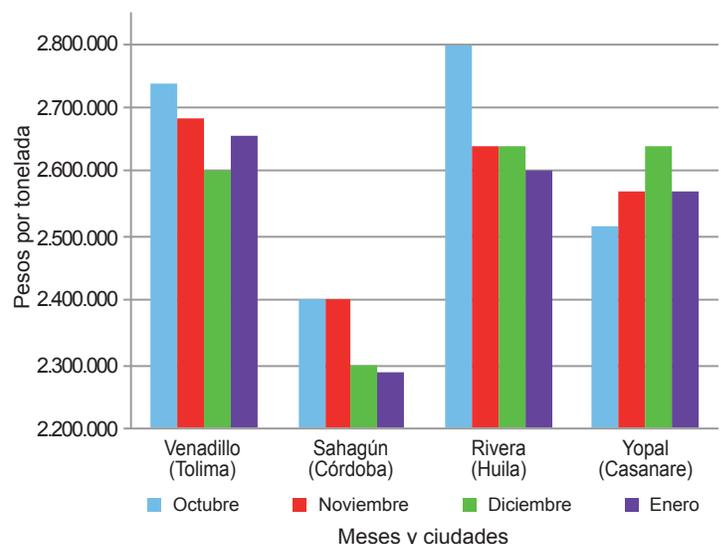
A lo largo del mes de enero las cotizaciones de la harina de arroz no reportaron una tendencia definida, pues de los veintisiete mercados donde se comercializó, se registraron reducciones en ocho, incrementos en nueve y estabilidad en diez.

Las reducciones se presentaron en los municipios de Bucaramanga, Ibagué, Espinal (Tolima), Campoalegre (Huila), Villanueva (Casanare), San Martín (Meta), Planeta Rica y San Bernardo del Viento (Córdoba). En Planeta Rica y Villanueva, por ejemplo, se registraron las mayores caídas; allí la tonelada se negoció a \$500.000 y \$525.000, respectivamente, debido a la poca rotación que tuvo el producto.

De igual manera, en Bucaramanga y Espinal las fuentes entrevistadas manifestaron que la caída estuvo motivada por el descenso en el nivel de ventas y despachos, especialmente hacia las plantas de concentrados. En la capital de Santander, el precio se redujo un 7% y se comercializó a \$533.333 por tonelada.

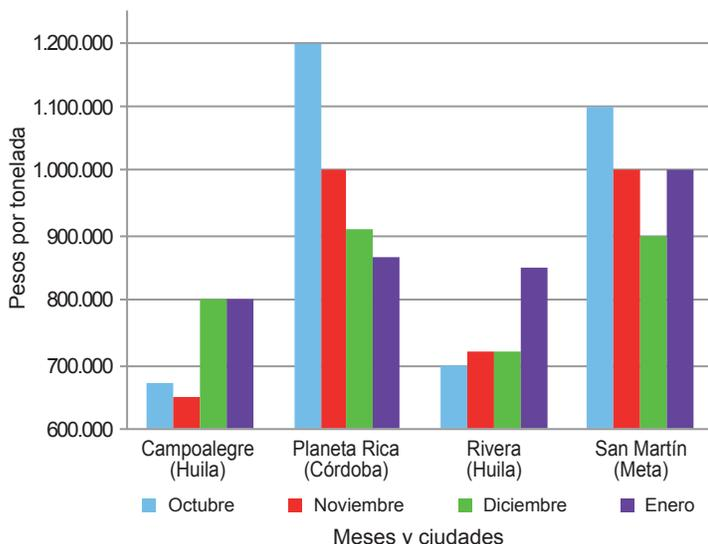
En cambio, se reportaron alzas de precios para la harina de arroz en Aguazul (Casanare), Alvarado, Lérida, Venadillo (Tolima), Rivera (Huila), Villavicencio (Meta), Cereté (Córdoba), San Marcos (Sucre) y Valledupar (Cesar). De acuerdo con los comerciantes, dicha conducta obedeció con el mayor nivel de demanda, pues según ellos, en este mes se reactivaron las negociaciones y los envíos a diferentes mercados. Se destacan los municipios de Cereté y San Marcos, donde el incremento fue superior al 15% respecto al mes anterior. En el municipio de Alvarado se registró el mayor precio.

Por otro lado, en el caso del arroz cristal los precios subieron en Rivera (Huila), San Martín y Villavicencio (Meta) pues allí se presentó un buen nivel de ventas

**Gráfico 11. Precio del arroz blanco empacado 2016-2017 (octubre-enero)**


Fuente: DANE, Sipsa.

Gráfico 12. Precio del arroz cristal 2016-2017 (octubre-enero)



Fuente: DANE, Sipsa.

Cuadro 9. Precios de venta del arroz y subproductos en molino 2017 (enero)

Productos y mercados	Pesos por tonelada			
	Mínimo	Máximo	Medio	Tendencia
<b>Arroz blanco empacado</b>				
Aguazul (Casanare)	2.728.000	2.760.000	2.744.000	=
Alvarado (Tolima)	2.600.000	2.600.000	2.600.000	=
Bucaramanga (Santander)	2.400.000	2.560.000	2.453.333	=
Campoalegre (Huila)	2.560.000	2.800.000	2.680.000	=
Cúcuta (Norte de Santander)	2.250.000	2.640.000	2.510.000	=
Espinal (Tolima)	2.640.000	2.784.000	2.705.600	=
Ibagué (Tolima)	2.728.000	2.744.000	2.736.000	=
Lérida (Tolima)	2.721.000	2.721.000	2.721.000	=
Neiva (Huila)	2.688.000	2.800.000	2.744.000	=
Purificación (Tolima)	2.800.000	2.800.000	2.800.000	=
Rivera (Huila)	2.600.000	2.600.000	2.600.000	=
Sahagún (Córdoba)	2.250.000	2.320.000	2.285.000	=
San Martín (Meta)	2.720.000	2.720.000	2.720.000	=
Venadillo (Tolima)	2.604.000	2.706.000	2.655.000	=
Villanueva (Casanare)	2.800.000	2.800.000	2.800.000	=
Villavicencio (Meta)	2.480.000	2.800.000	2.640.000	=
Yopal (Casanare)	2.400.000	2.721.000	2.569.500	=
<b>Arroz blanco en bulto</b>				
Acacias (Meta)	2.240.000	2.250.000	2.245.000	o
Aguazul (Casanare)	2.240.000	2.400.000	2.320.000	=
Alvarado (Tolima)	2.500.000	2.500.000	2.500.000	=
Barranquilla (Atlántico)	2.222.000	2.378.000	2.300.000	=
Bucaramanga (Santander)	2.160.000	2.320.000	2.226.667	=
Campoalegre (Huila)	2.500.000	2.500.000	2.500.000	=
Cereté (Córdoba)	2.067.000	2.067.000	2.067.000	=
Cúcuta (Norte de Santander)	2.080.000	2.240.000	2.173.667	=
Espinal (Tolima)	2.160.000	2.784.000	2.368.000	=
Ibagué (Tolima)	2.160.000	2.760.000	2.373.333	=
Magangué (Bolívar)	2.044.000	2.089.000	2.066.600	=
Montería (Córdoba)	2.067.000	2.067.000	2.067.000	=
Neiva (Huila)	2.300.000	2.300.000	2.300.000	=
Planeta Rica (Córdoba)	2.000.000	2.000.000	2.000.000	=
Purificación (Tolima)	2.400.000	2.400.000	2.400.000	=
Sahagún (Córdoba)	2.067.000	2.111.000	2.089.000	=
San Bernardo del Viento (Córdoba)	1.956.000	2.000.000	1.985.333	=
San Marcos (Sucre)	2.000.000	2.111.000	2.055.500	=
San Martín (Meta)	2.320.000	2.320.000	2.320.000	o
Valledupar (Cesar)	2.060.000	2.100.000	2.086.667	=
Venadillo (Tolima)	2.140.000	2.140.000	2.140.000	x
Villavicencio (Meta)	2.100.000	2.100.000	2.100.000	=
Yopal (Casanare)	2.200.000	2.500.000	2.333.333	=
<b>Arroz granza</b>				
Acacias (Meta)	730.000	730.000	730.000	=
Aguazul (Casanare)	651.000	1.050.000	787.667	o
Alvarado (Tolima)	700.000	700.000	700.000	=
Barranquilla (Atlántico)	650.000	1.000.000	825.000	∞
Campoalegre (Huila)	1.300.000	1.300.000	1.300.000	=
Cereté (Córdoba)	480.000	480.000	480.000	=
Cúcuta (Norte de Santander)	650.000	840.000	778.000	=
Espinal (Tolima)	693.000	800.000	743.000	o
Ibagué (Tolima)	630.000	896.000	765.500	=
Lérida (Tolima)	890.000	890.000	890.000	∞
Magangué (Bolívar)	550.000	600.000	576.000	=
Montería (Córdoba)	850.000	850.000	850.000	∞
Neiva (Huila)	900.000	900.000	900.000	=
Planeta Rica (Córdoba)	578.000	578.000	578.000	=
Purificación (Tolima)	602.000	602.000	602.000	=
Sahagún (Córdoba)	578.000	578.000	578.000	=
San Bernardo del Viento (Córdoba)	600.000	600.000	600.000	=
San Marcos (Sucre)	400.000	560.000	480.000	=
San Martín (Meta)	650.000	650.000	650.000	=
Valledupar (Cesar)	500.000	800.000	666.667	∞
Venadillo (Tolima)	704.000	798.000	745.667	=

para empresas de concentrados, así como por nuevas negociaciones que realizaron. Cabe resaltar que Villavicencio registró el precio de venta más alto, \$1.250.000 por tonelada.

En cambio, los precios bajaron en los municipios de Espinal (Tolima), Montería, Planeta Rica y San Bernardo del Viento (Córdoba). Esta situación obedeció a la amplia oferta que se registró y el bajo nivel de ventas. En Montería, por ejemplo, se contó con buen ingreso de producto desde la región de la Mojana sucreña, lo que generó una reducción en el precio respecto al mes anterior. En el caso de Espinal, las fuentes manifestaron que hubo una baja demanda debido a que los molinos de la región cuentan con buenos inventarios gracias a las cosechas en el departamento. Allí el precio pasó de \$850.000 a \$800.000, por tonelada, lo que indicó un descenso del 6%.


**Cuadro 9. Precios de venta del arroz y subproductos en molino (conclusión)  
2017 (enero)**

Productos y mercados	Pesos por tonelada			Tendencia
	Mínimo	Máximo	Medio	
<b>Arroz granza (continuación)</b>				
Villavicencio (Meta)	600.000	700.000	650.000	∞
Yopal (Casanare)	714.000	800.000	749.667	∞
<b>Arroz paddy verde</b>				
Acacias (Meta)	992.000	992.000	992.000	=
Aguazul (Casanare)	1.005.000	1.010.000	1.006.667	=
Alvarado (Tolima)	1.160.000	1.160.000	1.160.000	=
Barranquilla (Atlántico)	1.000.000	1.050.000	1.025.000	x
Bucaramanga (Santander)	1.000.000	1.080.000	1.040.000	=
Campoalegre (Huila)	1.136.000	1.152.000	1.144.000	=
Cereté (Córdoba)	1.000.000	1.000.000	1.000.000	=
Cúcuta (Norte de Santander)	920.000	960.000	953.333	x
Espinal (Tolima)	1.143.000	1.160.000	1.150.200	=
Granada (Meta)	960.000	960.000	960.000	=
Ibagué (Tolima)	1.160.000	1.204.000	1.182.000	=
Lérida (Tolima)	1.143.000	1.143.000	1.143.000	=
Magangué (Bolívar)	950.000	950.000	950.000	=
Montería (Córdoba)	1.000.000	1.000.000	1.000.000	=
Neiva (Huila)	1.136.000	1.136.000	1.136.000	=
Planeta Rica (Córdoba)	1.000.000	1.000.000	1.000.000	n.d.
Purificación (Tolima)	1.144.000	1.144.000	1.144.000	=
Rivera (Huila)	1.135.000	1.135.000	1.135.000	=
Sahagún (Córdoba)	900.000	900.000	900.000	x
San Bernardo del Viento (Córdoba)	800.000	800.000	800.000	=
San Marcos (Sucre)	850.000	900.000	875.000	=
San Martín (Meta)	977.000	1.004.000	990.500	=
Valledupar (Cesar)	1.020.000	1.050.000	1.040.000	o
Venadillo (Tolima)	1.160.000	1.160.000	1.160.000	=
Villavicencio (Meta)	992.000	1.008.000	998.000	=
Yopal (Casanare)	992.000	1.010.000	1.000.500	=

n.d. No hay datos del mes anterior.

**Tendencias:**

- (xxx) Variación menor al -12 %  
 (xx) Variación entre -7 % y -12 %  
 (x) Variación entre -3 % y -7 %

Productos y mercados	Pesos por tonelada			Tendencia
	Mínimo	Máximo	Medio	
<b>Arroz paddy verde (continuación)</b>				
Villanueva (Casanare)	988.000	988.000	988.000	=
<b>Harina de arroz</b>				
Acacias (Meta)	532.000	570.000	551.000	=
Aguazul (Casanare)	546.000	735.000	637.000	o
Alvarado (Tolima)	756.000	756.000	756.000	o
Barranquilla (Atlántico)	550.000	550.000	550.000	=
Bucaramanga (Santander)	500.000	560.000	533.333	x
Campoalegre (Huila)	700.000	700.000	700.000	x
Cereté (Córdoba)	510.000	510.000	510.000	∞
Cúcuta (Norte de Santander)	452.000	557.000	502.667	=
Espinal (Tolima)	515.000	599.000	544.200	xx
Granada (Meta)	546.000	546.000	546.000	=
Ibagué (Tolima)	515.000	704.000	601.750	x
Lérida (Tolima)	635.000	635.000	635.000	∞
Magangué (Bolívar)	450.000	500.000	470.000	=
Montería (Córdoba)	550.000	560.000	555.000	=
Neiva (Huila)	750.000	750.000	750.000	=
Planeta Rica (Córdoba)	500.000	500.000	500.000	xx
Purificación (Tolima)	611.000	611.000	611.000	=
Rivera (Huila)	570.000	570.000	570.000	o
Sahagún (Córdoba)	525.000	600.000	562.500	=
San Bernardo del Viento (Córdoba)	600.000	700.000	666.667	x
San Marcos (Sucre)	500.000	600.000	550.000	∞
San Martín (Meta)	650.000	650.000	650.000	x
Valledupar (Cesar)	420.000	500.000	473.333	o
Venadillo (Tolima)	578.000	704.000	655.000	o
Villanueva (Casanare)	525.000	525.000	525.000	xx
Villavicencio (Meta)	450.000	788.000	597.000	∞
Yopal (Casanare)	567.000	683.000	607.000	=

- (=) Variación igual a -3 % y 3%  
 (o) Variación entre 3 % y 7 %  
 (∞) Variación entre 7 % y 12 %  
 (∞∞) Variación mayor al 12 %  
 (n.d.) No determinado



@DANE\_Colombia



/DANEcolombia



/DANEcolombia

